

# **EDI@Energy Anwendungshilfe zu den Datenformaten des Interimsmodells**

## **Fehlerkorrektur**

|                    |            |
|--------------------|------------|
| Version:           | 1.3        |
| Publikationsdatum: | 16.11.2018 |
| Autor:             | BDEW       |

## Inhaltsverzeichnis

|            |  |           |
|------------|--|-----------|
| <b>1</b>   | <b>Vorwort.....</b>  | <b>6</b>  |
| <b>2</b>   | <b>Umgang mit den neu hinzugekommenen Segmenten .....</b>  | <b>6</b>  |
| <b>2.1</b> | <b>Land der Förderung .....</b>  | <b>6</b>  |
| <b>2.2</b> | <b>Messtechnische Einordnung der Marktllokation .....</b>  | <b>7</b>  |
| <b>2.3</b> | <b>Wahlrecht des Bilanzierungsverfahrens.....</b>  | <b>7</b>  |
| <b>2.4</b> | <b>Messwertübermittlungsfall der Marktllokation.....</b>   | <b>7</b>  |
| <b>2.5</b> | <b>Messwertübermittlungsfall der Messlokation .....</b>  | <b>8</b>  |
| <b>2.6</b> | <b>Verbrauchsart und Nutzung .....</b>   | <b>8</b>  |
| 2.6.1      | Verbrauchsart.....   | 8         |
| 2.6.2      | Unterbrechbarkeit.....   | 9         |
| 2.6.3      | Wärmenutzung.....  | 9         |
| <b>2.7</b> | <b>Fernschaltung der Zähleinrichtung.....</b>  | <b>9</b>  |
| <b>3</b>   | <b>Identifikator.....</b>  | <b>10</b> |
| <b>4</b>   | <b>Anwendungsbeispiele für die ID der Markt- und Messlokationen in der UTILMD... 12</b>  |           |
| <b>4.1</b> | <b>Bestätigung der Anmeldung NN für die Marktllokation der Schule (GPKE:<br/>NB→LF).....</b>   | <b>13</b> |
| <b>4.2</b> | <b>Bestätigung der Anmeldung NN für die Marktllokation des Hausmeisters (GPKE:<br/>NB→LF).....</b>   | <b>13</b> |
| <b>4.3</b> | <b>Antwort auf Anfrage der Lokationsbündelstruktur (WiM: NB→MSB).....</b>  | <b>14</b> |
| <b>4.4</b> | <b>Antwort auf die Anmeldungsanfrage MSB für die Messlokation 2 (WiM:<br/>NB→MSB) .....</b>  | <b>16</b> |
| <b>4.5</b> | <b>Antwort auf die Anmeldungsanfrage MSB für die Messlokation 1 (WiM:<br/>NB→MSB) .....</b>  | <b>17</b> |
| <b>4.6</b> | <b>Änderung der Lokationsbündelstruktur von einer Schule zu einem Schule-<br/>Hausmeister-Konstrukt (Stammdatenänderung: NB→MSB).....</b>  | <b>17</b> |
| <b>4.7</b> | <b>Änderung der Lokationsbündelstruktur von einem Schule-Hausmeister-<br/>Konstrukt zu einer Schule (Stammdatenänderung: NB→MSB) .....</b> | <b>20</b> |

|       |   |    |
|-------|---|----|
| 4.8   | Änderung der komplexen Marktllokationsstruktur von einer Schule zu einem Hausmeister-Schule-Konstrukt (Stammdatenänderung: NB→LF) ..... | 21 |
| 4.9   | Änderung der komplexen Marktllokationsstruktur von einem Hausmeister-Schule-Konstrukt zu Schule (Stammdatenänderung: NB→LF) .....       | 22 |
| 5     | Darstellung des Bilanzierungsverfahrens .....   | 23 |
| 6     | Verbrauchsart, Unterbrechbarkeit und Nutzung von Marktllokationen .....   | 23 |
| 7     | Ab 01.10.2017 benötigte OBIS-Kennzahlen .....   | 28 |
| 7.1   | Schwachlastfähigkeit an den OBIS-Kennzahlen der Marktllokation .....  | 30 |
| 7.2   | Schwachlastfähigkeit an den OBIS-Kennzahlen der Messlokation .....  | 30 |
| 8     | Angabe der OBIS-Kennzahlen in der UTILMD bei iMS, kME oder mME .....  | 31 |
| 8.1   | Struktur der OBIS-Kennzahlen in der UTILMD .....  | 31 |
| 8.2   | Angabe der notwendigen OBIS-Kennzahlen bei einem intelligenten Messsystem in der Sparte Strom .....                                     | 34 |
| 8.2.1 | OBIS-Kennzahlen in Kombination mit dem Messwertübermittlungsfall MÜ-A   | 35 |
| 8.2.2 | OBIS-Kennzahlen in Kombination mit dem Messwertübermittlungsfall MÜ-B   | 35 |
| 8.2.3 | OBIS- Kennzahlen in Kombination mit dem Messwertübermittlungsfall MÜ-C  | 36 |
| 8.2.4 | OBIS- Kennzahlen in Kombination mit dem Messwertübermittlungsfall MÜ-D  | 36 |
| 8.2.5 | OBIS- Kennzahlen in Kombination mit dem Messwertübermittlungsfall MÜ-E  | 37 |
| 8.2.6 | OBIS-Kennzahlen in Kombination mit dem Messwertübermittlungsfall MÜ-F   | 37 |
| 8.3   | Angabe der notwendigen OBIS-Kennzahlen bei einer kME oder mME in der Sparte Strom .....   | 38 |
| 8.3.1 | Angabe von OBIS-Kennzahlen bei einer kME oder mME mit einem Register  | 38 |
| 8.3.2 | Angabe von OBIS-Kennzahlen bei einer kME oder mME mit zwei Registern  | 38 |
| 8.4   | Angabe der notwendigen OBIS-Kennzahlen bei einer kME mit RLM (Verbrauch) in der Sparte Strom .....                                      | 39 |
| 8.5   | Angabe der notwendigen OBIS-Kennzahlen bei einer kME mit RLM (Erzeugung) in der Sparte Strom .....                                      | 39 |
| 8.6   | Angabe der notwendigen OBIS-Kennzahlen in der Sparte Gas .....  | 40 |
| 8.6.1 | Angabe von OBIS-Kennzahlen bei einer kME ohne RLM .....   | 40 |
| 8.6.2 | Angabe von OBIS-Kennzahlen bei einer kME mit RLM (Verbrauch) .....  | 41 |
| 8.6.3 | Angabe von OBIS-Kennzahlen bei einer kME mit RLM (Erzeugung) .....  | 41 |
| 8.7   | Angabe von OBIS-Kennzahlen bei einer Marktllokation ohne Messlokation (Pauschalanlage) .....  | 41 |

|             |   |           |
|-------------|---|-----------|
| 8.7.1       | Sparte Gas .....  | 42        |
| 8.7.2       | Sparte Strom .....  | 42        |
| <b>9</b>    | <b>Preisblatt.....</b>  | <b>43</b> |
| <b>10</b>   | <b>Bildung und Versand von Energiemengen zusätzlich zu den Zählerständen.....</b>                   | <b>44</b> |
| <b>10.1</b> | <b>Gesamter Abrechnungszeitraum der Netznutzung ab 01.10.2017 .....</b>                             | <b>45</b> |
| <b>10.2</b> | <b>Beginndatum des Abrechnungszeitraumes der Netznutzung vor 01.10.2017 .....</b>                   | <b>45</b> |
| <b>10.3</b> | <b>Gesamter Abrechnungszeitraum der Netznutzung vor 01.10.2017.....</b>                             | <b>46</b> |
| <b>10.4</b> | <b>Abrechnungszeitraum der Netznutzung mit Zwischenablesung .....</b>                               | <b>47</b> |
| <b>10.5</b> | <b>Bildung und Versand von Energiemengen bei Zählerwechsel .....</b>                                | <b>49</b> |
| 10.5.1      | Zählerwechsel eines Eintarifzählers auf einen Eintarifzähler .....                                  | 49        |
| 10.5.2      | Zählerwechsel eines Eintarifzählers auf einen Zweitarifzähler .....                                 | 51        |
| 10.5.3      | Zählerwechsel eines Zweitarifzählers auf einen Eintarifzähler .....                                 | 52        |
| 10.5.4      | Zählerwechsel eines Zweitarifzählers auf einen Zweitarifzähler .....                                | 53        |
| <b>10.6</b> | <b>Bildung und Versand von Energiemengen in der Sparte Gas zusätzlich zu den Zählerständen.....</b> | <b>55</b> |
| <b>11</b>   | <b>Einbauprozess eines intelligenten Messsystems .....</b>  | <b>56</b> |
| <b>11.1</b> | <b>Festlegung des Kanals der OBIS-Kennzahlen aus einem SMGW .....</b>                               | <b>57</b> |
| <b>11.2</b> | <b>Varianten des Gesamtzählerstands in den Tarifierungsanwendungsfällen .....</b>                   | <b>57</b> |
| <b>11.3</b> | <b>Gerätewechsel eines Eintarifzählers auf ein iMS.....</b>   | <b>58</b> |
| 11.3.1      | Austausch der Stammdatenänderungsmeldungen und Messwerte vom MSB an den NB .....                    | 59        |
| 11.3.2      | Austausch der Stammdatenänderungsmeldungen und Messwerte vom NB an den LF .....                     | 60        |
| <b>11.4</b> | <b>Gerätewechsel eines Zweitarifzählers auf ein iMS.....</b>  | <b>61</b> |
| 11.4.1      | Austausch der Stammdatenänderungsmeldungen und Messwerte vom MSB an den NB .....                    | 63        |
| 11.4.2      | Austausch der Stammdatenänderungsmeldungen und Messwerte vom NB an den LF .....                     | 64        |
| <b>11.5</b> | <b>Gerätewechsel eines RLM-Zählers auf ein iMS.....</b>   | <b>66</b> |
| 11.5.1      | Austausch der Stammdatenänderungsmeldungen und Messwerte vom MSB an den NB .....                    | 67        |
| 11.5.2      | Austausch der Stammdatenänderungsmeldungen und Messwerte vom NB an den LF .....                     | 68        |

|   |           |
|---|-----------|
| <b>11.6 Messwertübermittlungen für eine Turnusablesung beim<br/>Messwertübermittlungsfall MÜ-D.....</b>                       | <b>70</b> |
| 11.6.1 Austausch des Zählerstands für die erste Turnusablesung vom MSB an den NB<br>.....                                     | 71        |
| 11.6.2 Austausch des Zählerstands für die erste Turnusablesung vom NB an den LF<br>.....                                      | 71        |
| <b>11.7 Messwertübermittlungen für eine Turnusablesung beim<br/>Messwertübermittlungsfall MÜ-E.....</b>                       | <b>72</b> |
| 11.7.1 Austausch der Zählerstände für die erste Turnusablesung vom MSB an den NB<br>.....                                     | 73        |
| 11.7.2 Austausch der Zählerstände für die erste Turnusablesung vom NB an den LF73   |           |
| <b>11.8 Austausch des Gesamtzählerstands zur Plausibilisierung des Lastgangs beim<br/>Messwertübermittlungsfall MÜ-A.....</b> | <b>74</b> |
| 11.8.1 Austausch des Gesamtzählerstands zur Plausibilisierung zum Monatsersten<br>vom MSB an den NB.....                      | 75        |
| 11.8.2 Austausch des Gesamtzählerstands zur Plausibilisierung zum Monatsersten<br>vom NB an den LF.....                       | 75        |
| <b>12 Abrechnungszeitraum des Messstellenbetriebs beim Gerätewechsel.....</b>   | <b>76</b> |
| <b>12.1 Beispiel: An einer Messlokation erfolgt ein Gerätetausch von kME auf mME.....</b>                                     | <b>77</b> |
| <b>13 Änderungshistorie.....</b>  | <b>78</b> |

## **1 Vorwort**

Die vorliegende Anwendungshilfe soll das Verständnis zur Nutzung der ab 01.10.2017 gültigen EDI@Energy-Dokumente erhöhen, sowie mögliche Fragestellungen zu diesen beantworten. Sind für die formatspezifischen Erläuterungen auch ergänzende Informationen wie Beispiele hilfreich, oder die prozessualen An- und Verknüpfungen erforderlich, so sind diese nach Abstimmung mit den zuständigen BDEW-Gremien in dieser EDI@Energy-Anwendungshilfe enthalten. Sollten Ergänzungen an diesem Dokument notwendig sein, so werden neue Versionen veröffentlicht.

## **2 Umgang mit den neu hinzugekommenen Segmenten**

In diesem Kapitel werden die neu eingeführten Segmente und Datenelemente der UTILMD MIG 5.1g aufgelistet. Es wird festgelegt, wie und ob eine initiale Befüllung in den IT-Systemen zu erfolgen hat, um die Anzahl der notwendigen Stammdatenänderungsmeldungen (SDÄ) gering zu halten und trotzdem einen identischen Informationsstand zu den Objekten bei den Marktpartnern zu haben. Beschreiben die vorgegebenen Standardwerte nicht die tatsächlichen Verhältnisse an der Markt- oder Messlokation, müssen für die Synchronisation der Daten entsprechende Stammdatenänderungsmeldungen vom Verantwortlichen versendet werden.

Folgende Stammdaten sind betroffen:

- Land der Förderung (bilanzierungsrelevant)
- Messtechnische Einordnung der Marktllokation (bilanzierungsrelevant)
- Wahlrecht des Bilanzierungsverfahrens (bilanzierungsrelevant)
- Messwertübermittlungsfall der Marktllokation (bilanzierungsrelevant)
- Messwertübermittlungsfall an der Messlokation (nicht bilanzierungsrelevant)
- Verbrauchsart und Nutzung an der Marktllokation (nicht bilanzierungsrelevant)
  - Verbrauchsart
  - Unterbrechbarkeit
  - Wärmenutzung
- Fernschaltung der Zähleinrichtung (nicht bilanzierungsrelevant)

Beim Versand der SDÄ für nicht bilanzierungsrelevante Stammdaten vom Verantwortlichen ist das Gültigkeitsdatum der Änderung, welches in der Regel in der Vergangenheit liegt, zu füllen, jedoch mindestens das Datum zu dem die Änderung beim Berechtigten wirksam geworden ist.

SDÄ für bilanzierungsrelevante Stammdaten können durch die bestehenden Fristen nur ein Gültigkeitsdatum für einen festen Zeitpunkt in der Zukunft beinhalten. Es wird angenommen, dass zum 01.10.2017 noch kein iMS verbaut ist, sodass diese Fristen Einhaltung kein Problem darstellt.

Falls ein berechtigter Marktpartner der Auffassung ist, dass eine SDÄ erforderlich gewesen wäre, da die Standardwerte bei den hinzugekommenen Segmenten nicht passen, kann eine Anfrage zur SDÄ mit Angabe der seines Erachtens richtigen Daten angestoßen werden, so dass eine Prüfung beim Datenverantwortlichen erfolgt.

Bei der Vergabe der Standardwerte wurde angenommen, dass noch kein iMS verbaut ist. Die in den Unterkapiteln angegebenen Bezeichnungen, Qualifier und Wertangaben beziehen sich auf das EDIFACT-Format der UTILMD. In den IT-Systemen können diese Angaben mit abweichenden Werten abgelegt werden und müssen spätestens bei der Befüllung der EDIFACT-Datei in die vorgegebenen Qualifier etc. transformiert werden.

### **2.1 Land der Förderung**

In den Fällen, in denen die erzeugende Marktllokation den Status „Z21 – Veräußerungsform nach § 20 Abs. 1 Nr. 2 EEG 2014 („Sonstige Direktvermarktung“) bzw. § 21b Abs. 1 Nr. 3 EEG 2017“

aufweist, wird das Datenelement „9013 in SG4 STS Land der Förderung“ mit dem Standardwert „DE“ im IT-System belegt.

Hinweis: In diesem Segment wird im Gruppendatenelement 9013 das Land eingetragen, aus welchem die erzeugende Marktlokation gefördert wird.

## **2.2 Messtechnische Einordnung der Marktlokation**

Die nachfolgenden Regeln beschreiben die Befüllung des Datenelements „7111 in SG10 CCI Z83/CAV Messtechnische Einordnung der Marktlokation“ mit einem Standardwert. Dieser ist abhängig von der Bilanzierungsgrundlage der Marktlokation „SG7 CCI E02/CAV

Bilanzierungsgrundlage der Marktlokation“:

- Wenn die Bilanzierungsgrundlage der Marktlokation mit „Z29 – Pauschale Marktlokation“ im IT-System angegeben ist, dann ist das Datenelement 7111 mit „Z68 – keine Messung“ zu belegen.
- Wenn die Bilanzierungsgrundlage der Marktlokation nicht mit „Z29 – Pauschale Marktlokation“ im IT-System angegeben ist, dann ist das Datenelement 7111 mit „Z53 – kME/mME“ zu belegen.

Hinweis: In dieser CCI/CAV Segmentgruppe wird angegeben, ob alle Messlokationen einer Marktlokation mit iMS ausgestattet sind oder ob mindestens eine Messlokation der Marktlokation noch mit kME oder mME vorhanden ist.

## **2.3 Wahlrecht des Bilanzierungsverfahrens**

Das Datenelement „7111 in SG10 CCI Z84/CAV Wahlrecht des Bilanzierungsverfahrens“ wird in den IT-Systemen mit keinem Standardwert gefüllt, sondern bleibt leer, da es erst im Prozess befüllt wird, wenn die messtechnische Einordnung der Marktlokation auf iMS vorgenommen wird.

Hinweis: Mittels dieses Segments wird mitgeteilt ob der LF ein Wahlrecht des Bilanzierungsverfahrens für die genannte Marktlokation hat.

## **2.4 Messwertübermittlungsfall der Marktlokation**

Das Datenelement „7111 in SG10 CCI Z78/CAV Messwertübermittlungsfall der Marktlokation“ wird in den IT-Systemen mit keinem Standardwert gefüllt, sondern bleibt leer, erst wenn die messtechnische Einordnung der Marktlokation auf iMS vorgenommen wird, erfolgt hier eine Festlegung.

Hinweis: In diesem Segment wird der im Prozess definierte Messwertübermittlungsfall übermittelt. Durch den Messwertübermittlungsfall macht der NB die Aussage:

- Welche Messwerte für die Abwicklung der Marktlokation gegenüber dem LF übermittelt werden.
- Auf welcher Basis der Messwerte der NB die Netznutzungsabrechnung durchführt. Somit kann daraus abgeleitet werden, ob eine Abrechnung nach Grund- und Arbeitspreis erfolgt oder ob die Abrechnung auf Arbeits- und Leistungspreis durchgeführt wird.

## **2.5 Messwertübermittlungsfall der Messlokation**

Das Datenelement „7111 in SG10 CCI Z85/CAV Messwertübermittlungsfall der Messlokation“ wird in den IT-Systemen mit keinem Standardwert gefüllt, sondern bleibt leer, da dies erst bei Einbau eines IMS an der Messlokation festgelegt wird.

Hinweis: In diesem Segment wird der im Prozess definierte Messwertübermittlungsfall der Messlokation übermittelt. Durch den Messwertübermittlungsfall sagt der MSB in der SDÄ aus, welche Messwerte für die Abwicklung durch die Messlokation gegenüber dem NB zur Verfügung stehen.

## **2.6 Verbrauchsart und Nutzung**

Die folgenden Regeln beschreiben die Befüllung der Verbrauchsart, der Unterbrechbarkeit und der Wärmenutzung im „SG10 CCI Z17/CAV Verbrauchsart und Nutzung an der Marktllokation“ mit Standardwerten in einem IT-System je OBIS der entsprechenden Marktllokation.

Hinweis: Mittels dieses Segments erfolgt die Angabe, für welchen Verwendungszweck die Stromentnahme an der Marktllokation erfolgt.

### **2.6.1 Verbrauchsart**

Die nachfolgenden Regeln beschreiben die Befüllung des Datenelements „7111 in SG10 CCI Z17/CAV Verbrauchsart“ mit einem Standardwert für alle verbrauchenden Marktllokationen. Dieser ist abhängig von der Bilanzierungsgrundlage der Marktllokation „SG7 CCI E02/CAV Bilanzierungsgrundlage der Marktllokation“:

Hinweis: Die Nennung von SEP und TEP bei E02 und E14 in den folgenden Aufzählungen ist dadurch bedingt, dass der Codebezeichner aus der UTILMD MIG verwendet wird, dies bedeutet nicht, dass die nachfolgenden Regelungen auf erzeugende Marktllokationen anzuwenden sind.

- Die Bilanzierungsgrundlage der Marktllokation ist mit „E01 – Registrierende Leistungsmessung (RLM)“ im IT-System angegeben, dann ist das Datenelement 7111 mit „Z64 – Kraft/Licht“ zu belegen.
- Die Bilanzierungsgrundlage der Marktllokation ist mit „E02 – Nicht registrierende Leistungsmessung (SLP oder SEP)“ im IT-System angegeben, dann ist das Datenelement 7111 mit „Z64 – Kraft/Licht“ zu belegen.
- Die Bilanzierungsgrundlage der Marktllokation ist mit „E14 – TLP/TEP mit separater Messung“ im IT-System angegeben, dann ist das Datenelement 7111 mit „Z65 – Wärme“ zu belegen.
- Die Bilanzierungsgrundlage der Marktllokation ist mit „E24 – TLP mit gemeinsamer Messung“ im IT-System angegeben, dann ist das Datenelement 7111 mit „Z66 – Kraft/Licht/Wärme“ zu belegen.
- Die Bilanzierungsgrundlage der Marktllokation ist mit „Z29 – Pauschale Marktllokation“ im IT-System angegeben, dann ist das Datenelement 7111 mit „Z64 – Kraft/Licht“ zu belegen.

Hinweis: Mittels dieses Segments erfolgt die Angabe, für welchen Verwendungszweck die Stromentnahme an der Marktllokation erfolgt.



### **2.6.2 Unterbrechbarkeit**

Die nachfolgenden Regeln beschreiben die Befüllung des Datenelements „7111 in SG10 CCI Z17/CAV Unterbrechbarkeit“ mit einem Standardwert für alle verbrauchenden Marktlaktionen. Dieser ist abhängig von der Bilanzierungsgrundlage der Marktlaktion (SG7 CCI E02/CAV Bilanzierungsgrundlage der Marktlaktion):

- Die Bilanzierungsgrundlage der Marktlaktion ist mit „E01 – Registrierende Leistungsmessung (RLM)“ im IT-System angegeben, dann ist das Datenelement 7111 mit „Z63 – nicht-unterbrechbare Verbrauchseinrichtung“ zu belegen.
- Die Bilanzierungsgrundlage der Marktlaktion ist mit „E02 – Nicht registrierende Leistungsmessung (SLP oder SEP)“ im IT-System angegeben, dann ist das Datenelement 7111 mit „Z63 – nicht-unterbrechbare Verbrauchseinrichtung“ zu belegen.
- Die Bilanzierungsgrundlage der Marktlaktion ist mit „E14 – TLP/TEP mit separater Messung“ im IT-System angegeben, dann ist das Datenelement 7111 mit „Z62 – unterbrechbare Verbrauchseinrichtung“ zu belegen.
- Die Bilanzierungsgrundlage der Marktlaktion ist mit „E24 – TLP mit gemeinsamer Messung“ im IT-System angegeben, dann ist das Datenelement 7111 an der OBIS-Kennzahl, die als schwachlastfähig definiert ist, mit „Z62 – unterbrechbare Verbrauchseinrichtung“ zu belegen. Das Datenelement 7111 an der OBIS-Kennzahl, die als nicht-schwachlastfähig gekennzeichnet ist, wird mit „Z63 – nicht-unterbrechbare Verbrauchseinrichtung“ belegt.
- Die Bilanzierungsgrundlage der Marktlaktion ist mit „Z29 – Pauschale Marktlaktion“ im IT-System angegeben, dann ist das Datenelement 7111 mit „Z63 – nicht-unterbrechbare Verbrauchseinrichtung“ zu belegen.

Hinweis: Dieses Segment dient zur Angabe, ob eine Unterbrechung der Verbrauchseinrichtung durch den Netzbetreiber möglich ist. Die Unterbrechbarkeit kann ausschlaggebend für die Sondervertragskunden-Konzessionsabgabe bei Heizungskunden sein.

### **2.6.3 Wärmenutzung**

Das Datenelement „7111 in SG10 CCI Z17 Stromverbrauchsart mit dem CAV Wärmenutzung“ ist in den IT-Systemen mit dem Standardwert „Z56 – Speicherheizung“ zu belegen, wenn die Bedingung ([239] Wenn in derselben SG10 das CCI+Z17 CAV+Z65/Z66 vorhanden) erfüllt ist. Das bedeutet, wenn für die Verbrauchsart Z65 Wärme oder Z66 Kraft/Licht/Wärme vorbelegt wurde.

Hinweis: Das Segment dient dazu, im Falle der Wärmenutzung eine genauere Angabe über die Wärmenutzung zu definieren.

### **2.7 Fernschaltung der Zähleinrichtung**

Das Datenelement „7110 in SG10 CAV Z58 Fernschaltung der Zähleinrichtung“ wird mit dem Standardwert „Z07 – nicht vorhanden“ im IT-System belegt.

Hinweis: Die Angabe „vorhanden“ gibt an, dass die technischen Voraussetzungen zu einer Fernschaltung an der Zähleinrichtung gegeben sind. Mittels einer Fernschaltung ist es z. B. möglich den Energiefluss durch die Zähleinrichtung zu unterbrechen bzw. die Unterbrechung aufzuheben.

### 3 Identifikator

Bisher wurde das Konstrukt der Markt- und Messlokation als Parent und Child dargestellt und auf eine Ausweitung der Auftrennung über die komplexen Marktllokationen hinaus verzichtet. In den Formaten zum 01.10.2017 erfolgt nun eine Anpassung im Wording.

Die vollständige korrekte Darstellung der Markt- und Messlokation über jeweilige eindeutige Identifikatoren erfolgt zum 01.02.2018. Darüber hinaus wird die ID der Tranche von der Zählpunktbezeichnung auf die Marktllokations-Identifikationsnummer (nachfolgend MaLo-ID genannt) umgestellt.

Die Nachrichtenstruktur bleibt zu beiden Terminen unverändert (siehe Abbildung).

Das bisherige LOC 172 „Zählpunkt“ wurde umbenannt in „Meldepunkt“. Je nach fachlichem Zusammenhang ist im LOC+172 die

- ID der Marktllokation
- ID der Messlokation
- ID der Markt- und Messlokation
- ID der Tranche
- ID des MaBiS-ZP

zu verwenden.

Bis zum 30.01.2018<sup>1</sup> sind das immer die Zählpunktbezeichnungen.

Ab dem 01.02.2018 sind es im Fall von Marktllokationen und Tranchen die MaLo-ID und im Falle von Messlokationen und MaBiS-ZP die Zählpunktbezeichnungen. Es sind dann für die Markt- und Messlokation jeweils eigene Identifikatoren zu verwenden. Somit kann die ID der Markt- und Messlokation (Z71) nicht mehr vorkommen. Für Markt- und Messlokationen für die eine Zählpunktbezeichnung als einzige ID bis zum 30.01.2018 verwendet wurde, wird diese Zählpunktbezeichnung weiterhin ausschließlich als Identifikator der Messlokation verwendet. Für die Marktllokation ist eine neue MaLo-ID zu vergeben und zu verwenden.

Die Zählpunktbezeichnung zur Identifikation für die Marktllokation darf ab dem 01.02.2018 nur noch für Clearingfälle nach dem EDI@Energy UTILMD Anwendungshandbuch „Einführung der ID für die Marktllokationen und Tranchen“ verwendet werden.

Im Folgenden wird das Segment, welches in der UTILMD MIG bis zur Version 5.1f „Zählpunkttyp“ beschrieben wurde, dem umbenannten Segment „Meldepunkttyp“ ab Version 5.1g gegenübergestellt.

Daraus ist zu erkennen, dass sich lediglich die Beschreibung des Segmentes und der Qualifier geändert hat.

---

<sup>1</sup> Der 31. Januar 2018 ist ein Tag, der nicht in die Fristenberechnung einfließt und sich somit wie ein Feiertag verhält. Zusätzlich kann der Versand von MSCONS-Nachrichten entfallen. Der Fristenkalender 2018 wird um den Eintrag ergänzt „Systemstillstand wegen Einführung der MaLo-ID“.

### Version 5.1 α

### Version 5.1 f

|      |      |     |       |   |       |   |  |               |                                    |              |
|------|------|-----|-------|---|-------|---|--|---------------|------------------------------------|--------------|
| 0410 | SG8  | C   | 99999 | D | 99999 | 2 | Marktllokation / Messlokation / Tranche / MaBIS-ZP / Teil des EUZ-Tupels | 2             | Zählpunktarten/Teil des EUZ-Tupels |              |
| 0500 | SG10 | C   | 99    | D | 1     | 3 | Meldepunkttyp  | 3             | Zählpunkttyp                       |              |
| 0510 | 89   | CCI | M     | 1 | M     | 1 | 3  | Meldepunkttyp | 3                                  | Zählpunkttyp |

| Standard  |                            |           | BDEW      |                       |
|---|----------------------------|-----------|-----------|-----------------------|
| Bez   | Name                       | St Format | St Format | Anwendung / Bemerkung |
| CCI   |                            |           |           |                       |
| 7059  | Klassentyp, Code           | C an..3   | R an..3   | Z01 Meldepunkttyp     |
| C502  | Einzelheiten zu Maßangaben | C         | N         |                       |
| 6313  | Gemessene Dimension, Code  | C an..3   | N         | Nicht benutzt         |
| C240  | Merkmalsbeschreibung       | C         | R         |                       |
| 7037  | Merkmal, Code              | M an..17  | M an..17  | Meldepunkttyp         |
| <b>Z71 ID der Markt- und Messlokation</b><br>Beschreibung: Hiermit wird die ID der Marktllokation und Messlokation gekennzeichnet wenn diese für beide gleich vergeben wurde.<br>Hinweis:<br>Dieser Code darf nach erfolgter Umstellung auf die von der ZPB abweichende Marktllokations ID nicht mehr angewendet werden, da die ID der Messlokation und der Marktllokation nicht mehr identisch sind. |                            |           |           |                       |
| <b>Z30 ID der Marktllokation</b><br>Beschreibung: Hiermit wird die ID der Marktllokation gekennzeichnet, wenn die Marktllokation mit mehr als eine Messlokation ermittelt wird oder wenn für die Marktllokation eine eigene ID vergeben wurde.  |                            |           |           |                       |
| <b>Z31 ID der Messlokation</b><br>Beschreibung: Hiermit wird die ID der Messlokation gekennzeichnet, wenn die Marktllokation mit mehr als einer Messlokation ermittelt wird oder wenn für die Marktllokation eine eigene ID vergeben wurde.   |                            |           |           |                       |
| <b>Z82 ID der prozessual behandelten Messlokation</b><br>Beschreibung: Hiermit wird die prozessual im Fokus stehende Messlokation eines Lokationsbündels im Vorgang gekennzeichnet.   |                            |           |           |                       |
| <b>Z67 ID der Marktllokation und bisheriger Identifikator</b>   |                            |           |           |                       |
| <b>Z68 bisher Identifikator, zukünftig nicht genutzt</b>  |                            |           |           |                       |
| <b>Z69 ID der Marktllokation und zukünftiger Identifikator</b>  |                            |           |           |                       |
| <b>Z70 ID der Tranche</b><br>Beschreibung für MPES und HKNR: Hiermit wird die ID der Tranche gekennzeichnet.  |                            |           |           |                       |
| <b>Z32 Lieferantensummenzeitreihen</b>  |                            |           |           |                       |

| Anwendung / Bemerkung   |  |
|---|--|
| Z01 Zählpunkttyp  |  |
| Nicht benutzt   |  |
| Zählpunkttyp  |  |
| <b>Z30 Parent</b><br>Beschreibung: Hiermit wird der Erzeugungsanlagenzählpunkt bzw. Verbrauchsanlagenzählpunkt gekennzeichnet, wenn die Erzeugungsanlage bzw. Verbrauchsanlage mit mehr als einer Messstelle ermittelt wird oder wenn für die Messstelle eine eigene Zählpunktbezeichnung vergeben wurde. |  |
| <b>Z31 Child</b><br>Beschreibung: Hiermit werden die Messstellenzählpunkte gekennzeichnet, wenn die Erzeugungsanlage bzw. Verbrauchsanlage mit mehr als einer Messstelle ermittelt wird oder wenn für die Messstelle eine eigene Zählpunktbezeichnung vergeben wurde.                                     |  |
| <b>Z70 Tranche</b><br>Beschreibung für MPES und HKNR: Hiermit wird der Tranchenzählpunkt gekennzeichnet.  |  |
| <b>Z71 Parent und Child</b><br>Beschreibung: Hiermit wird der Zählpunkt der Erzeugungsanlage bzw. Verbrauchsanlage und der Messstelle gekennzeichnet wenn dieser für beide gleich vergeben wurde.   |  |
| <b>Z32 Lieferantensummenzeitreihen</b><br><b>Z67 Parent und bisheriger Identifikator</b><br><b>Z68 bisher Identifikator, zukünftig nicht genutzt</b><br><b>Z69 Parent und zukünftiger Identifikator</b>   |  |

## 4 Anwendungsbeispiele für die ID der Markt- und Messlokationen in der UTILMD

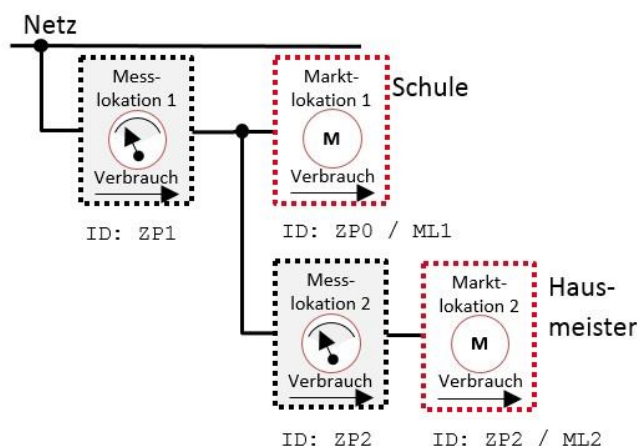
In diesem Kapitel wird anhand von Beispielen beschrieben, welche Identifikatoren in der UTILMD vor und nach dem 01.02.2018 Verwendung finden.

Alle Beispiele werden auf Basis des folgenden Schule-Hausmeister-Konstrukts aufgebaut. Die Beispiele, die die Situation vor dem 01.02.2018 beschreiben, sind so aufgebaut, dass in den Fällen, in denen zwischen Markt- und Messlokation eine 1:1-Beziehung besteht, als Identifikator für die Markt- und die Messlokation ein und dieselbe Zählpunktbezeichnung verwendet wird. Die Variante, dass in diesen Fällen bereits als Identifikator der Marktklokation eine andere Zählpunktbezeichnung verwendet wird, als die Zählpunktbezeichnung, die als Identifikator der Messlokation verwendet wird, wird nicht beschrieben.

Es werden keine vollständigen Geschäftsvorfälle, sondern nur die zum Verständnis relevanten Ausschnitte der EDIFACT-Nachricht dargestellt.

Folgende Legende:

- ID = Identifikator
- ZP0 bis ZPn = unterschiedliche Zählpunktbezeichnungen
- ML1 bis MLn = unterschiedliche MaLo-ID



In der folgenden Tabelle sind die ID der Mess- und Marktklokationen für das Beispiel Schule/Hausmeister vor und nach der Umstellung gegenübergestellt.

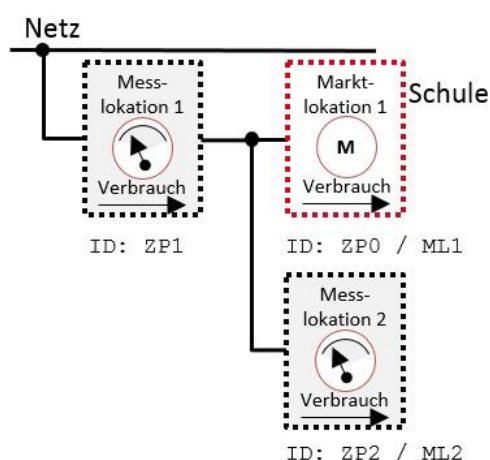
|                  | bis zum 30.01.2018 | ab dem 01.02.2018 | Beziehungen  |
|------------------|--------------------|-------------------|--|
| Messlokation 1   | ZP1                | ZP1               | Die Messlokation 1 erfasst zusätzlich zum Verbrauch der Marktklokation 1 der Schule auch den Verbrauch der Marktklokation 2 des Hausmeisters |
| Messlokation 2   | ZP2                | ZP2               | Messlokation 2 erfasst ausschließlich den Verbrauch der Marktklokation 2 des Hausmeisters  |
| Marktklokation 1 | ZP0                | ML1               | Die Energie der Marktklokation 1 der Schule wird ermittelt durch die Messlokation 1 und 2  |
| Marktklokation 2 | ZP2                | ML2               | Die Energie der Marktklokation 2 des Hausmeisters wird ermittelt durch die Messlokation 2  |

#### 4.1 Bestätigung der Anmeldung NN für die Marktllokation der Schule (GPKE: NB→LF)

Bis 30.01.2018: In diesem Beispiel bestätigt der NB dem LF die NN-Anmeldung zur Schule (ID der Marktllokation: ZP0). Dies erfolgt mit dem Anwendungsfall und dem Prüfidentifikator 11002 (Bestätigung Anmeldung NN).

Ab dem 01.02.2018: In diesem Beispiel bestätigt der NB dem LF die NN-Anmeldung zur Schule (ID der Marktllokation: ML1). Dies erfolgt mit dem Anwendungsfall und dem Prüfidentifikator 11002 (Bestätigung Anmeldung NN).

Der NB informiert den LF über die Struktur der komplexen Marktllokation. Dazu werden alle Messlokationen aufgeführt, die zur Berechnung der Energiemenge der Marktllokation Schule (ZP0 bzw. ML1) notwendig sind.

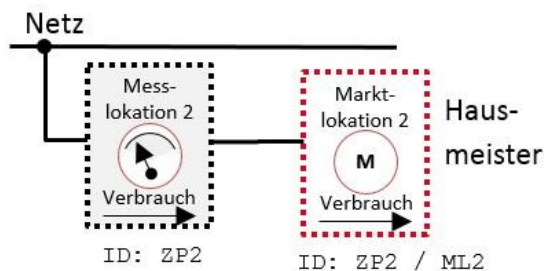


| bis zum 30.01.2018       | ab dem 01.02.2018        |
|--------------------------|--------------------------|
| SG4 STS+E01++E15'        | SG4 STS+E01++E15'        |
| SG5 LOC+172+ <b>ZP0'</b> | SG5 LOC+172+ <b>ML1'</b> |
| SG5 LOC+172+ZP1'         | SG5 LOC+172+ZP1'         |
| SG5 LOC+172+ZP2'         | SG5 LOC+172+ZP2'         |
| SG6 RFF+Z13:11002'       | SG6 RFF+Z13:11002'       |
| SG8 SEQ+Z01'             | SG8 SEQ+Z01'             |
| SG8 RFF+AVE: <b>ZP0'</b> | SG8 RFF+AVE: <b>ML1'</b> |
| SG10 CCI+Z01++Z30'       | SG10 CCI+Z01++Z30'       |
| SG8 SEQ+Z01'             | SG8 SEQ+Z01'             |
| SG8 RFF+AVE:ZP1'         | SG8 RFF+AVE:ZP1'         |
| SG10 CCI+Z01++Z31'       | SG10 CCI+Z01++Z31'       |
| SG8 SEQ+Z01'             | SG8 SEQ+Z01'             |
| SG8 RFF+AVE:ZP2'         | SG8 RFF+AVE:ZP2'         |
| SG10 CCI+Z01++Z31'       | SG10 CCI+Z01++Z31'       |

#### 4.2 Bestätigung der Anmeldung NN für die Marktllokation des Hausmeisters (GPKE: NB→LF)

Bis 30.01.2018: In diesem Beispiel bestätigt der NB dem LF die NN-Anmeldung zur Hausmeisterwohnung (ID der Marktllokation: ZP2). Dies erfolgt mit dem Anwendungsfall und dem Prüfidentifikator 11002 (Bestätigung Anmeldung NN).

Ab 01.02.2018: In diesem Beispiel bestätigt der NB dem LF die NN-Anmeldung zur Hausmeisterwohnung (ID der Marktllokation: ML2). Dies erfolgt mit dem Anwendungsfall und dem Prüfidentifikator 11002 (Bestätigung Anmeldung NN). Da die Hausmeisterwohnung als Marktllokation, für sich selbst betrachtet, nicht komplex ist, wird diese wie jede andere Marktllokation, welche genau durch eine Messlokation erfasst wird, kommuniziert (Standardfall).

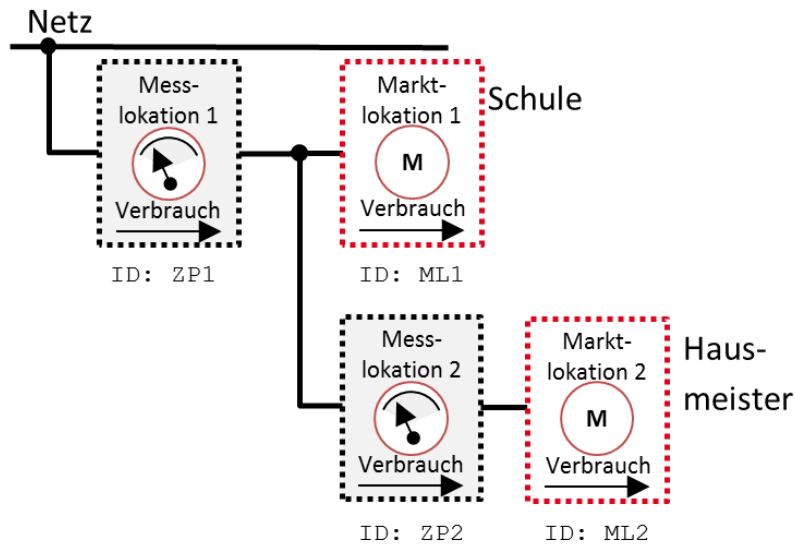


| bis zum 30.01.2018       | ab dem 01.02.2018         |
|--------------------------|---------------------------|
| SG4 STS+E01++E15'        | SG4 STS+E01++E15'         |
| SG5 LOC+172+ <b>ZP2'</b> | SG5 LOC+172+ <b>ML2'</b>  |
|                          | <b>SG5 LOC+172+ZP2'</b>   |
| SG6 RFF+Z13:11002'       | SG6 RFF+Z13:11002'        |
| SG8 SEQ+Z01'             | SG8 SEQ+Z01'              |
| SG8 RFF+AVE:ZP2'         | SG8 RFF+AVE: <b>ML2'</b>  |
|                          | <b>SG10 CCI+Z01++Z30'</b> |
|                          | <b>SG8 SEQ+Z01'</b>       |
|                          | <b>SG8 RFF+AVE:ZP2'</b>   |
|                          | <b>SG10 CCI+Z01++Z31'</b> |

### 4.3 Antwort auf Anfrage der Lokationsbündelstruktur (WiM: NB→MSB)

Ab dem 01.02.2018 hat der MSB die Möglichkeit, die Lokationsbündelstruktur zu einer Messlokation beim NB anzufragen.

In der Antwort des NB an den MSB mit dem Prüfidentifikator 11178 (Antwort auf Anfrage der Lokationsbündelstruktur) gibt der NB Auskunft über alle Mess- und Marktllokationen, die Bestandteil des Lokationsbündels sind, zu welchem die in der Anfrage genannte Messlokation (die ID dieser Messlokation hat den Meldepunkttyp „ID der prozessual behandelten Messlokation“) gehört. Dies bedeutet, dass sämtliche ID der Markt- und Messlokationen im SG5 LOC zu übertragen sind, deren Objekte dem Lokationsbündel angehören. Eine Zuordnung jeder Messlokation zu der oder den Marktllokation(en) erfolgt dann im SG8 SEQ+Z01.



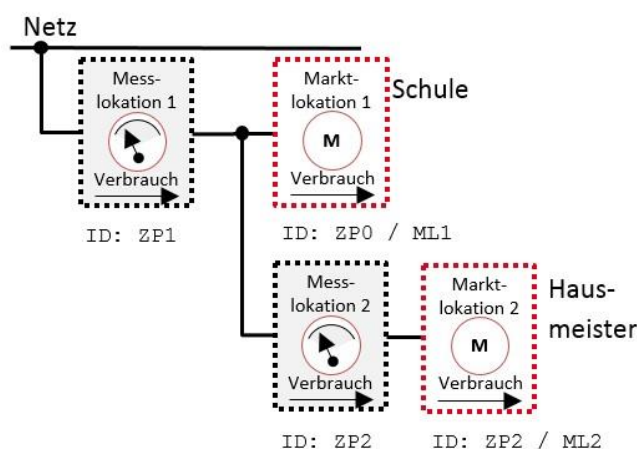
| ab dem 01.02.2018  | Bemerkung  |
|--------------------|--|
| SG4 STS+7++ZJ0'    | Anfrage der Lokationsbündelstruktur  |
| SG5 LOC+172+ZP2'   | ID der Messlokation 2  |
| SG5 LOC+172+ZP1'   | ID der Messlokation 1  |
| SG5 LOC+172+ML1'   | ID der Marktlokation 1   |
| SG5 LOC+172+ML2'   | ID der Marktlokation 2   |
| SG6 RFF+Z13:11178' |  |
|                    |  |
|                    | Aufzählung aller Marktlokationen, die Messlokation 2 zugeordnet sind   |
| SG8 SEQ+Z01'       |  |
| SG8 RFF+AVE:ZP2'   | ID der Messlokation 2  |
| SG8 RFF+Z16:ML2'   | ID der zugehörigen Marktlokation 2   |
| SG8 RFF+Z16:ML1'   | ID der zugehörigen Marktlokation 1   |
| SG10 CCI+Z01++Z82' | ID der prozessual behandelten Messlokation, d. h. die in dieser SG genannte ID ist die ID der vom MSB „angefragten“ Messlokation |
|                    |  |
|                    | Aufzählung aller Marktlokationen, die Messlokation 1 zugeordnet sind   |
| SG8 SEQ+Z01'       |  |
| SG8 RFF+AVE:ZP1'   | ID der Messlokation 1  |
| SG8 RFF+Z16:ML1'   | ID der zugehörigen Marktlokation 1   |
| SG10 CCI+Z01++Z31' | ZP1 ist die ID einer Messlokation  |
| SG8 SEQ+Z01'       |  |
| SG8 RFF+AVE:ML1'   | ID der Marktlokation 1   |
| SG10 CCI+Z01++Z30' | ML1 ist die ID einer Marktlokation   |
| SG8 SEQ+Z01'       |  |
| SG8 RFF+AVE:ML2'   | ID der Marktlokation 2   |
| SG10 CCI+Z01++Z30' | ML2 ist die ID einer Marktlokation   |



#### 4.4 Antwort auf die Anmeldungsanfrage MSB für die Messlokation 2 (WiM: NB→MSB)

In diesem Beispiel hat der MSB beim NB die Messlokation der Hausmeisterwohnung (Messlokation 2) angemeldet. Der NB antwortet im Anwendungsfall mit dem Prüfidentifikator 11043 (Bestätigung Anmeldung MSB). Der NB muss in der Antwort das gesamte Lokationsbündel an den MSB übertragen.

Hinweis: Im Gegensatz zu den anderen Beispielen sind im folgenden Beispiel zur Messlokation „ZP2“ zusätzlich die Eigenschaften Spannungsebene und Messwertübertragungsfall zu dieser Messlokation aufgeführt. Da die Beispiele lediglich den Strukturaufbau in der UTILMD wiedergeben sollen, wurde in allen anderen Beispielen auf die Angabe weiterer Informationen verzichtet.

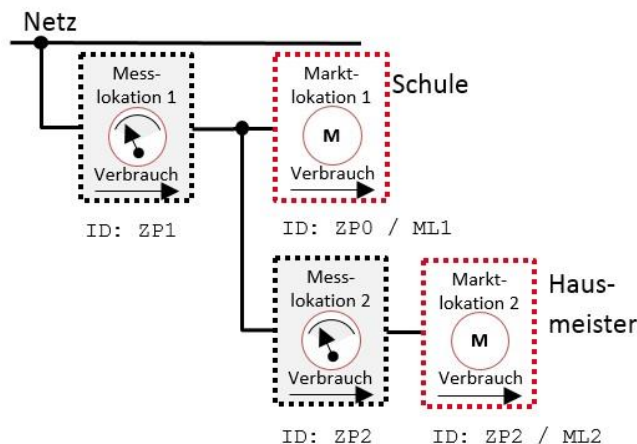


| bis zum 30.01.2018       | ab dem 01.02.2018        |
|--------------------------|--------------------------|
| SG4 STS+E01++E15'        | SG4 STS+E01++E15'        |
| SG5 LOC+172+ZP1'         | SG5 LOC+172+ZP1'         |
| SG5 LOC+172+ZP2'         | SG5 LOC+172+ZP2'         |
| SG5 LOC+172+ <b>ZP0'</b> | SG5 LOC+172+ <b>ML1'</b> |
|                          | <b>SG5 LOC+172+ML2'</b>  |
| SG6 RFF+Z13:11043'       | SG6 RFF+Z13:11043'       |
| SG8 SEQ+Z01'             | SG8 SEQ+Z01'             |
| SG8 RFF+AVE:ZP2'         | SG8 RFF+AVE:ZP2'         |
| SG8 RFF+Z16: <b>ZP2'</b> | SG8 RFF+Z16: <b>ML2'</b> |
| SG8 RFF+Z16: <b>ZP0'</b> | SG8 RFF+Z16: <b>ML1'</b> |
| SG10 CCI+Z01++Z82'       | SG10 CCI+Z01++Z82'       |
| SG10 CCI+++E04'          | SG10 CCI+++E04'          |
| SG10 CAV+E06'            | SG10 CAV+E06'            |
| SG10 CCI+++Z85'          | SG10 CCI+++Z85'          |
| SG10 CAV+Z41'            | SG10 CAV+Z41'            |
| SG8 SEQ+Z01'             | SG8 SEQ+Z01'             |
| SG8 RFF+AVE:ZP1'         | SG8 RFF+AVE:ZP1'         |
| SG8 RFF+Z16: <b>ZP0'</b> | SG8 RFF+Z16: <b>ML1'</b> |
| SG10 CCI+Z01++Z31'       | SG10 CCI+Z01++Z31'       |
| SG8 SEQ+Z01'             | SG8 SEQ+Z01'             |
| SG8 RFF+AVE: <b>ZP0'</b> | SG8 RFF+AVE: <b>ML1'</b> |
| SG10 CCI+Z01++Z30'       | SG10 CCI+Z01++Z30'       |
| SG8 SEQ+Z01'             | SG8 SEQ+Z01'             |
| SG8 RFF+AVE: <b>ZP2'</b> | SG8 RFF+AVE: <b>ML2'</b> |
| SG10 CCI+Z01++Z30'       | SG10 CCI+Z01++Z30'       |



#### 4.5 Antwort auf die Anmeldungsanfrage MSB für die Messlokation 1 (WiM: NB→MSB)

In diesem Beispiel hat der MSB beim NB die Messlokation der Schule (Messlokation 1 mit der ID „ZP1“) angemeldet. Der NB antwortet im Anwendungsfall mit dem Prüfidentifikator 11043 (Bestätigung Anmeldung MSB). Der NB muss in der Antwort das gesamte Lokationsbündel an den MSB übertragen.

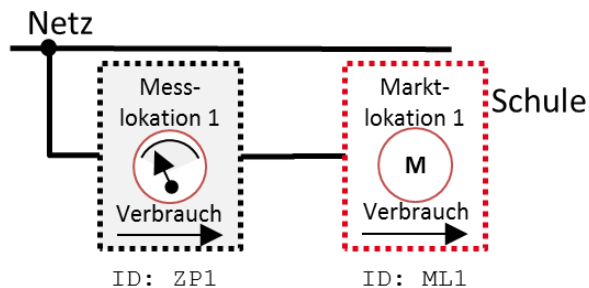


| bis zum 30.01.2018       | ab 01.02.2018            |
|--------------------------|--------------------------|
| SG4 STS+E01++E15'        | SG4 STS+E01++E15'        |
| SG5 LOC+172+ZP1'         | SG5 LOC+172+ZP2'         |
| SG5 LOC+172+ZP2'         | SG5 LOC+172+ZP1'         |
| SG5 LOC+172+ <b>ZP0'</b> | SG5 LOC+172+ <b>ML1'</b> |
|                          | <b>SG5 LOC+172+ML2'</b>  |
| SG6 RFF+Z13:11043'       | SG6 RFF+Z13:11043'       |
| SG8 SEQ+Z01'             | SG8 SEQ+Z01'             |
| SG8 RFF+AVE:ZP1'         | SG8 RFF+AVE:ZP1'         |
| SG8 RFF+Z16: <b>ZP0'</b> | SG8 RFF+Z16: <b>ML1'</b> |
| SG10 CCI+Z01++Z82'       | SG10 CCI+Z01++Z82'       |
| SG8 SEQ+Z01'             | SG8 SEQ+Z01'             |
| SG8 RFF+AVE:ZP2'         | SG8 RFF+AVE:ZP2'         |
| SG8 RFF+Z16: <b>ZP0'</b> | SG8 RFF+Z16: <b>ML1'</b> |
| SG8 RFF+Z16: <b>ZP2'</b> | SG8 RFF+Z16: <b>ML2'</b> |
| SG10 CCI+Z01++Z31'       | SG10 CCI+Z01++Z31'       |
| SG8 SEQ+Z01'             | SG8 SEQ+Z01'             |
| SG8 RFF+AVE: <b>ZP0'</b> | SG8 RFF+AVE: <b>ML1'</b> |
| SG10 CCI+Z01++Z30'       | SG10 CCI+Z01++Z30'       |
| SG8 SEQ+Z01'             | SG8 SEQ+Z01'             |
| SG8 RFF+AVE: <b>ZP2'</b> | SG8 RFF+AVE: <b>ML2'</b> |
| SG10 CCI+Z01++Z30'       | SG10 CCI+Z01++Z30'       |

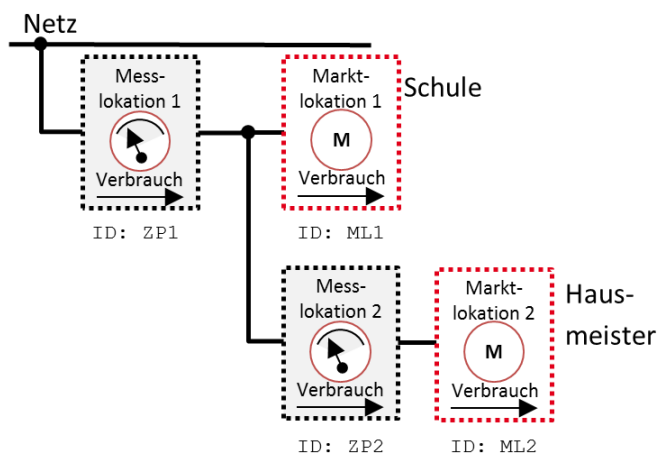
#### 4.6 Änderung der Lokationsbündelstruktur von einer Schule zu einem Schule-Hausmeister-Konstrukt (Stammdatenänderung: NB→MSB)

In diesem Beispiel teilt der NB dem MSB die Strukturänderung von einer Schule zu einem Schule-Hausmeister-Konstrukt mit. Dazu wird der Anwendungsfall mit dem Prüfidentifikator 11173

(Änderung der Lokationsbündelstruktur) genutzt. Zu jeder Messlokation des Lokationsbündels wird ein eigener Vorgang (Stammdatenänderung) generiert (UTILMD AHB Stammdatenänderung: „Für jede Messlokation des Lokationsbündels wird eine Stammdatenänderung erzeugt.“). Vor der Änderung:



Nach der Änderung:



| Stammdatenänderung für die Messlokation mit der ID „ZP1“ |   |
|--|---|
| ab dem 01.02.2018  | Bemerkung   |
| SG4 STS+7++Zl8'  | Definition des selben Lokationsbündels                        |
| SG5 LOC+172+ZP2'   | ID der Messlokation 2   |
| SG5 LOC+172+ZP1'   | ID der Messlokation 1   |
| SG5 LOC+172+ML1'   | ID der Marktllokation 1                                       |
| SG5 LOC+172+ML2'   | ID der Marktllokation 2                                       |
| SG6 RFF+Z13:11173'                                       |   |
| SG8 SEQ+Z01'   |   |
| SG8 RFF+AVE:ZP2'   | Nennung der Messlokation 2                                    |
| SG8 RFF+Z16:ML1'   | ID der zugehörigen Marktllokation 1                           |
| SG8 RFF+Z16:ML2'   | ID der zugehörigen Marktllokation 2                           |
| SG10 CCI+Z01++Z31'                                       | ZP2 ist die ID einer Messlokation (neu genannte Messlokation) |
| SG8 SEQ+Z01'   |   |
| SG8 RFF+AVE:ZP1'   | Nennung der Messlokation 1                                    |
| SG8 RFF+Z16:ML1'   | ID der zugehörigen Marktllokation 1                           |

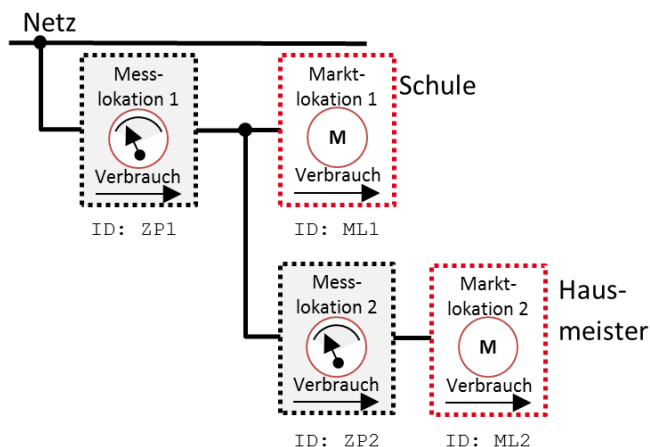
|                             |   |
|-----------------------------|---|
| SG10 CCI+Z01++ <b>Z82</b> ' | ZP1 ist die ID einer Messlokation<br>(prozessual behandelte Messlokation) |
| SG8 SEQ+Z01'                |   |
| SG8 RFF+AVE:ML1'            |   |
| SG10 CCI+Z01++Z30'          | ML1 ist die ID einer Marktklokation                                       |
| SG8 SEQ+Z01'                |   |
| SG8 RFF+AVE:ML2'            |   |
| SG10 CCI+Z01++Z30'          | ML2 ist die ID einer Marktklokation                                       |

| Stammdatenänderung für die Messlokation mit der ID „ <b>ZP2</b> “ |   |
|---|---|
| ab dem 01.02.2018   | Bemerkung   |
| SG4 STS+7++Zl8'   | Änderung der Lokationsbündelstruktur                            |
| SG5 LOC+172+ <b>ZP2</b> '   | ID der Messlokation 2   |
| SG5 LOC+172+ZP1'  | ID der Messlokation 1   |
| SG5 LOC+172+ML1'  | ID der Marktklokation 1   |
| SG5 LOC+172+ML2'  | ID der Marktklokation 2   |
| SG6 RFF+Z13:11173'  | Stammdatenänderung: NB → MSB                                    |
| SG8 SEQ+Z01'  |   |
| SG8 RFF+AVE: <b>ZP2</b> '   | ID der Messlokation 2   |
| SG8 RFF+Z16:ML1'  | ID der zugehörigen Marktklokation 1                             |
| SG8 RFF+Z16:ML2'  | ID der zugehörigen Marktklokation 2                             |
| SG10 CCI+Z01++ <b>Z82</b> '                                       | Hinzukommende Messlokation (prozessual behandelte Messlokation) |
| SG8 SEQ+Z01'  |   |
| SG8 RFF+AVE:ZP1'  | ID der Messlokation 1   |
| SG8 RFF+Z16:ML1'  | ID der zugehörigen Marktklokation 1                             |
| SG10 CCI+Z01++Z31'  | ZP1 ist die ID einer Messlokation                               |
| SG8 SEQ+Z01'  |   |
| SG8 RFF+AVE:ML1'  |   |
| SG10 CCI+Z01++Z30'  | ML1 ist die ID einer Marktklokation                             |
| SG8 SEQ+Z01'  |   |
| SG8 RFF+AVE:ML2'  |   |
| SG10 CCI+Z01++Z30'  | ML2 ist die ID einer Marktklokation                             |

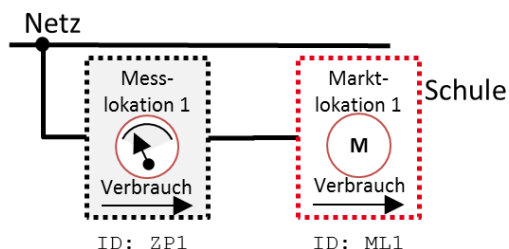
#### 4.7 Änderung der Lokationsbündelstruktur von einem Schule-Hausmeister-Konstrukt zu einer Schule (Stammdatenänderung: NB→MSB)

In diesem Beispiel teilt der NB dem MSB die Strukturänderung von einem Schule-Hausmeister-Konstrukt zu einer Schule mit. Es wird der Anwendungsfall mit dem Prüfidentifikator 11173 (Änderung der Lokationsbündelstruktur) dargestellt.

Vor der Änderung:



Nach der Änderung:

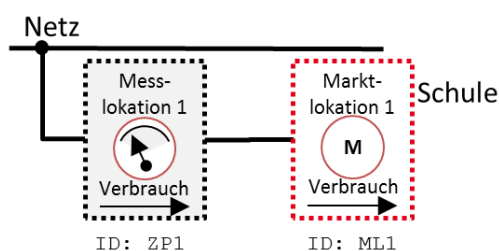


| ab dem 01.02.2018  | Bemerkung                            |
|--------------------|--------------------------------------|
| SG4 STS+7++Zl8'    | Änderung der Lokationsbündelstruktur |
| SG5 LOC+172+ZP1'   | Bestandteil des Lokationsbündel      |
| SG5 LOC+172+ML1'   | Bestandteil des Lokationsbündel      |
| SG6 RFF+Z13:11173' | Stammdatenänderung: NB → MSB         |
| SG8 SEQ+Z01'       |                                      |
| SG8 RFF+AVE:ZP1'   | ID der Messlokation 1                |
| SG8 RFF+Z16:ML1'   | Zugehörige Marktlokation 1           |
| SG10 CCI+Z01++Z82' | ZP1 ist die ID einer Messlokation    |
| SG8 SEQ+Z01'       |                                      |
| SG8 RFF+AVE:ML1'   |                                      |
| SG10 CCI+Z01++Z30' | ML1 ist die ID einer Marktlokation   |

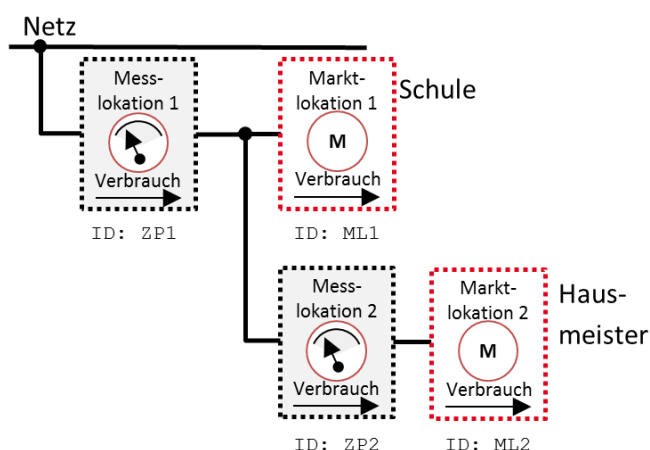
#### 4.8 Änderung der komplexen Marktllokationsstruktur von einer Schule zu einem Hausmeister-Schule-Konstrukt (Stammdatenänderung: NB→LF)

In diesem Beispiel teilt der NB dem LF die Strukturänderung von einer Schule zu einem Hausmeister-Schule-Konstrukt mit. Es wird der Anwendungsfall mit dem Prüfidentifikator 11175 (Änderung der komplexen Marktllokationsstruktur) dargestellt.

Vor der Änderung:



Nach der Änderung:

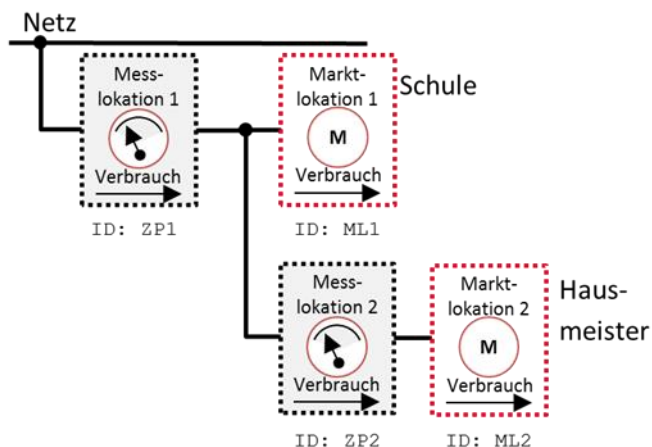


| ab dem 01.02.2018  | Bemerkung  |
|--------------------|--|
| SG4 STS+7++Z19'    | Änderung der komplexen Marktllokationsstruktur                         |
| SG5 LOC+172+ML1'   | Marktllokation 1 ist Bestandteil der komplexen Marktllokationsstruktur |
| SG5 LOC+172+ZP2'   | Messlokation 2 ist Bestandteil der komplexen Marktllokationsstruktur   |
| SG5 LOC+172+ZP1'   | Messlokation 1 ist Bestandteil der komplexen Marktllokationsstruktur   |
| SG6 RFF+Z13:11175' | Stammdatenänderung: NB → LF  |
| SG8 SEQ+Z01'       |  |
| SG8 RFF+AVE:ML1'   |  |
| SG10 CCI+Z01++Z30' | ML1 ist die ID einer Marktllokation                                    |
| SG8 SEQ+Z01'       |  |
| SG8 RFF+AVE:ZP1'   |  |
| SG10 CCI+Z01++Z31' | ZP1 ist die ID einer Messlokation                                      |
| SG8 SEQ+Z01'       |  |
| SG8 RFF+AVE:ZP2'   |  |
| SG10 CCI+Z01++Z31' | ZP2 ist die ID einer Messlokation                                      |

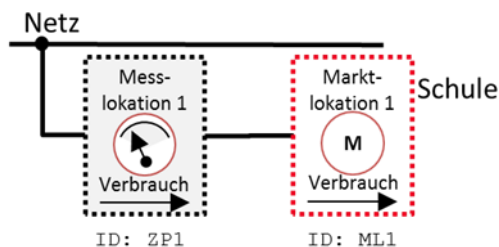
#### 4.9 Änderung der komplexen Marktlokationsstruktur von einem Hausmeister-Schule-Konstrukt zu Schule (Stammdatenänderung: NB→LF)

In diesem Beispiel teilt der NB dem LF die Strukturänderung von einem Schule-Hausmeister-Konstrukt zu einer Schule mit. Es wird der Anwendungsfall mit dem Prüfidentifikator 11175 (Änderung der komplexen Marktlokationsstruktur) dargestellt.

Vor der Änderung:



Nach der Änderung:



| ab dem 01.02.2018  | Bemerkung  |
|--------------------|--|
| SG4 STS+7++ZI9'    | Änderung der komplexen Marktlokationsstruktur              |
| SG5 LOC+172+ML1'   | Marktlokation 1 ist Bestandteil der Marktlokationsstruktur |
| SG5 LOC+172+ZP1'   | Messlokation 1 ist Bestandteil der Marktlokationsstruktur  |
| SG6 RFF+Z13:11175' | Stammdatenänderung: NB → LF                                |
| SG8 SEQ+Z01'       |  |
| SG8 RFF+AVE:ML1'   |  |
| SG10 CCI+Z01++Z30' | ML1 ist die ID einer Marktlokation                         |
| SG8 SEQ+Z01'       |  |
| SG8 RFF+AVE:ZP1'   |  |
| SG10 CCI+Z01++Z31' | ZP1 ist die ID einer Messlokation                          |

## 5 Darstellung des Bilanzierungsverfahrens

Gegenüber der bisherigen Verfahrensweise, muss zukünftig geprüft werden, ob das Vorhandensein eines iMS mitgeteilt wurde. Wenn dies der Fall ist, dann sind die nachstehenden Informationen zusätzlich zu übertragen.

Die Tabelle zeigt die Abhängigkeiten der neuen Datenfelder. Es gelten die Bedingungen in den jeweiligen Anwendungshandbüchern.

|   |  |  |
|---|--|--|
| CCI+++Z83 = Messtechnische Einordnung der Marktlotation | CAV+Z52 = iMS  | CAV+Z53 = kME/mME<br>CAV+Z68 = keine Messung |
| CCI+++Z84 = Wahlrecht des Bilanzierungsverfahrens       | CAV+Z54 = Wahlrecht durch LF gegeben<br>CAV+Z55 = Wahlrecht durch LF nicht gegeben   | --   |
| CCI+++Z78 = Messwert-übermittlungsfall                  | CAV+Z59 = Konfiguration für MÜ-A<br>CAV+Z40 = Konfiguration für MÜ-B<br>CAV+Z41 = Konfiguration für MÜ-C<br>CAV+Z42 = Konfiguration für MÜ-D<br>CAV+Z43 = Konfiguration für MÜ-E | --   |

## 6 Verbrauchsart, Unterbrechbarkeit und Nutzung von Marktlotionen

Im Bereich der SG8 „OBIS-Daten“ erfolgt eine Erweiterung um die SG10 „Verbrauchsart und Nutzung an der Marktlotation“. Zielsetzung ist dabei, insbesondere die Messung von Heizungsanlagen in der Marktkommunikation genauer zu definieren.

In der SG10 CCI+Z17 „Verbrauchsart und Nutzung an der Marktlotation“ werden hierzu bis zu drei CAV-Segmente übertragen.

Es wird in Bezug auf die referenzierte OBIS-Kennzahl der Marktlotation im CAV-Segment „Verbrauchsart“ die Verbrauchsart unterschieden in

- Kraft/Licht (Z64) – Hierunter ist Strom zu verstehen, der ausschließlich zum Betrieb von Endverbrauchsgeräten (z. B. Radio, Fernseher, Kühlschrank, Beleuchtung, ...) genutzt wird.
- Wärme (Z65) – Hierunter ist Strom zu verstehen, der zur Wärmebedarfsdeckung (z. B. Standspeicherheizung, Fußbodenspeicherheizung, Wärmepumpe, ...) eingesetzt wird. Bei Nutzung dieses Qualifiers dient die OBIS ausschließlich diesem Zweck. Hierunter fallen Marktlotionen, bei denen die Wärme in aller Regel mit einer separaten Messung erfasst wird.
- Kraft/Licht/Wärme (Z66) – Bei gemeinsam gemessenen Marktlotionen wird Strom sowohl für Endverbrauchsgeräte als auch zur Wärmebedarfsdeckung eingesetzt. Bei diesem kombinierten Verbrauchsverhalten ist dieser Qualifier zu nutzen.

Im CAV-Segment „Unterbrechbarkeit“ muss angegeben werden, ob die Verbrauchseinrichtung, deren Energieverbrauch dem Register zugewiesen wird, dessen OBIS-Kennzahl der Marktlotation zugewiesen und in der SG8 genannt ist, unterbrechbar ist. Im DE7111 des SG10 CAV „Unterbrechbarkeit“ wird dies unterschieden in die Angaben

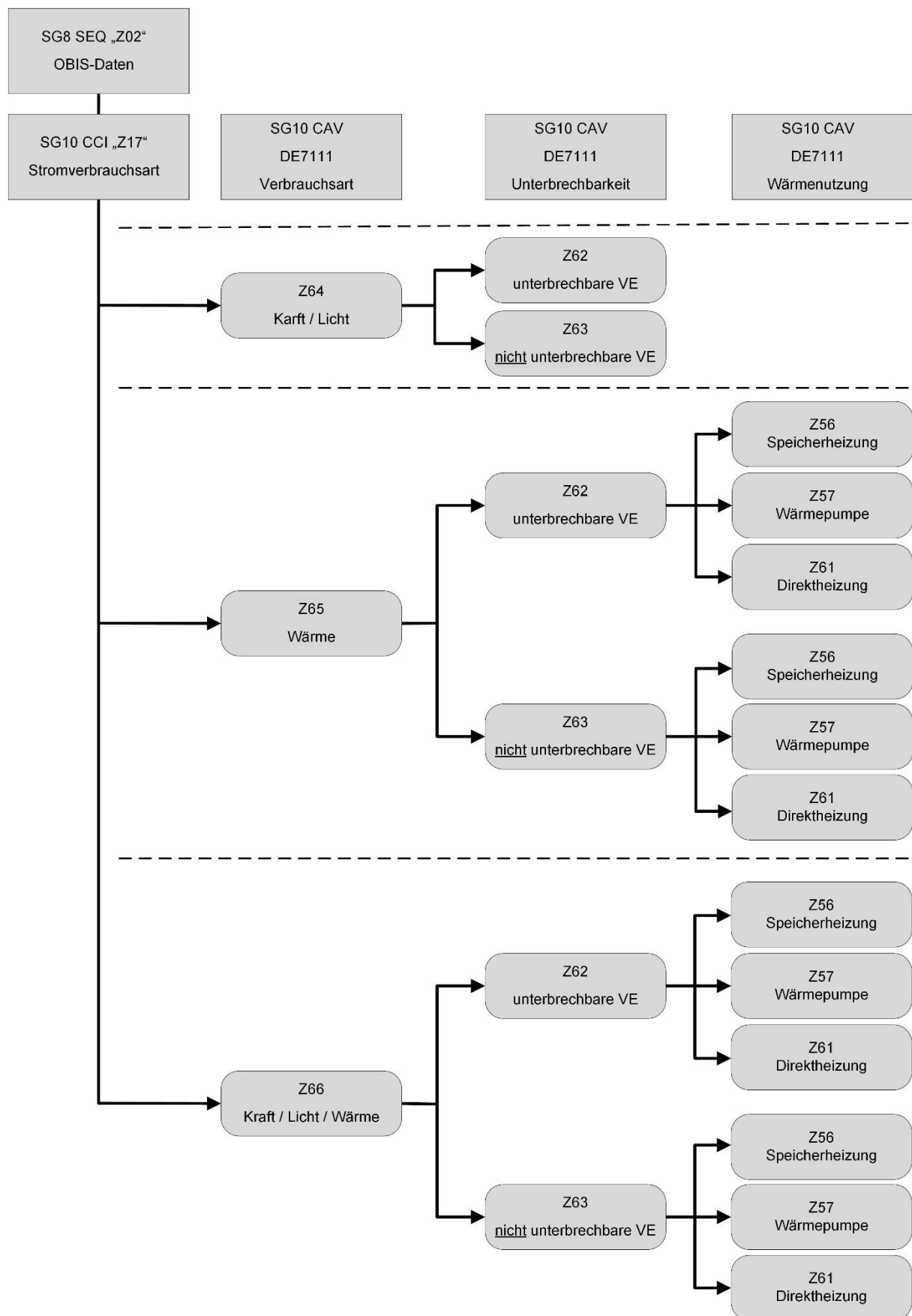
- unterbrechbare Verbrauchseinrichtung (Z62)
- nicht unterbrechbare Verbrauchseinrichtung (Z63)

Im Falle der Nutzung zur Wärmebedarfsdeckung (Z65 oder Z66 im CAV-Segment „Verbrauchsart“) ist eine weitere Präzisierung in Bezug auf die Wärmenutzung im CAV-Segment „Wärmenutzung“ erforderlich. Die Unterscheidung erfolgt im SG10 CAV DE7111. Die Wärmenutzung wird unterschieden in die Bereiche

- Speicherheizung (Z56) – Hierunter fallen Heizungsanlagen bei denen das Speichermedium (z. B. Standspeicherheizkörper, Estrich als Fußbodenspeicher) während lastschwacher Zeiten aufgeladen wird und während des Tages Wärme abgeben.
- Wärmepumpen (Z57) – Wärmepumpen entziehen der Umwelt (Luft, Wasser oder Erdreich) Wärme und heben mit technischem Verfahren die Temperatur auf ein Temperaturniveau an, um Gebäude zu heizen. Der Stromverbrauch steht somit immer in zeitlicher Verbindung zur Wärmeerzeugung.
- Direktheizung (Z61) – Hierunter fallen Heizungsanlagen, die direkt und damit zeitgleich elektrische Energie in Wärme umwandeln (z. B. Konvektionsheizung, Infrarotheizung, Flächenheizung).



Das folgende Schaubild gibt die möglichen Kombinationen wieder.



Beispieldateien, wie diese aussehen, wenn sie bis zum 30.01.2018 ausgetauscht werden:

Marktllokation, Eintarif Kraft/Licht – keine Wärme

| Bis zum 30.01.2018                        | Bemerkung  |
|---|--|
| SEQ+Z02'                                  | OBIS-Daten   |
| RFF+AVE:DE007409583130000000000012345678' | Referenz auf die ID einer Marktllokation                         |
| PIA+5+1-1?:1.9.0:SRW'                     | Produktinformation OBIS-Kennzahl                                 |
| CCI+Z17'                                  | Stromverbrauchsart   |
| CAV+Z64'                                  | Verbrauchsart: Kraft/Licht                                       |
| CAV+Z63'                                  | Unterbrechbarkeit: nicht-unterbrechbare<br>Verbrauchseinrichtung |

Marktllokation, Doppeltarif Wärme – Speicherheizung (separate Messung)

Im nachfolgenden Beispiel kann die Nachladung am Tag nicht unterbrochen werden.

| Bis zum 30.01.2018                         | Bemerkung  |
|--|--|
| SEQ+Z02'                                   | OBIS-Daten   |
| RFF+AVE:DE0074095831300000000000123456789' | Referenz auf die ID einer Marktllokation                         |
| PIA+5+1-1?:1.9.1:SRW'                      | Produktinformation OBIS-Kennzahl                                 |
| CCI+Z17'                                   | Stromverbrauchsart   |
| CAV+Z65'                                   | Verbrauchsart: Wärme   |
| CAV+Z63'                                   | Unterbrechbarkeit: nicht-unterbrechbare<br>Verbrauchseinrichtung |
| CAV+Z56'                                   | Wärmenutzung: Speicherheizung                                    |
| SEQ+Z02'                                   | OBIS-Daten   |
| RFF+AVE:DE0074095831300000000000123456789' | Referenz auf die ID einer Marktllokation                         |
| PIA+5+1-1?:1.9.2:SRW'                      | Produktinformation OBIS-Kennzahl                                 |
| CCI+Z17'                                   | Stromverbrauchsart   |
| CAV+Z65'                                   | Verbrauchsart: Wärme   |
| CAV+Z62'                                   | Unterbrechbarkeit: unterbrechbare<br>Verbrauchseinrichtung       |
| CAV+Z56'                                   | Wärmenutzung: Speicherheizung                                    |

Im nachfolgenden Beispiel kann die Nachladung am Tag unterbrochen werden.

| Bis zum 30.01.2018                         | Bemerkung  |
|--|--|
| SEQ+Z02'                                   | OBIS-Daten   |
| RFF+AVE:DE0074095831300000000000123456789' | Referenz auf die ID einer Marktllokation                   |
| PIA+5+1-1?:1.9.1:SRW'                      | Produktinformation OBIS-Kennzahl                           |
| CCI+Z17'                                   | Stromverbrauchsart   |
| CAV+Z65'                                   | Verbrauchsart: Wärme                                       |
| CAV+Z62'                                   | Unterbrechbarkeit: unterbrechbare<br>Verbrauchseinrichtung |
| CAV+Z56'                                   | Wärmenutzung: Speicherheizung                              |
| SEQ+Z02'                                   | OBIS-Daten   |
| RFF+AVE:DE0074095831300000000000123456789' | Referenz auf die ID einer Marktllokation                   |
| PIA+5+1-1?:1.9.2:SRW'                      | Produktinformation OBIS-Kennzahl                           |

|          |  |
|----------|--|
| CCI+Z17' | Stromverbrauchsart   |
| CAV+Z65' | Verbrauchsart: Wärme                                       |
| CAV+Z62' | Unterbrechbarkeit: unterbrechbare<br>Verbrauchseinrichtung |
| CAV+Z56' | Wärmenutzung: Speicherheizung                              |

Marktklokation, Doppeltarif Kraft/Licht/Wärme – Speicherheizung (gemeinsame Messung)

| Bis zum 30.01.2018                         | Bemerkung  |
|--|--|
| SEQ+Z02'                                   | OBIS-Daten   |
| RFF+AVE:DE0074095831300000000001234567890' | Referenz auf die ID einer Marktklokation                         |
| PIA+5+1-1?:1.9.1:SRW'                      | Produktinformation OBIS-Kennzahl                                 |
| CCI+Z17'                                   | Stromverbrauchsart   |
| CAV+Z66'                                   | Verbrauchsart: Kraft/Licht/Wärme                                 |
| CAV+Z63'                                   | Unterbrechbarkeit: nicht-unterbrechbare<br>Verbrauchseinrichtung |
| CAV+Z56'                                   | Wärmenutzung: Speicherheizung                                    |
| SEQ+Z02'                                   | OBIS-Daten   |
| RFF+AVE:DE0074095831300000000001234567890' | Referenz auf die ID einer Marktklokation                         |
| PIA+5+1-1?:1.9.2:SRW'                      | Produktinformation OBIS-Kennzahl                                 |
| CCI+Z17'                                   | Stromverbrauchsart   |
| CAV+Z66'                                   | Verbrauchsart: Kraft/Licht/Wärme                                 |
| CAV+Z62'                                   | Unterbrechbarkeit: unterbrechbare<br>Verbrauchseinrichtung       |
| CAV+Z56'                                   | Wärmenutzung: Speicherheizung                                    |

Marktklokation, Eintarif – Wärmepumpe

| Bis zum 30.01.2018                         | Bemerkung  |
|--|--|
| SEQ+Z02'                                   | OBIS-Daten   |
| RFF+AVE:DE0074095831300000000012345678901' | Referenz auf die ID einer Marktklokation                   |
| PIA+5+1-1?:1.9.0:SRW'                      | Produktinformation OBIS-Kennzahl                           |
| CCI+Z17'                                   | Stromverbrauchsart   |
| CAV+Z65'                                   | Verbrauchsart: Wärme                                       |
| CAV+Z62'                                   | Unterbrechbarkeit: unterbrechbare<br>Verbrauchseinrichtung |
| CAV+Z57'                                   | Wärmenutzung: Wärmepumpe                                   |

Marktklokation, Eintarif – Direktheizung (separate Messung)

Im nachfolgenden Beispiel kann die Direktheizung nicht unterbrochen werden.

| Bis zum 30.01.2018                         | Bemerkung                                |
|--|--|
| SEQ+Z02'                                   | OBIS-Daten                               |
| RFF+AVE:DE0074095831300000001234567890123' | Referenz auf die ID einer Marktklokation |
| PIA+5+1-1?:1.9.0:SRW'                      | Produktinformation OBIS-Kennzahl         |
| CCI+Z17'                                   | Stromverbrauchsart                       |
| CAV+Z65'                                   | Verbrauchsart: Wärme                     |

|          |   |
|----------|---|
| CAV+Z63' | Unterbrechbarkeit: nicht-unterbrechbare Verbrauchseinrichtung |
| CAV+Z61' | Wärmenutzung: Direktheizung                                   |

Im nachfolgenden Beispiel kann die Direktheizung unterbrochen werden.

| Bis zum 30.01.2018                         | Bemerkung   |
|--|---|
| SEQ+Z02'                                   | OBIS-Daten  |
| RFF+AVE:DE0074095831300000001234567890123' | Referenz auf die ID einer Marktlotation                 |
| PIA+5+1-1?:1.9.0:SRW'                      | Produktinformation OBIS-Kennzahl                        |
| CCI+Z17'                                   | Stromverbrauchsart                                      |
| CAV+Z65'                                   | Verbrauchsart: Wärme                                    |
| CAV+Z62'                                   | Unterbrechbarkeit: unterbrechbare Verbrauchseinrichtung |
| CAV+Z61'                                   | Wärmenutzung: Direktheizung                             |

## 7 Ab 01.10.2017 benötigte OBIS-Kennzahlen

Ab dem 01.10.2017 werden auch weiterhin auf Ebene der Messlokation Zählerstände unter Angabe der Gerätenummer zwischen Netzbetreiber und Lieferant ausgetauscht. Die Übermittlung der Zählerstände inklusive Angabe der Zählpunktbezeichnung (der Messlokation) und der Gerätenummer erfolgt mittels MSCONS zwischen NB an LF. Ergänzend dazu wird immer, wenn eine Voraussetzung des Kapitels 4.1.3 des MSCONS Anwendungshandbuchs erfüllt ist, die Energiemenge einer Marktlotation vom NB an LF mittels MSCONS mit der Anwendungsreferenz „EM“ auf Ebene der Marktlotation übermittelt. Die exakte Beschreibung, wie die Energiemenge übermittelt wird, ist ebenfalls dem MSCONS Anwendungshandbuch zu entnehmen.

Bei RLM-Marktlotationen erfolgt prinzipiell derselbe Austausch von Lastgängen anstelle der Zählerstände, jedoch – wie bisher auch – ohne Angabe der Gerätenummer. Lediglich für die Marktlotationen, deren Energie über eine einzige Messlokation ermittelt wird und der Lastgang für die Marktlotation nicht rechnerisch aus dem Lastgang der Messlokation ermittelt werden muss, unterbleibt die Versendung des Lastgangs auf Ebene der Messlokation, da dieser identisch zu dem auf Ebene der Marktlotation wäre.

Damit die eingehenden Messwerte in den MSCONS-Nachrichten den Objekten im IT-System zugeordnet werden können, müssen insbesondere auf der Marktlotation, die entsprechenden OBIS-Kennzahlen im Vorfeld dieser zugewiesen werden. Um auch in diesem Fall keine zusätzlichen Stammdatenänderungen zu erzeugen, müssen die OBIS-Kennzahlen für die Energiemengen an der jeweiligen Marktlotation von jedem Marktpartner nach folgendem Schema im IT-System angelegt werden. Die OBIS-Kennzahlen, mit deren Hilfe Korrekturergergiemengen auf Ebene der Messlokation in der MSCONS übermittelt werden, werden in der UTILMD nicht angegeben, da es sich nicht um regelmäßig zu übermittelnde Werte handelt. In den IT-Systemen sind die entsprechenden OBIS-Kennzahlen auf Ebene der Messlokation aufzubauen, damit ggf. empfangene MSCONS nicht abgelehnt werden.

Für jede auf Ebene der Messlokation verwendete OBIS-Kennzahl gilt:

**Strom:** In der OBIS-Kennzahl der Messlokation wird die Stelle der Messart „8“ durch eine „9“ ersetzt. Diese neue OBIS-Kennzahl wird der entsprechenden Marktlotation zugeordnet.

Gas: Die OBIS-Kennzahl der Messlokation lässt sich nicht durch eine Änderung der Messart in die OBIS-Kennzahl der Marktklokation überführen, da die Messung in Kubikmeter erfolgt, die Mengenübermittlung jedoch in kWh. Die auf Ebene der Marktklokation zu verwendende OBIS-Kennzahl ist der Tabelle „Beispiel 2 Gas“ zu entnehmen.

Ausgenommen sind komplexe Marktklokationen, da diesen bereits die entsprechenden OBIS-Kennzahlen für Energiemengen auf Ebene von Parent-Zählpunkten zugeordnet sind.

**Beispiel 1 Strom:**

|                          | Bis zum 30.09.2017   | Ab dem 01.10.2017  |
|--------------------------|--|--|
| Ebene der Messlokation   | 1-1:1.8.1<br>1-1:1.8.2<br>Und für die<br>Korrekturenergiemengen<br>(die niemals per<br>UTILMD ausgetauscht<br>werden):<br>1-1:1.9.1<br>1-1:1.9.2 | 1-1:1.8.1<br>1-1:1.8.2<br>Und für die<br>Korrekturenergiemengen<br>(die niemals per<br>UTILMD ausgetauscht<br>werden):<br>1-1:1.9.1<br>1-1:1.9.2 |
| Ebene der Marktklokation | --   | 1-1:1.9.1<br>1-1:1.9.2   |

**Beispiel 2 Gas:**

|                          | Bis zum 30.09.2017  | Ab dem 01.10.2017   |
|--------------------------|---|---|
| Ebene der Messlokation   | 7-1:3.0.0<br>Und für die<br>Korrekturenergiemengen,<br>Brennwert und<br>Zustandszahl (die<br>niemals per UTILMD<br>ausgetauscht werden):<br>7-0:33.86.0<br>7-0:54.0.ee<br>7-0:52.0.22 | 7-1:3.0.0<br>Und für die<br>Korrekturenergiemengen,<br>Brennwert und<br>Zustandszahl (die<br>niemals per UTILMD<br>ausgetauscht werden):<br>7-0:33.86.0<br>7-0:54.0.ee<br>7-0:52.0.22 |
| Ebene der Marktklokation | --  | 7-0:33.86.0   |

## 7.1 Schwachlastfähigkeit an den OBIS-Kennzahlen der Marktlotation

In der Sparte Strom muss das Datum der Schwachlastfähigkeit ab dem 01.10.2017 auch an den OBIS-Kennzahlen, welche der Marktlotation zugeordnet sind, verwaltet werden. Um auch in diesem Fall keine zusätzlichen Stammdatenänderungen zu erzeugen, muss das Kennzeichen der Schwachlastfähigkeit an den OBIS-Kennzahlen der jeweiligen Marktlotation von jedem Marktpartner nach folgendem Schema im IT-System angelegt werden.

Für jedes Kennzeichen der Schwachlastfähigkeit an den OBIS-Kennzahlen auf Ebene der Marktlotation gilt:

Die Schwachlastfähigkeit bei nicht komplexen Marktlotionen ergibt sich je OBIS-Kennzahl einer Marktlotation aus der Schwachlastfähigkeit desjenigen Registers der Messlokation, aus der das Register der Marktlotation gemäß Kapitel 7 erzeugt wurde.

Dies bedeutet, dass die Schwachlastfähigkeit einer OBIS 1-1:1.8.1 der Messlokation an die OBIS der 1-1:1.9.1 der Marktlotation hinterlegt wird. Weitere Register der Messlokation werden äquivalent umgestellt.

Ist die Herleitung bei komplexen Marktlotionen nicht eindeutig möglich, das die Schwachlastfähigkeit an den Registern, der einzelnen Messlokationen nicht identisch ausgeführt ist, muss das Datum der Schwachlastfähigkeit durch eine Stammdatenänderung vom Netzbetreiber aus mitgeteilt werden.

Beispiel:

|                         | Bis zum 30.09.2017 |                        | Ab dem 01.10.2017 |                        |
|-------------------------|--------------------|------------------------|-------------------|------------------------|
|                         | OBIS-Kennzahl      | Schwachlastfähigkeit   | OBIS-Kennzahl     | Schwachlastfähigkeit   |
| Ebene der Messlokation  | 1-1:1.8.1          | Nicht-Schwachlastfähig | 1-1:1.8.1         | Nicht-Schwachlastfähig |
|                         | 1-1:1.8.2          | Schwachlastfähig       | 1-1:1.8.2         | Schwachlastfähig       |
| Ebene der Marktlotation | --                 | --                     | 1-1:1.9.1         | Nicht-Schwachlastfähig |
|                         |                    |                        | 1-1:1.9.2         | Schwachlastfähig       |

### Anmerkung

Die Aufteilung in Schwachlastfähig und Nicht-Schwachlastfähig an der Marktlotation ist auch dann auszuführen, wenn die Netznutzungsabrechnung nicht mit unterschiedlichen Konzessionsabgabesätzen erfolgt.

## 7.2 Schwachlastfähigkeit an den OBIS-Kennzahlen der Messlokation

Bislang wurde bei einer OBIS 1-1:1.8.0 oder 1-1:1.9.0 die Schwachlastfähigkeit nicht ausgetauscht. Ab dem 01.10.2017 wird die Schwachlastfähigkeit in den Stammdaten immer angegeben. Bisher wurde für diese OBIS Kennzahlen angenommen, dass diese „Nicht-Schwachlastfähig“ sind. Somit sind für die OBIS 1-1:1.8.0 oder 1-1:1.9.0 das Kennzeichen „Nicht-Schwachlastfähig“ zu hinterlegen.

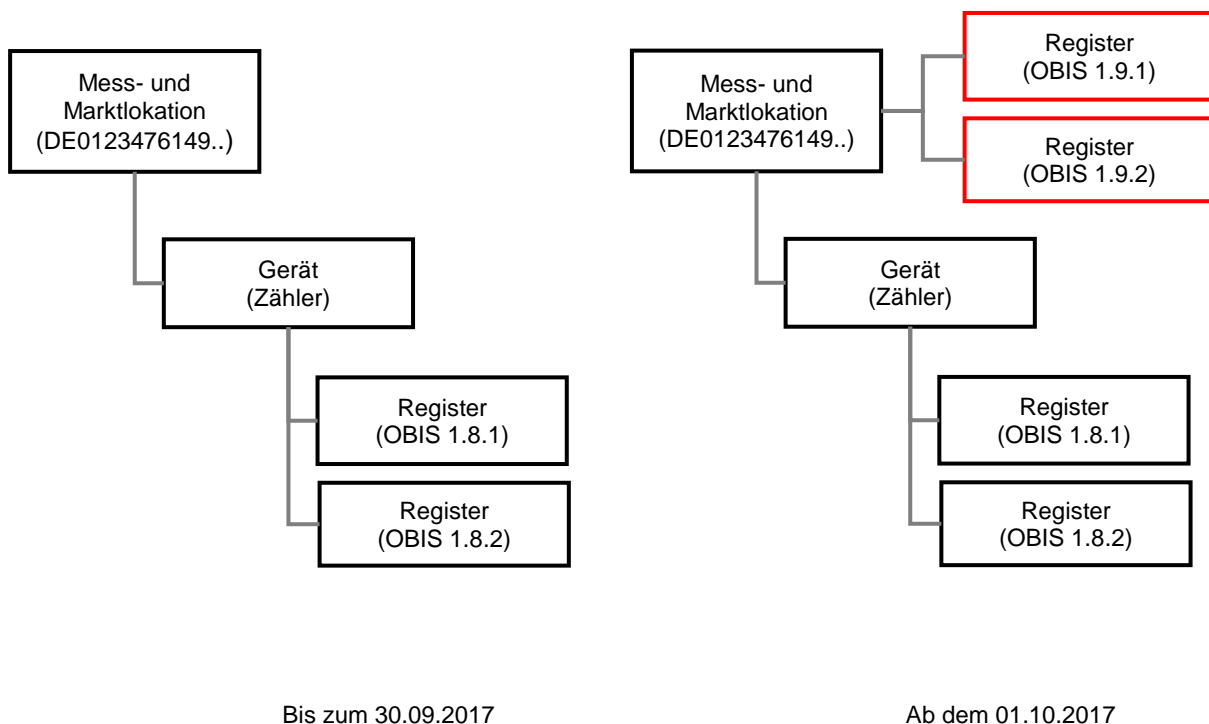
## 8 Angabe der OBIS-Kennzahlen in der UTILMD bei iMS, kME oder mME

Ab dem 01.10.2017 müssen zusätzlich zu den Zählerständen auch Energiemengen für die Netznutzungsabrechnung zwischen Netzbetreiber und Lieferant ausgetauscht werden. Dieses Kapitel beschreibt die Angabe der notwendigen OBIS-Kennzahlen in den jeweiligen Anwendungsfällen, insbesondere für Anmeldeprozesse und Stammdatenänderungen. Die in den folgenden Beispielen aufgeführten OBIS-Kennzahlen beziehen sich auf die Angabe in PIA+5 und nicht auf die Angabe auf dem Gerät, welche in der SG10 „Bezeichnung des Zählwerks auf dem Gerät“ CCI+++Z63 lokale Kennzeichnung zu Kontrollzwecken übermittelt wird.

Es sind wie bisher die OBIS-Kennzahlen anzugeben, für die regelmäßig Energiemengen oder Zählerstände ausgetauscht werden. Die OBIS-Kennzahlen, mit deren Hilfe Korrekturenergiemengen auf Ebene der Messlokation in der MSCONS übermittelt werden, werden in der UTILMD nicht angegeben, da es sich nicht um regelmäßig zu übermittelnde Werte handelt. Wird in der entsprechenden MSCONS (PID: 13009) eine Energiekorrekturmenge auf Ebene der Messlokation übertragen, wird auf die Nachricht mit den Zählerständen referenziert (PID: 13002), um diese eindeutig zuordnen zu können.

### 8.1 Struktur der OBIS-Kennzahlen in der UTILMD

In den folgenden Abbildungen sind ausschließlich die Strukturen der Inhalte der entsprechenden Nachrichten dargestellt. Sie stellen insbesondere keine Struktur in den IT-Systemen dar.

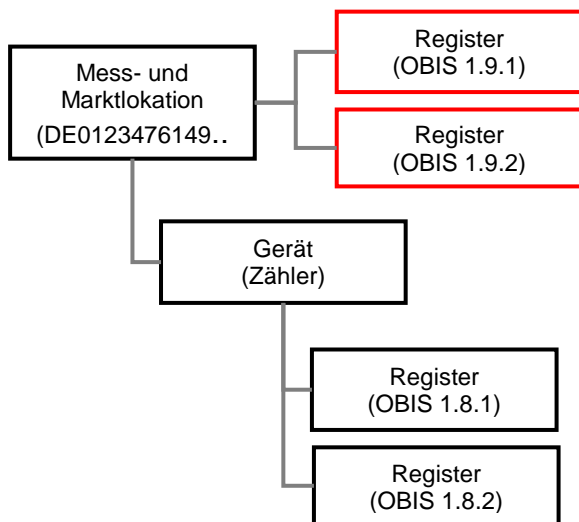


| bis zum 30.09.2017          | ab dem 01.10.2017           | Bemerkung                                     |
|-----------------------------|-----------------------------|---|
| SG4 STS+E01++E15'           | SG4 STS+E01++E15'           | Zustimmung ohne Korrektur                     |
| SG5 LOC+172+ZP0123476149..' | SG5 LOC+172+ZP0123476149..' | ID der Marktllokation und ID der Messlokation |
|                             | SG8 SEQ+Z02'                | OBIS-Daten der Marktllokation                 |
|                             | SG8 RFF+AVE:ZP0123476149..' | ID der Marktllokation                         |
|                             | SG8 PIA+5+1-1?:1.9.1:SRW'   | OBIS-Kennzahl der Marktllokation              |
|                             | SG8 SEQ+Z02'                | OBIS-Daten der Marktllokation                 |
|                             | SG8 RFF+AVE:ZP0123476149..' | ID der Marktllokation                         |
|                             | SG8 PIA+5+1-1?:1.9.2:SRW'   | OBIS-Kennzahl der Marktllokation              |
| SG8 SEQ+Z02'                | SG8 SEQ+Z02'                | OBIS-Daten des Zählers an der Messlokation    |
| SG8 RFF+AVE:ZP0123476149..' | SG8 RFF+AVE:ZP0123476149..' | ID der Messlokation                           |
| SG8 RFF+MG:Zähler'          | SG8 RFF+MG:Zähler'          | ID des Zählers                                |
| SG8 PIA+5+1-1?:1.8.1:SRW'   | SG8 PIA+5+1-1?:1.8.1:SRW'   | OBIS-Kennzahl des Zählers an der Messlokation |
| SG8 SEQ+Z02'                | SG8 SEQ+Z02'                | OBIS-Daten des Zählers an der Messlokation    |
| SG8 RFF+AVE:ZP0123476149..' | SG8 RFF+AVE:ZP0123476149..' | ID der Messlokation                           |
| SG8 RFF+MG:Zähler'          | SG8 RFF+MG:Zähler'          | ID des Zählers                                |
| SG8 PIA+5+1-1?:1.8.2:SRW'   | SG8 PIA+5+1-1?:1.8.2:SRW'   | OBIS-Kennzahl des Zählers an der Messlokation |
| SG8 SEQ+Z03'                | SG8 SEQ+Z03'                | Zähleinrichtungsdaten                         |
| SG8 RFF+AVE:ZP0123476149..' | SG8 RFF+AVE:ZP0123476149..' | ID der Messlokation                           |
| SG10 CCI+++E13'             | SG10 CCI+++E13'             | Zählertyp                                     |
| SG10 CAV+++Z30:::Zähler'    | SG10 CAV+++Z30:::Zähler'    | ID des Zählers                                |

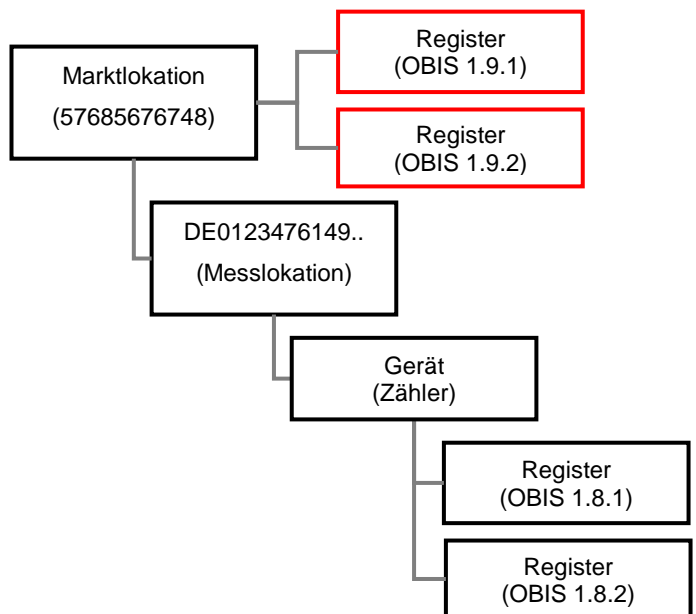


Ausblick auf die Umstellung ab dem 01.02.2018:

In den Abbildungen sind ausschließlich die Strukturen der Inhalte der entsprechenden Nachrichten dargestellt. Sie stellen insbesondere keine Struktur in den IT-Systemen dar.



Ab dem 01.10.2017



Ab dem 01.02.2018

| bis zum 30.01.2018          | ab dem 01.02.2018           | Bemerkung  |
|-----------------------------|-----------------------------|--|
| SG4 STS+E01++E15'           | SG4 STS+E01++E15'           | Zustimmung ohne Korrektur  |
|                             | SG5 LOC+172+57685676748'    | ID der Marktllokation  |
| SG5 LOC+172+ZP0123476149..' | SG5 LOC+172+ZP0123476149..' | Bis zum 31.1.2018:<br>ID der Marktllokation und ID der Messlokation<br><br>Ab dem 1.2.2018:<br>ID der Messlokation |
| SG8 SEQ+Z02'                | SG8 SEQ+Z02'                | OBIS-Daten der Marktllokation  |
| SG8 RFF+AVE:ZP0123476149..' | SG8 RFF+AVE:57685676748'    | ID der Marktllokation  |
| SG8 PIA+5+1-1?:1.9.1:SRW'   | SG8 PIA+5+1-1?:1.9.1:SRW'   | OBIS-Kennzahl der Marktllokation   |
| SG8 SEQ+Z02'                | SG8 SEQ+Z02'                | OBIS-Daten der Marktllokation  |
| SG8 RFF+AVE:ZP0123476149..' | SG8 RFF+AVE: 57685676748    | ID der Marktllokation  |
| SG8 PIA+5+1-1?:1.9.2:SRW'   | SG8 PIA+5+1-1?:1.9.2:SRW'   | OBIS-Kennzahl der Marktllokation   |
| SG8 SEQ+Z02'                | SG8 SEQ+Z02'                | OBIS-Daten des Zählers an der Messlokation   |
| SG8 RFF+AVE:ZP0123476149..' | SG8 RFF+AVE:ZP0123476149..' | ID der Messlokation  |
| SG8 RFF+MG:Zähler'          | SG8 RFF+MG:Zähler'          | ID des Zählers   |
| SG8 PIA+5+1-1?:1.8.1:SRW'   | SG8 PIA+5+1-1?:1.8.1:SRW'   | OBIS-Kennzahl des Zählers an der Messlokation  |
| SG8 SEQ+Z02'                | SG8 SEQ+Z02'                | OBIS-Daten des Zählers an der Messlokation   |
| SG8 RFF+AVE:ZP0123476149..' | SG8 RFF+AVE:ZP0123476149..' | ID der Messlokation  |

|                             |                             |  |
|-----------------------------|-----------------------------|--|
| SG8 RFF+MG:Zähler'          | SG8 RFF+MG:Zähler'          | ID des Zählers                                   |
| SG8 PIA+5+1-1?:1.8.2:SRW'   | SG8 PIA+5+1-1?:1.8.2:SRW'   | OBIS-Kennzahl des Zählers an<br>der Messlokation |
| SG8 SEQ+Z03'                | SG8 SEQ+Z03'                | Zähleinrichtungsdaten                            |
| SG8 RFF+AVE:ZP0123476149..' | SG8 RFF+AVE:ZP0123476149..' | ID der Messlokation                              |
| SG10 CCI+++E13'             | SG10 CCI+++E13'             | Zählertyp  |
| SG10 CAV+++Z30:::Zähler'    | SG10 CAV+++Z30:::Zähler'    | ID des Zählers                                   |

Erfolgt bei der Erstellung der neuen OBIS-Kennzahlen an der Marktllokation eine vom obigen Schema abweichende Benennung, so ist der neue Sachstand vom Verantwortlichen durch eine Stammdatenänderung aller an der Marktllokation ab der Änderung gültigen OBIS-Kennzahlen mitzuteilen.

Alle nach dem 01.10.2017 erstellten UTILMD-Nachrichten, die ein Vertragsverhältnis zwischen einem Lieferanten und Netzbetreiber zur Folge haben, beinhalten die Angaben der OBIS-Kennzahlen für Markt- und Messlokationen.

## **8.2 Angabe der notwendigen OBIS-Kennzahlen bei einem intelligenten Messsystem in der Sparte Strom**

In der UTILMD sind in den jeweiligen Anwendungsfällen die OBIS-Kennzahlen und ab dem 01.10.2017 zusätzlich der Messwertübermittlungsfall zwischen Netzbetreiber und Lieferant auszutauschen. Die auszutauschenden OBIS-Kennzahlen stehen dabei in direktem Zusammenhang mit dem angegebenen Messwertübermittlungsfall. Die Energiemenge auf Ebene der Marktllokation ergibt sich aus der Zählerstanddifferenz und der Korrekturmenge aus dem Fehlerregister (nur bei TAF2) der Messlokation sowie ggf. erforderlicher Korrekturenergiemengen.

Hinweis: Kommt es zu einer Veränderung des Messwertübermittlungsfalls einer Marktllokation so wird diese als Stammdatenänderungsmeldung dem LF vom NB mit dem PID 11126 (Änderung der Bilanzierungsgrundlage vom NB mit Abhängigkeiten) mitgeteilt. In dieser werden unter anderem alle zu dem Messwertübermittlungsfall gehörenden OBIS-Kennzahlen übertragen. Diese Übertragung stellt den vollständigen Satz der ab dem Gültigkeitszeitpunkt benötigten OBIS-Kennzahlen dar. Das bedeutet, dass die bis dahin vereinbarten OBIS-Kennzahlen, die nicht mehr genannt werden, zu diesem Zeitpunkt ihre Gültigkeit verlieren.

Die in der mME gebildeten Zählerstände werden standardmäßig in der Marktkommunikation nicht verwendet, wenn die mME Bestandteil eines iMS ist. Sie sind die Grundlage der in den Registern des Gateways abgelegten Messwerte. Bei einem Gerätewechsel auf iMS müssen die Zählerstände der modernen Messeinrichtung einmalig übermittelt werden. Der Empfänger der Zählerstände muss diese in seinem System empfangen und verarbeiten können, obwohl diese OBIS-Kennzahl im Stammdatenaustausch nicht übermittelt wird.

Die folgenden Beispiele basieren auf einer Marktllokation, deren Energie in genau einer Messlokation mit einem intelligenten Messsystem ermittelt wird.

### 8.2.1 OBIS-Kennzahlen in Kombination mit dem Messwertübermittlungsfall MÜ-A

Folgende OBIS-Kennzahlen müssen in die UTILMD geschrieben werden:

- Auf Ebene der Messlokation (bei rechnerisch ermittelter Energiemenge der Marktlokation)
  - 1-65:1.8.0                    Zählerstand total
  - 1-b:1.29.0                  Lastgang total
  - Optional Blindarbeit mittels OBIS-Kennzahl aus der Codeliste der OBIS-Kennzahlen

oder

- Auf Ebene der Messlokation (bei nicht rechnerisch ermittelter Energiemenge der Marktlokation)
  - 1-65:1.8.0                    Zählerstand total

Und in jedem Fall zusätzlich

- Auf Ebene der Marktlokation
  - 1-b:1.29.0                  Lastgang total
  - Optional Blindarbeit mittels OBIS-Kennzahl aus der Codeliste der OBIS-Kennzahlen

### 8.2.2 OBIS-Kennzahlen in Kombination mit dem Messwertübermittlungsfall MÜ-B

Folgende OBIS-Kennzahlen müssen in die UTILMD geschrieben werden:

- Auf Ebene der Messlokation (bei rechnerisch ermittelter Energiemenge der Marktlokation)
  - 1-65:1.8.0                    Zählerstand total
  - 1-b:1.29.0                  Lastgang total
  - Optional Blindarbeit mittels OBIS-Kennzahl aus der Codeliste der OBIS-Kennzahlen

oder

- Auf Ebene der Messlokation (bei nicht rechnerisch ermittelter Energiemenge der Marktlokation)
  - 1-65:1.8.0                    Zählerstand total

Und in jedem Fall zusätzlich

- Auf Ebene der Marktlokation
  - 1-b:1.9.0                    Energiemenge Vorschub total
  - 1-b:1.29.0                  Lastgang total
  - Optional Blindarbeit mittels OBIS-Kennzahl aus der Codeliste der OBIS-Kennzahlen

### 8.2.3 OBIS- Kennzahlen in Kombination mit dem Messwertübermittlungsfall MÜ-C

Folgende OBIS-Kennzahlen müssen in die UTILMD geschrieben werden:

- Auf Ebene der Messlokation (bei rechnerisch ermittelter Energiemenge der Marktllokation)
  - 1-65:1.8.0 Zählerstand TAF2 Summe
  - 1-65:1.8.e (e: 1-9) Zählerstand Tarif1
  - 1-65:1.8.e (e: ebenfalls 1-9, aber abweichend zu Tarif1) Zählerstand Tarif2
  - 1-65:1.8.63 Fehlerregister
  - 1-b:1.29.0 Lastgang total
  - Optional Blindarbeit mittels OBIS-Kennzahl aus der Codeliste der OBIS-Kennzahlen

oder

- Auf Ebene der Messlokation (bei nicht rechnerisch ermittelter Energiemenge der Marktllokation)
  - 1-65:1.8.0 Zählerstand TAF2 Summe
  - 1-65:1.8.e (e: 1-9) Zählerstand Tarif1
  - 1-65:1.8.e (e: ebenfalls 1-9, aber abweichend zu Tarif1) Zählerstand Tarif2
  - 1-65:1.8.63 Fehlerregister

Und in jedem Fall zusätzlich

- Auf Ebene der Marktllokation
  - 1-b:1.9.e (e: 1-9) Energiemenge Vorschub total Tarif1
  - 1-b:1.9.e (e: ebenfalls 1-9, aber abweichend zu Tarif1) Energiemenge für Tarif2 Vorschub total Tarif2
  - 1-b:1.29.0 Lastgang total
  - Optional Blindarbeit mittels OBIS-Kennzahl aus der Codeliste der OBIS-Kennzahlen

Hinweis: Sollte das Fehlerregister auf Ebene der Messlokation eine Energiemenge ermitteln, so ist diese in die Energiemenge Tarif1 und Tarif2 auf Ebene der Marktllokation zu integrieren.

### 8.2.4 OBIS- Kennzahlen in Kombination mit dem Messwertübermittlungsfall MÜ-D

Folgende OBIS-Kennzahlen müssen in die UTILMD geschrieben werden:

- Auf Ebene der Messlokation (bei rechnerisch ermittelter Energiemenge der Marktllokation)
  - 1-65:1.8.0 Zählerstand total

oder

- Auf Ebene der Messlokation (bei nicht rechnerisch ermittelter Energiemenge der Marktllokation)
  - 1-65:1.8.0 Zählerstand total

Und in jedem Fall zusätzlich

- Auf Ebene der Marktllokation
  - 1-b:1.9.0 Energiemenge Vorschub total

### 8.2.5 OBIS- Kennzahlen in Kombination mit dem Messwertübermittlungsfall MÜ-E

Folgende OBIS-Kennzahlen müssen in die UTILMD geschrieben werden:

- Auf Ebene der Messlokation (bei rechnerisch ermittelter Energiemenge der Marktllokation)
  - 1-65:1.8.0 Zählerstand TAF2 Summe
  - 1-65:1.8.e (e: 1-9) Zählerstand Tarif1
  - 1-65:1.8.e (e: ebenfalls 1-9, aber abweichend zu Tarif1) Zählerstand Tarif2
  - 1-65:1.8.63 Fehlerregister

oder

- Auf Ebene der Messlokation (bei nicht rechnerisch ermittelter Energiemenge der Marktllokation)
  - 1-65:1.8.0 Zählerstand TAF2 Summe
  - 1-65:1.8.e (e: 1-9) Zählerstand Tarif1
  - 1-65:1.8.e (e: ebenfalls 1-9, aber abweichend zu Tarif1) Zählerstand Tarif2
  - 1-65:1.8.63 Fehlerregister

Und in jedem Fall zusätzlich

- Auf Ebene der Marktllokation
  - 1-b:1.9.e (e: 1-9) Energiemenge Vorschub total Tarif1
  - 1-b:1.9.e (e: ebenfalls 1-9, aber abweichend zu Tarif1) Energiemenge Vorschub total Tarif2

### 8.2.6 OBIS-Kennzahlen in Kombination mit dem Messwertübermittlungsfall MÜ-F

Folgende OBIS-Kennzahlen müssen in die UTILMD geschrieben werden:

- Auf Ebene der Messlokation (bei rechnerisch ermittelter Energiemenge der Marktllokation)
  - 1-65:2.8.0 Zählerstand total
  - 1-b:2.29.0 Lastgang total
  - Optional Blindarbeit mittels OBIS-Kennzahl aus der Codeliste der OBIS-Kennzahlen

oder

- Auf Ebene der Messlokation (bei nicht rechnerisch ermittelter Energiemenge der Marktllokation)
  - 1-65:2.8.0 Zählerstand total

Und in jedem Fall zusätzlich

- Auf Ebene der Marktllokation
  - 1-b:2.29.0 Lastgang total
  - Optional Blindarbeit mittels OBIS-Kennzahl aus der Codeliste der OBIS-Kennzahlen

### 8.3 Angabe der notwendigen OBIS-Kennzahlen bei einer kME oder mME in der Sparte Strom

Auch für konventionelle und moderne Messeinrichtungen müssen ab dem 01.10.2017 zusätzlich zu den Zählerständen die Energiemengen auf Ebene der Marktlokation für die Netznutzungsabrechnung übermittelt werden.

In den folgenden Beispielen wird als Grundlage eine Marktlokation mit einer referenzierenden Messlokation und einer Messeinrichtung angenommen.

#### 8.3.1 Angabe von OBIS-Kennzahlen bei einer kME oder mME mit einem Register

Folgende OBIS-Kennzahlen müssen in die UTILMD geschrieben werden:

- Auf Ebene der Messlokation (bei rechnerisch ermittelter Energiemenge der Marktlokation)
  - 1-b:1.8.0                      Zählerstandoder
- Auf Ebene der Messlokation (bei nicht rechnerisch ermittelter Energiemenge der Marktlokation)
  - 1-b:1.8.0                      Zählerstand

Und in jedem Fall zusätzlich

- Auf Ebene der Marktlokation
  - 1-b:1.9.0                      Energiemenge

#### 8.3.2 Angabe von OBIS-Kennzahlen bei einer kME oder mME mit zwei Registern

Folgende OBIS-Kennzahlen müssen in die UTILMD geschrieben werden:

- Auf Ebene der Messlokation (bei rechnerisch ermittelter Energiemenge der Marktlokation)
  - 1-b:1.8.e                      (e: 1-9) Zählerstand Tarif1
  - 1-b:1.8.e                      (e: ebenfalls 1-9, aber abweichend zu Tarif1) Zählerstand für Tarif2oder
- Auf Ebene der Messlokation (bei nicht rechnerisch ermittelter Energiemenge der Marktlokation)
  - 1-b:1.8.e                      (e: 1-9) Zählerstand für Tarif1
  - 1-b:1.8.e                      (e: ebenfalls 1-9, aber abweichend zu Tarif1) Zählerstand für Tarif2

Und in jedem Fall zusätzlich

- Auf Ebene der Marktlokation
  - 1-b:1.9.e                      (e: 1-9) Energiemenge Tarif1
  - 1-b:1.9.e                      (e: 1-9, aber abweichend zu Tarif1) Energiemenge für Tarif2

Nur im Fall, dass keine Unterscheidung der Schwachlastfähigkeit für die beiden Register auf Ebene der Messlokation erfolgt und zusätzlich keine Differenzierung im Netznutzungsentgelt besteht, kann alternativ angegeben werden:

- Auf Ebene der Marktlokation
  - 1-b:1.9.0                      Gesamtenergiemenge

#### 8.4 Angabe der notwendigen OBIS-Kennzahlen bei einer kME mit RLM (Verbrauch) in der Sparte Strom

Folgende OBIS-Kennzahlen müssen in die UTILMD geschrieben werden:

- Auf Ebene der Messlokation (bei rechnerisch ermittelter Energiemenge der Marktllokation)
  - 1-b:1.29.0 Lastgang
  - Optional Blindarbeit mittels OBIS-Kennzahl aus der Codeliste der OBIS-Kennzahlen

oder

- Auf Ebene der Messlokation (bei nicht rechnerisch ermittelter Energiemenge der Marktllokation)
  - 1-b:1.29.0 Lastgang
  - Optional Blindarbeit mittels OBIS-Kennzahl aus der Codeliste der OBIS-Kennzahlen

Und in jedem Fall zusätzlich

- Auf Ebene der Marktllokation
  - 1-b:1.29.0 Lastgang
  - Optional Blindarbeit mittels OBIS-Kennzahl aus der Codeliste der OBIS-Kennzahlen

#### 8.5 Angabe der notwendigen OBIS-Kennzahlen bei einer kME mit RLM (Erzeugung) in der Sparte Strom

Folgende OBIS-Kennzahlen müssen in die UTILMD geschrieben werden:

- Auf Ebene der Messlokation (bei rechnerisch ermittelter Energiemenge der Marktllokation)
  - 1-b:2.29.0 Lastgang
  - Optional Blindarbeit mittels OBIS-Kennzahl aus der Codeliste der OBIS-Kennzahlen

oder

- Auf Ebene der Messlokation (bei nicht rechnerisch ermittelter Energiemenge der Marktllokation)
  - 1-b:2.29.0 Lastgang
  - Optional Blindarbeit mittels OBIS-Kennzahl aus der Codeliste der OBIS-Kennzahlen

Und in jedem Fall zusätzlich

- Auf Ebene der Marktllokation
  - 1-b:2.29.0 Lastgang
  - Optional Blindarbeit mittels OBIS-Kennzahl aus der Codeliste der OBIS-Kennzahlen

## 8.6 Angabe der notwendigen OBIS-Kennzahlen in der Sparte Gas

In der Sparte Gas müssen ebenfalls ab dem 01.10.2017 zusätzlich zu den Zählerständen auf Ebene der Messlokation die Energiemengen auf Ebene der Marktllokation für die Netznutzungsabrechnung übermittelt werden. Die OBIS-Kennzahlen für Brennwert und Zustandszahl werden weiterhin in der UTILMD nicht angegeben.

In den folgenden Beispielen wird als Grundlage eine Marktllokation mit einer referenzierenden Messlokation und einer Messeinrichtung angenommen.

### 8.6.1 Angabe von OBIS-Kennzahlen bei einer kME ohne RLM

Folgende OBIS-Kennzahlen müssen in die UTILMD geschrieben werden:

- Auf Ebene der Messlokation (bei rechnerisch ermittelter Energiemenge der Marktllokation) mindestens eine der folgenden OBIS-Kennzahlen
  - 7-b:3.0.0                      Zählerstand Betriebsvolumen
  - 7-b:3.1.0                      Zählerstand Betriebsvolumen temperaturkompensiert
  - 7-b:3.2.0                      Zählerstand Normvolumen gemessen
  - 7-b:13.2.0                     Zählerstand Normvolumen umgewertetoder
- Auf Ebene der Messlokation (bei nicht rechnerisch ermittelter Energiemenge der Marktllokation) mindestens eine der folgenden OBIS-Kennzahlen
  - 7-b:3.0.0                      Zählerstand Betriebsvolumen
  - 7-b:3.1.0                      Zählerstand Betriebsvolumen temperaturkomp.
  - 7-b:3.2.0                      Zählerstand Normvolumen gemessen
  - 7-b:13.2.0                     Zählerstand Normvolumen umgewertetund
- Zusätzlich optional auf Ebene der Messlokation die folgenden OBIS-Kennzahlen
  - 7-b:3.21.0                    Zählerstandsdifferenz Betriebsvolumen
  - 7-b:3.22.0                    Zählerstandsdifferenz Betriebsvolumen temperaturkomp.
  - 7-b:3.23.0                    Zählerstandsdifferenz Normvolumen gemessen
  - 7-b:13.21.0                   Zählerstandsdifferenz Normvolumen umgewertet

Und in jedem Fall zusätzlich

- Auf Ebene der Marktllokation
  - 7-0:33.86.0                  Energiemenge



### 8.6.2 Angabe von OBIS-Kennzahlen bei einer kME mit RLM (Verbrauch)

Folgende OBIS-Kennzahlen müssen mindestens in die UTILMD geschrieben werden:

- Auf Ebene der Messlokation (bei rechnerisch ermittelter Energiemenge der Marktlotation) müssen beide folgenden OBIS-Kennzahlen
  - 7-10:99.33.17 vorläufiger Lastgang
  - 7-20:99.33.17 endgültiger Lastgang
- oder
- Auf Ebene der Messlokation (bei nicht rechnerisch ermittelter Energiemenge der Marktlotation) beide folgenden OBIS-Kennzahlen
  - 7-10:99.33.17 vorläufiger Lastgang
  - 7-20:99.33.17 endgültiger Lastgang

Und in jedem Fall zusätzlich

- Auf Ebene der Marktlotation
  - 7-10:99.33.17 vorläufiger Lastgang
  - 7-20:99.33.17 endgültiger Lastgang

### 8.6.3 Angabe von OBIS-Kennzahlen bei einer kME mit RLM (Erzeugung)

Keine Konkretisierungen aufgrund fehlender prozessualer Vorgaben und keiner Ausprägungen der UTILMD.

### 8.7 Angabe von OBIS-Kennzahlen bei einer Marktlotation ohne Messlokation (Pauschalanlage)

Spätestens ab dem 01.04.2019 muss für eine Marktlotation ohne Messlokation (Pauschalanlage) in den Sparten Strom und Gas eine Energiemenge als Basis für die Netznutzungsabrechnung vom NB an LF übermittelt werden. Deshalb ist die OBIS-Kennzahl für die Energiemenge auf Ebene der Marktlotation in der zuvor ausgetauschten UTILMD auszutauschen da für diese Marktlotationen, regelmäßig Energiemengen ausgetauscht werden.

### 8.7.1 Sparte Gas

Folgende OBIS-Kennzahl muss in der Sparte Gas in die UTILMD geschrieben werden:

- Auf Ebene der Marktlotation
  - 7-0:33.86.0                      Energiemenge

Hinweis: Damit die eingehende Energiemenge in der MSCONS-Nachricht der Marktlotation zugeordnet werden kann, muss eine entsprechende OBIS-Kennzahl der Marktlotation zugewiesen werden. Um in diesem Fall keine zusätzlichen Stammdatenänderungen zu erzeugen, muss eine OBIS-Kennzahl spätestens zum 01.04.2019 an jeder pauschalen Marktlotation vom Netzbetreiber und vom Lieferanten in ihrem IT-System angelegt werden. Folgende OBIS-Kennzahl und deren Attribute sind im IT-System an einer pauschalen Marktlotation zu hinterlegen:

| Attribut             | Wert        |
|----------------------|-------------|
| OBIS-Kennzahl        | 7-0:33.86.0 |
| Schwachlastfähigkeit | --          |
| Verbrauchsart        | --          |
| Unterbrechbarkeit    | --          |
| Wärmenutzung         | --          |

### 8.7.2 Sparte Strom

Folgende OBIS-Kennzahl muss mindestens in der Sparte Strom in die UTILMD geschrieben werden:

- Auf Ebene der Marktlotation
  - 1-b:1.9.0                      Energiemenge

Hinweis: Damit die eingehende Energiemenge in der MSCONS-Nachricht der Marktlotation zugeordnet werden kann, muss eine entsprechende OBIS-Kennzahl der Marktlotation zugewiesen werden. Um in diesem Fall keine zusätzlichen Stammdatenänderungen zu erzeugen, muss spätestens zum 01.04.2019 an jeder pauschalen Marktlotation vom Netzbetreiber und vom Lieferanten eine OBIS-Kennzahl in ihrem IT-System angelegt werden. Verwendet der Netzbetreiber eine andere OBIS-Kennzahl als die vorgegebene OBIS-Kennzahl an der Marktlotation, muss für die Synchronisation eine entsprechende Stammdatenänderungsmeldung vom Netzbetreiber versendet werden. Falls eine andere OBIS-Kennzahl bereits vereinbart wurde, ist diese weiterhin zu verwenden oder kann falls notwendig mit einer Stammdatenänderung geändert werden. Folgende OBIS-Kennzahl und deren Attribute sind im IT-System an einer pauschalen Marktlotation zu hinterlegen:

| Attribut             | Wert                         |
|----------------------|------------------------------|
| OBIS-Kennzahl        | 1-1:1.9.0                    |
| Schwachlastfähigkeit | Z59 – Nicht Schwachlastfähig |
| Verbrauchsart        | Z64 – Kraft/Licht            |
| Unterbrechbarkeit    | Z63 – nicht unterbrechbar    |
| Wärmenutzung         | --                           |

## 9 Preisblatt

Ab dem 01.10.17 steht für die Übermittlung des Preisblatts mittels PRICAT der Anwendungsfall „Preisblatt Messstellenbetrieb iMS, mME“ (Prüfidentifikator 27002) zur Verfügung. Im Preisblatt sind nur die Leistungen des Messstellenbetriebs aufgeführt, die für den gMSB durch die Preisintervalle der Preisobergrenze definiert sind.

In einer Messlokation werden ggf. zusätzlich zu einem iMS Wandler und Steuergeräte benötigt, um den Messstellenbetrieb durchführen zu können. Dementsprechend sind damit verbundene Kosten als Messstellenbetriebskosten abrechenbar und im Preisblatt berücksichtigt. Da dies alles Komponenten des Messstellenbetriebs sind, wird für diese die identische Artikelnummer „9990001000798 = Entgelt für Messstellenbetrieb inklusive Messung“ verwendet. Im Preisblatt werden diese durch unterschiedliche Preisschlüsselstämme und Beschreibungen differenziert.

Sollen Messstellenbetriebskosten für Wandler oder Steuergeräte im Preisblatt integriert werden, so erfolgt dies im SG36 IMD DE7081 mittels der Codes „Z26 = Wandler“ oder „Z27 = Steuergerät“.

Hinweis: Artikel wie zum Beispiel „9990001000772 = Smartmeter-Gateway“ oder „9990001000780 = Steuerbox“ aus der Artikelnummernliste werden im Preisblatt nicht verwendet, da diese nur für Pacht oder Kauf dieser Geräte zur Anwendung kommen.

Es folgt eine beispielhafte Darstellung der wesentlichen EDIFACT-Segmente des Preisblatts (kein Anspruch auf Vollständigkeit und im Zweifelsfall gilt die Syntaxvorgabe aus der MIG):

| ab dem 01.10.2017                                   | Bemerkung   |
|---|---|
| SG1 RFF+ACW:123GSDF3434'                            | Dient zur Angabe der Vorgängerversion.<br>Bleibt beim ersten Versand, wobei es der erste Versand aus Sicht des MSB ist, leer. |
| ...   | ...   |
| SG36 LIN+1++9990001000798:Z01'                      | 1. Position mit Artikelnummer   |
| SG36 PIA+1+FX001:Z06'                               | Preisschlüsselstamm „FX001“   |
| SG36 IMD+C+Z15::293'                                | „C“ steht für festvorgegeben Code<br>„Z15“ für POG bei verbrauchender Marktlotation > 100.000 kWh/a mit iMS                   |
| SG40 PRI+CAL:219.06::::ANN'                         | Hier ist der Nettopreis je Jahr anzugeben, der hier 219,06 € beträgt.   |
| ...   | ...   |
| SG36 LIN+4++9990001000798:Z01'                      |   |
| SG36 PIA+1+FX103:Z06+1:Z07'                         |   |
| SG36<br>IMD+X+Z26::293+Z10::Mittelspannungswandler' | „X“ teilstrukturiert (Code + Text):<br>Z26 Wandler:<br>Z10 Primärwicklung auf Mittelspannung<br>Text: Mittelspannungswandler  |
| SG40 PRI+CAL:168.06::::ANN'                         | Hier ist der Nettopreis je Jahr anzugeben, der hier 168,06 € beträgt.   |

## **10 Bildung und Versand von Energiemengen zusätzlich zu den Zählerständen**

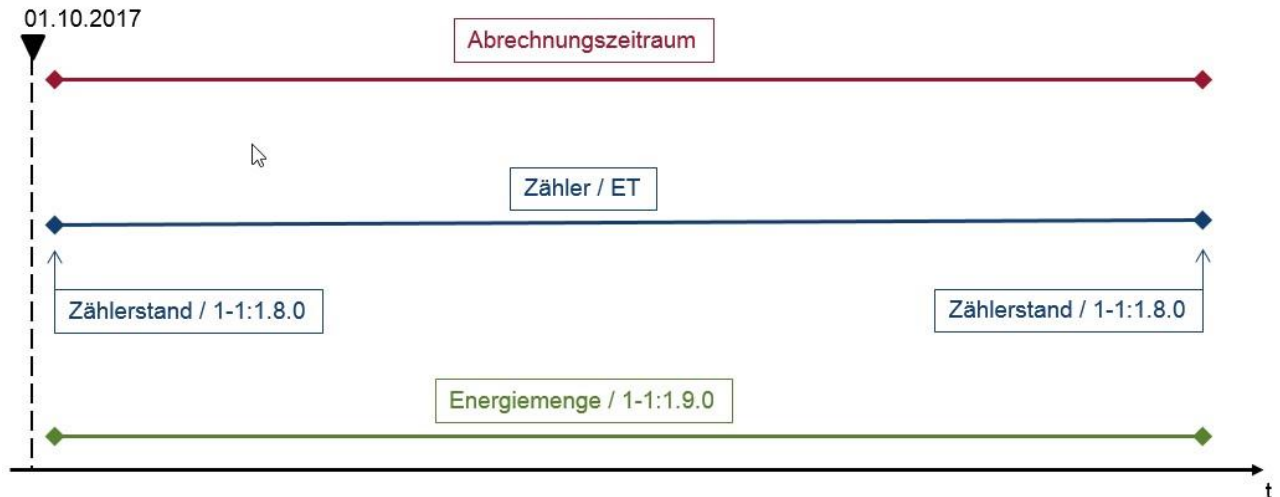
Zählerstände werden zwischen den Marktpartnern auf Ebene der Messlokation ausgetauscht. Ergänzend dazu wird immer, wenn eine Voraussetzung des Kapitels 4.1.3 des MSCONS Anwendungshandbuchs erfüllt ist, die Energiemenge einer Marktlotation mittels MSCONS mit der Anwendungsreferenz „EM“ vom Netzbetreiber an den Lieferanten übermittelt. Auch wenn ein Teil oder der gesamte Abrechnungszeitraum der Netznutzung vor dem 01.10.2017 liegen sollte, muss eine Energiemenge auf Ebene der Marktlotation als Grundlage für die Netznutzungsabrechnung vom Netzbetreiber an den Lieferanten versendet werden.

Die Beispiele in den folgenden Kapiteln sollen verdeutlichen, wie die Bildung und der Versand von Energiemengen auf Ebene der Marktlotation zusätzlich zu den Zählerständen auf Ebene der Messlokation erfolgen. Dabei wird beschrieben, welche MSCONS-Nachrichten als Grundlage für die Netznutzungsabrechnung zwischen einem Netzbetreiber und einem Lieferanten ausgetauscht werden müssen.

Hinweis: In den nachfolgenden Kapiteln wird aus Vereinfachungsgründen nicht auf die Fälle eingegangen, in denen Korrekturenergiemengen auf Ebene der Messlokation ausgetauscht werden müssen. Aus Gründen der besseren Lesbarkeit wird in den Beispielen für die Kanalnummer immer eine 1 in den OBIS-Kennzahlen verwendet. Die Kanalnummer ist wie im Dokument "EDI@Energy Codeliste der OBIS-Kennzahlen für den deutschen Energiemarkt" beschrieben, für eine Identifizierung irrelevant.

## 10.1 Gesamter Abrechnungszeitraum der Netznutzung ab 01.10.2017

In diesem Beispiel ist die Messlokation mit einem Zähler mit einem Zählwerk ausgestattet und der Beginn des Abrechnungszeitraums ist der 01.10.2017 oder ein späterer Zeitpunkt.



Für die Zählerstände der Messlokation gelten nach wie vor die Regeln, dass diese Zählerstände auf Ebene der Messlokation mittels MSCONS mit der Anwendungsreferenz „VL“ und dem Prüfidentifikator 13002 zwischen Netzbetreiber und Lieferant ausgetauscht werden müssen.

Die Zählerstände werden in diesem Beispiel mit der OBIS-Kennzahl 1-1:1.8.0 übermittelt.

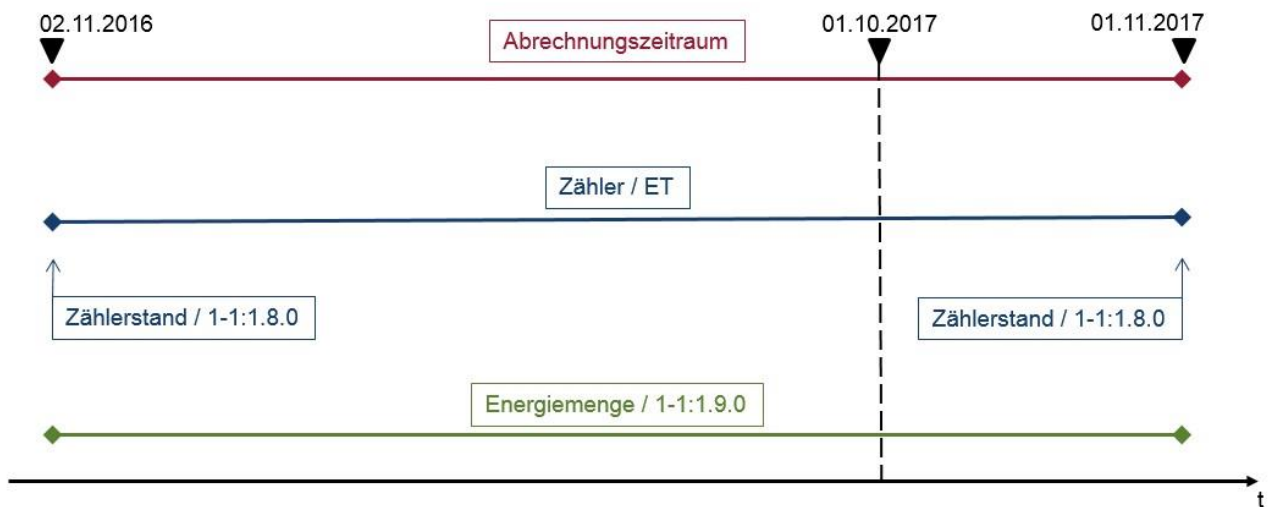
Zusätzlich muss der Netzbetreiber *vor dem Versand der INVOIC* für die Netznutzungsabrechnung auf Basis der zuvor übermittelten Zählerstände eine MSCONS-Nachricht über die Energiemenge für den Abrechnungszeitraum mit der Anwendungsreferenz „EM“ und dem Prüfidentifikator 13009 an den Lieferanten übermitteln. Die Energiemenge wird auf Ebene der Marktlokation übermittelt und dient als Grundlage für die Netznutzungsabrechnung.

Die Energiemenge wird in diesem Beispiel mit der OBIS-Kennzahl 1-1:1.9.0 übermittelt.

Die Energiemengen aller Positionen der INVOIC-Nachricht müssen zu den zuvor übermittelten Energiemengen der MSCONS passen.

## 10.2 Beginndatum des Abrechnungszeitraumes der Netznutzung vor 01.10.2017

In diesem Beispiel ist die Messlokation mit einem Zähler mit einem Zählwerk ausgestattet und der Beginn des Abrechnungszeitraums ist der 02.11.2016 und liegt somit vor dem 01.10.2017. Das Ende des Abrechnungszeitraums ist der 01.11.2017. Damit liegt ein Teilbereich des Abrechnungszeitraumes der Netznutzung vor dem Stichtag 01.10.2017.



Für die Zählerstände der Messlokation gelten nach wie vor die Regeln, dass diese Zählerstände auf Ebene der Messlokation mittels MSCONS mit der Anwendungsreferenz „VL“ und dem Prüfidentifikator 13002 zwischen Netzbetreiber und Lieferant ausgetauscht werden müssen.

Die Zählerstände werden in diesem Beispiel mit der OBIS-Kennzahl 1-1:1.8.0 übermittelt.

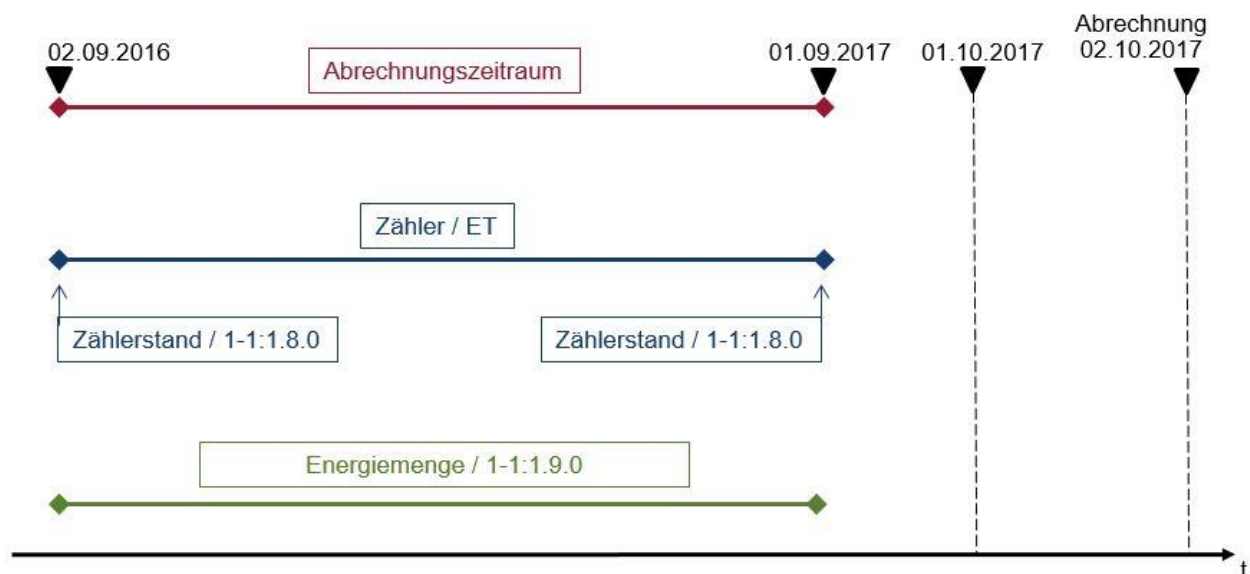
Zusätzlich muss der Netzbetreiber *vor dem Versand der INVOIC* für die Netznutzungsabrechnung auf Basis der zuvor übermittelten Zählerstände eine MSCONS-Nachricht über die Energiemenge für den Abrechnungszeitraum mit der Anwendungsreferenz „EM“ und dem Prüfidentifikator 13009 an den Lieferanten übermitteln. Die Energiemenge wird auf Ebene der Marktlokation übermittelt und dient als Grundlage für die Netznutzungsabrechnung.

Die Energiemenge wird in diesem Beispiel mit der OBIS-Kennzahl 1-1:1.9.0 übermittelt.

Die Energiemengen aller Positionen der INVOIC-Nachricht müssen zu den zuvor übermittelten Energiemengen der MSCONS passen.

### 10.3 Gesamter Abrechnungszeitraum der Netznutzung vor 01.10.2017

In diesem Beispiel erfolgt die Abrechnung am 02.10.2017. Die Messlokation ist mit einem Zähler mit einem Zählwerk ausgestattet. Das Ende des Abrechnungszeitraums ist der 01.09.2017 und liegt somit vor dem 01.10.2017. Damit liegt der gesamte Abrechnungszeitraum der Netznutzung vor dem 01.10.2017.



Auch in dieser Konstellation ist zusätzlich zu den beiden Zählerständen auf Ebene der Messlokation eine Energiemenge vom Netzbetreiber an den Lieferanten auf Ebene der Marktllokation zu übermitteln, da die Netznutzungsrechnung nach dem 01.10.2017 gestellt wird. Dies gilt auch für solche Fälle, in denen die erstmalige Abrechnung dieses Abrechnungszeitraums vor dem 01.10.2017 erfolgte und somit die Übermittlung der Energiemenge auf Ebene der Marktllokation noch nicht notwendig war. Sollte sich diese Netznutzungsrechnung nach dem 01.10.2017 aber als falsch herausstellen und muss storniert werden, dann muss eine um den Fehler korrigierte Netznutzungsrechnung erstellt werden. Zu dieser neuen Netznutzungsrechnung muss dann auch eine Energiemenge auf Ebene der Marktllokation gebildet und übermittelt werden.

Für die Zählerstände der Messlokation gelten nach wie vor die Regeln, dass diese Zählerstände auf Ebene der Messlokation mittels MSCONS mit der Anwendungsreferenz „VL“ und dem Prüfidentifikator 13002 zwischen Netzbetreiber und Lieferant ausgetauscht werden müssen.

Die Zählerstände werden in diesem Beispiel mit der OBIS-Kennzahl 1-1:1.8.0 übermittelt.

Zusätzlich muss der Netzbetreiber *vor dem Versand der INVOIC* für die Netznutzungsabrechnung auf Basis der zuvor übermittelten Zählerstände eine MSCONS-Nachricht über die Energiemenge für den Abrechnungszeitraum mit der Anwendungsreferenz „EM“ und dem Prüfidentifikator 13009 an den Lieferanten übermitteln. Die Energiemenge wird auf Ebene der Marktllokation übermittelt und dient als Grundlage für die Netznutzungsabrechnung.

Die Energiemenge wird in diesem Beispiel mit der OBIS-Kennzahl 1-1:1.9.0 übermittelt.

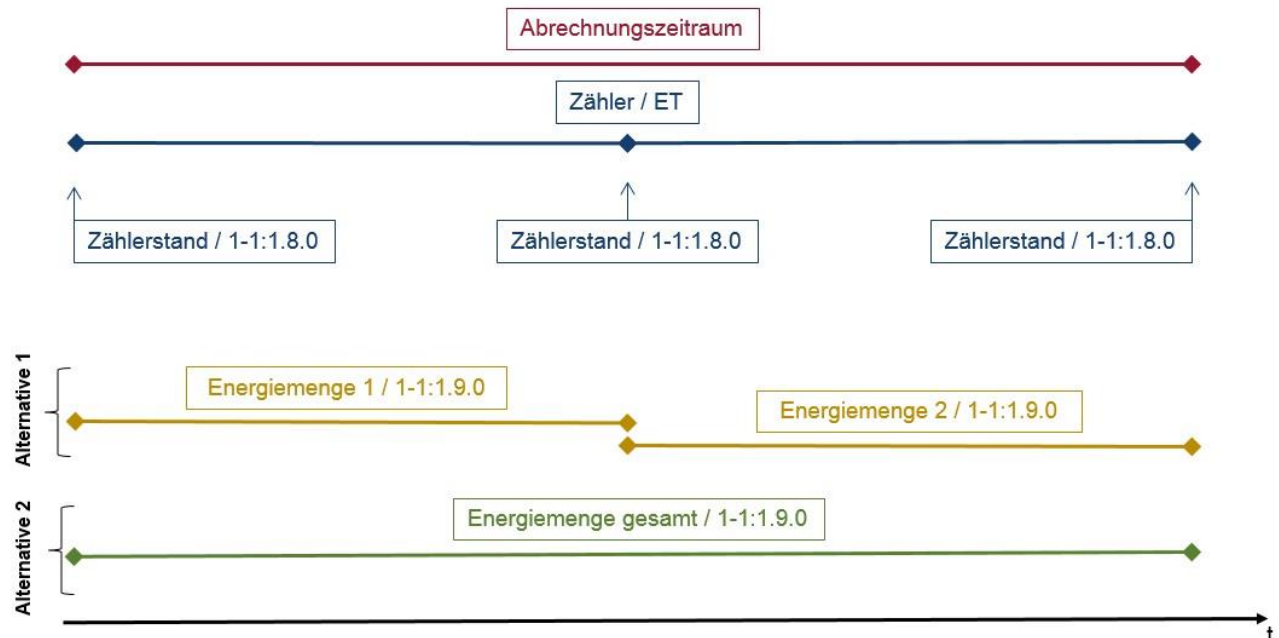
Die Energiemengen aller Positionen der INVOIC-Nachricht müssen zu den zuvor übermittelten Energiemengen der MSCONS passen.

#### 10.4 Abrechnungszeitraum der Netznutzung mit Zwischenablesung

In diesem Beispiel ist die Messlokation mit einem Zähler mit einem Zählwerk ausgestattet. Zudem wird in diesem Beispiel innerhalb des Abrechnungszeitraums eine Zwischenablesung vorgenommen und der Zählerstand zwischen dem Netzbetreiber und dem Lieferanten ausgetauscht. Zu beachten ist, dass eine Zwischenablesung keine Netznutzungsabrechnung auslöst. Auf die Datumsangaben, an denen die drei Zählerstände ermittelt wurden, wird verzichtet, da das



aufgezeigte Vorgehen auf alle Abrechnungszeiträume übertragbar ist, auch wenn diese teilweise oder komplett vor dem 01.10.2017 oder komplett nach dem 01.10.2017 liegen. Entscheidend ist, dass die Netznutzungsabrechnung der Energiemenge am 01.10.2017 oder später erfolgt.



Für die Zählerstände der Messlokation gelten nach wie vor die Regeln, dass diese Zählerstände auf Ebene der Messlokation mittels MSCONS mit der Anwendungsreferenz „VL“ und dem Prüfidentifikator 13002 zwischen Netzbetreiber und Lieferant ausgetauscht werden müssen.

Die Zählerstände werden in diesem Beispiel mit der OBIS-Kennzahl 1-1:1.8.0 übermittelt.

Zusätzlich muss der Netzbetreiber *vor dem Versand der INVOIC* für die Netznutzungsabrechnung auf Basis der zuvor übermittelten Zählerstände eine MSCONS-Nachricht über die Energiemenge für den Abrechnungszeitraum mit der Anwendungsreferenz „EM“ und dem Prüfidentifikator 13009 an den Lieferanten übermitteln. Die Energiemenge wird auf Ebene der Marktllokation übermittelt und dient als Grundlage für die Netznutzungsabrechnung.

Da im Beispiel die Zwischenablesung keinen Auslöser für eine Netznutzungsabrechnung darstellt, darf mit dieser Zwischenablesung auch kein Versand einer MSCONS mit der Anwendungsreferenz „EM“ ausgelöst werden.

Der Netzbetreiber hat aufgrund des Aufbaus der Nachricht für die Energiemengenübermittlung nun zwei Alternativen diese MSCONS mit der Anwendungsreferenz „EM“ und dem Prüfidentifikator 13009 auszuprägen und an den Lieferanten zu übermitteln:

- **Alternative 1**  
Die zwei sich ergebenden Energiemengen 1 und 2 müssen in *derselben* MSCONS-Nachricht übermittelt werden, die Wiederholung ist über das SG9 LIN vorzunehmen. Die beiden Energiemengen werden in diesem Beispiel jeweils mit der OBIS-Kennzahl 1-1:1.9.0 übermittelt.
- **Alternative 2**  
Die zwei Energiemengen 1 und 2 des Abrechnungszeitraums werden vor dem Versand beim Netzbetreiber intern (*je OBIS*) summiert und ergeben *eine* Energiemenge (im Bild als



„Energienmenge gesamt“ bezeichnet), die für den gesamten Abrechnungszeitraum in einer MSCONS-Nachricht verschickt wird. Die Energiemenge wird in diesem Beispiel mit der OBIS-Kennzahl 1-1:1.9.0 übermittelt.

Für beide Alternativen gilt, dass der Versand der MSCONS mit der/den Energiemenge(n) auf Ebene der Marktllokation *vor dem Versand der INVOIC* erfolgen muss. Die angegebenen Energiemengen in der INVOIC müssen in diesem Kontext in ihrer Höhe und über den Zeitraum zu den mittels MSCONS auf Ebene der Marktllokation übermittelten Energiemengen passen.

Der Netzbetreiber kann sich für eine der beiden Alternativen entscheiden. Zu beachten ist, dass für ein und dieselbe Netznutzungsabrechnung nicht beide Alternativen anzuwenden sind und die abzurechnende Energiemenge nicht mehrfach an einen Lieferanten übermittelt wird. Es wird empfohlen, dass sich ein Netzbetreiber für eine der beiden Alternativen entscheidet und diese auch dauerhaft anwendet.

### **10.5 Bildung und Versand von Energiemengen bei Zählerwechsel**

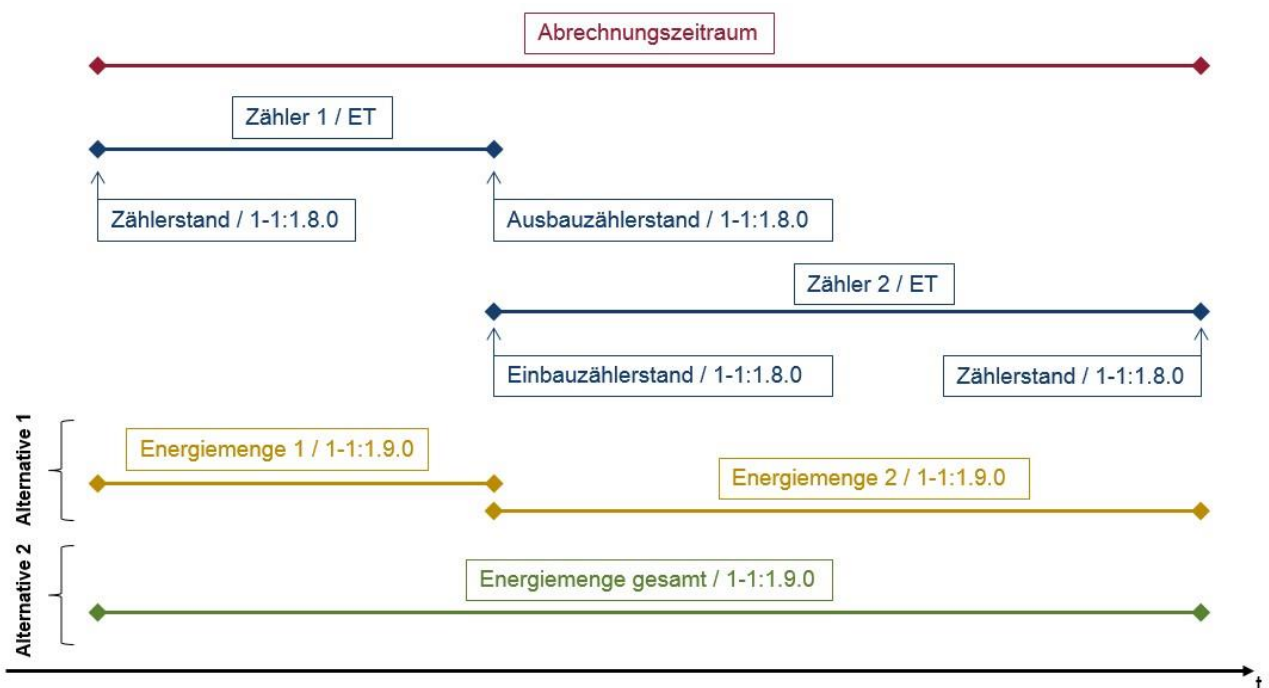
Die Beispiele in den folgenden Unterkapiteln beschreiben die Bildung und den Versand von Energiemengen, wenn in dem Abrechnungszeitraum der Netznutzung ein Zählerwechsel stattgefunden hat. Auf die Angabe des Datums „01.10.2017“ wird verzichtet, da das aufgezeigte Vorgehen auf alle Abrechnungszeiträume übertragbar ist, auch wenn diese teilweise oder komplett vor dem 01.10.2017 liegen.

Hinweis: In diesem Kapitel wird nur der Fall beschrieben, dass bei Nutzung eines Zweitarifzählers eines der beiden Register schwachlastfähig ist und eine Differenzierung im Netznutzungsentgelt besteht.

#### **10.5.1 Zählerwechsel eines Eintarifzählers auf einen Eintarifzähler**

In diesem Beispiel wird innerhalb des Abrechnungszeitraums der Netznutzung ein Zählerwechsel an der Messlokation durchgeführt, dabei wird ein Eintarifzähler durch einen Eintarifzähler ersetzt. Auf die Datumsangaben zu denen die Zählerstände erfasst, als auch zu denen der Zähler gewechselt wird, wird verzichtet, da das aufgezeigte Vorgehen auf alle Abrechnungszeiträume übertragbar ist, auch wenn diese teilweise oder komplett vor dem 01.10.2017 oder komplett nach dem 01.10.2017 liegen. Entscheidend ist nur, dass die Netznutzungsabrechnung der Energiemenge am 01.10.2017 oder später erfolgt.

Der Versand der dazugehörigen Stammdatenänderungen wird hier nicht beschrieben.



Für die Zählerstände der Messlokation gelten nach wie vor die Regeln, dass diese Zählerstände auf Ebene der Messlokation mittels MSCONS mit der Anwendungsreferenz „VL“ und dem Prüfidentifikator 13002 zwischen Netzbetreiber und Lieferant ausgetauscht werden müssen. Zu beachten ist, dass der Ausbauzählerstand des Zählers 1 und der Einbauzählerstand des Zählers 2 keine Auslöser für eine Netznutzungsabrechnung bilden und somit auch nicht Auslöser für den Versand und Bildung von Energiemengen sind.

Die Zählerstände der beiden Zähler werden in diesem Beispiel mit der OBIS-Kennzahl 1-1:1.8.0 übermittelt.

Zusätzlich muss der Netzbetreiber *vor dem Versand der INVOIC* für die Netznutzungsabrechnung auf Basis der zuvor übermittelten Zählerstände eine MSCONS-Nachricht über die Energiemenge für den Abrechnungszeitraum mit der Anwendungsreferenz „EM“ und dem Prüfidentifikator 13009 an den Lieferanten übermitteln. Die Energiemenge wird auf Ebene der Marktllokation übermittelt und dient als Grundlage für die Netznutzungsabrechnung.

Der Netzbetreiber hat aufgrund des Aufbaus der Nachricht für die Energiemengenübermittlung auf Ebene der Marktllokation nun zwei Alternativen diese MSCONS mit der Anwendungsreferenz „EM“ und dem Prüfidentifikator 13009 zu bilden und an den Lieferanten zu übermitteln:

- **Alternative 1**  
Die zwei sich ergebenden Energiemengen 1 und 2 müssen in *derselben* MSCONS-Nachricht übermittelt werden, die Wiederholung ist über das SG9 LIN vorzunehmen. Die Energiemengen werden in diesem Beispiel jeweils mit der OBIS-Kennzahl 1-1:1.9.0 übermittelt.
- **Alternative 2**  
Die zwei Energiemengen 1 und 2 des Abrechnungszeitraums werden vor dem Versand beim Netzbetreiber intern (*je OBIS*) summiert und ergeben *eine* Energiemenge (im Bild als „Energienmenge gesamt“ bezeichnet), die für den gesamten Abrechnungszeitraum in einer

MSCONS-Nachricht verschickt wird. Die Energiemenge wird in diesem Beispiel mit der OBIS-Kennzahl 1-1:1.9.0 übermittelt

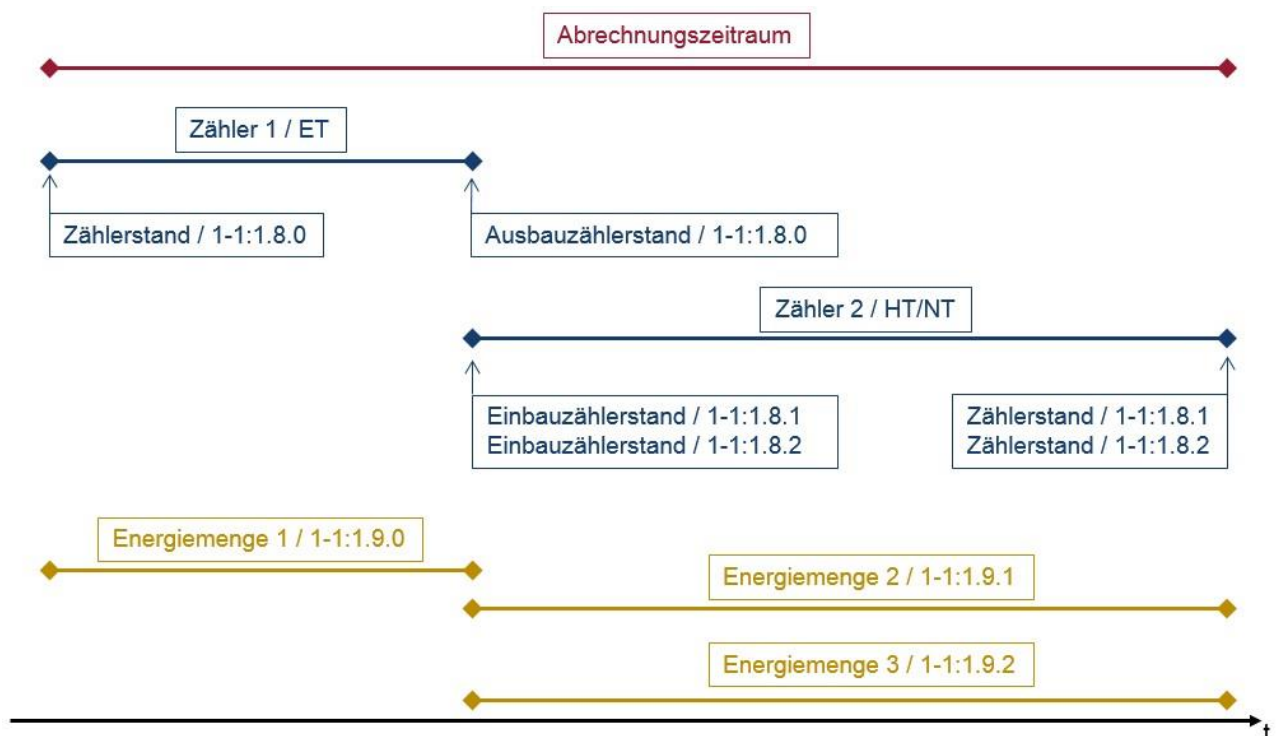
Für beide Alternativen gilt, dass der Versand der MSCONS mit der Energiemenge auf Ebene der Marktlotation *vor dem Versand der INVOIC* erfolgen muss. Die angegebenen Energiemengen in der INVOIC-Nachricht müssen in diesem Kontext in ihrer Höhe und über den Zeitraum zu den mittels MSCONS auf Ebene der Marktlotation übermittelten Energiemengen passen.

Der Netzbetreiber kann sich für eine der beiden Alternativen entscheiden. Zu beachten ist, dass für ein und dieselbe Netznutzungsabrechnung nicht beide Alternativen anzuwenden sind und die abzurechnende Energiemenge nicht mehrfach an einen Lieferanten übermittelt wird. Es wird empfohlen, dass sich ein Netzbetreiber für eine der beiden Alternativen entscheidet und diese auch dauerhaft anwendet.

### 10.5.2 Zählerwechsel eines Eintarifzählers auf einen Zweitarifzähler

In diesem Beispiel wird innerhalb des Abrechnungszeitraums der Netznutzung ein Zählerwechsel an der Messlokation durchgeführt, dabei wird ein Eintarifzähler durch einen Zweitarifzähler ersetzt. Auf die Datumsangaben, zu denen die Zählerstände erfasst und zu denen der Zähler gewechselt wird, wird verzichtet, da das aufgezeigte Vorgehen auf alle Abrechnungszeiträume übertragbar ist, auch wenn diese teilweise oder komplett vor dem 01.10.2017 oder komplett nach dem 01.10.2017 liegen. Entscheidend ist nur, dass die Netznutzungsabrechnung der Energiemenge am 01.10.2017 oder später erfolgt.

Der Versand der dazugehörigen Stammdatenänderungen wird hier nicht beschrieben.



Für die Zählerstände der Messlokation gelten nach wie vor die Regeln, dass diese Zählerstände auf Ebene der Messlokation mittels MSCONS mit der Anwendungsreferenz „VL“ und dem Prüfidentifikator 13002 zwischen Netzbetreiber und Lieferant ausgetauscht werden müssen.

Zu beachten ist, dass der Ausbauzählerstand des Zählers 1 und die Einbauzählerstände des Zählers 2 keine Auslöser für eine Netznutzungsabrechnung bilden und somit auch nicht Auslöser für den Versand und Bildung von Energiemengen sind.

Der Zählerstand des ausgebauten Eintarifzählers wird in diesem Beispiel mit der OBIS-Kennzahl 1-1:1.8.0 übermittelt. Die Zählerstände des eingebauten Zweitarifzählers werden mit den OBIS-Kennzahlen 1-1:1.8.1 und 1-1:1.8.2 übermittelt.

Zusätzlich muss der Netzbetreiber *vor dem Versand der INVOIC* für die Netznutzungsabrechnung auf Basis der zuvor übermittelten Zählerstände eine MSCONS-Nachricht über die Energiemenge für den Abrechnungszeitraum mit der Anwendungsreferenz „EM“ und dem Prüfidentifikator 13009 an den Lieferanten übermitteln. Die Energiemenge wird auf Ebene der Marktlokation übermittelt und dient als Grundlage für die Netznutzungsabrechnung.

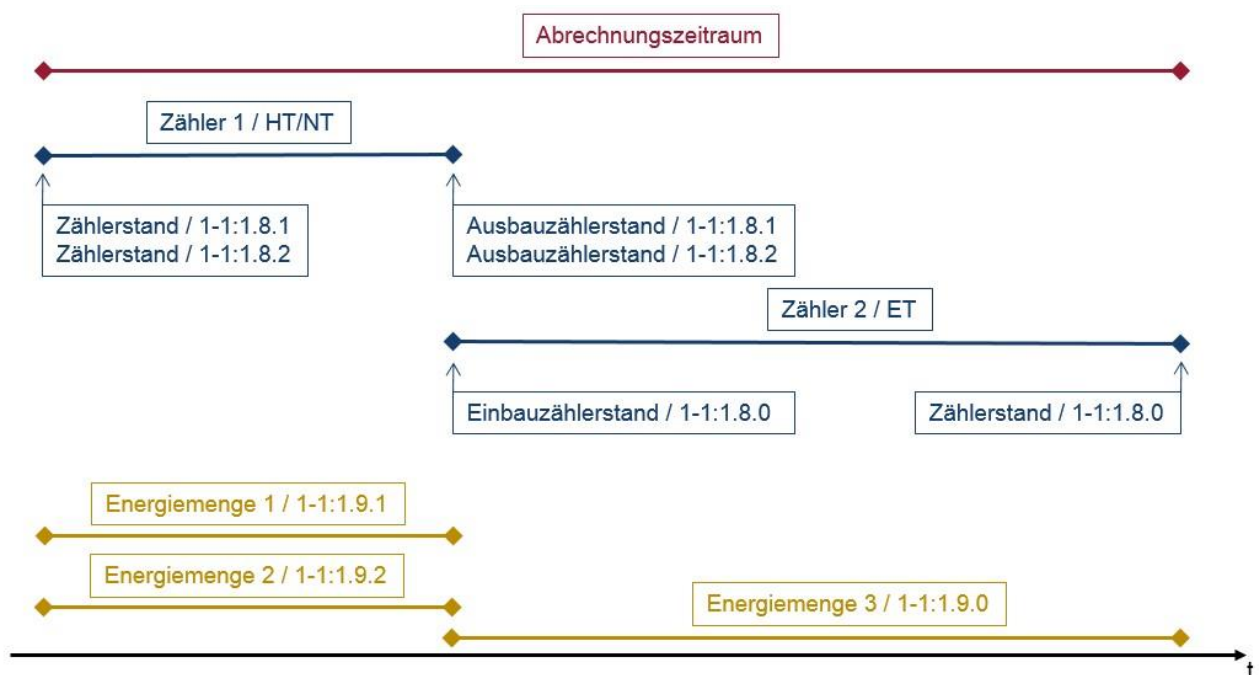
Aufgrund des Zählerwechsels von einem Eintarifzähler auf einen Zweitarifzähler muss der Netzbetreiber die drei sich ergebenden Energiemengen (*je OBIS*) in *derselben* MSCONS-Nachricht auf Ebene der Marktlokation übermitteln, die Wiederholung ist über das SG9 LIN vorzunehmen. Die Energiemengen werden in diesem Beispiel mit der OBIS-Kennzahl 1-1:1.9.0, 1-1:1.9.1 und 1-1:1.9.2 übermittelt.

Die Energiemengen aller Positionen der INVOIC-Nachricht müssen zu den zuvor auf Ebene der Marktlokation übermittelten Energiemengen der MSCONS passen.

### **10.5.3 Zählerwechsel eines Zweitarifzählers auf einen Eintarifzähler**

In diesem Beispiel wird innerhalb des Abrechnungszeitraums der Netznutzung ein Zählerwechsel an der Messlokation durchgeführt, dabei wird ein Zweitarifzähler durch einen Eintarifzähler ersetzt. Auf die Datumsangaben, zu denen die Zählerstände erfasst und zu denen der Zähler gewechselt wird, wird verzichtet, da das aufgezeigte Vorgehen auf alle Abrechnungszeiträume übertragbar ist, auch wenn diese teilweise oder komplett vor dem 01.10.2017 oder komplett nach dem 01.10.2017 liegen. Entscheidend ist nur, dass die Netznutzungsabrechnung der Energiemenge am 01.10.2017 oder später erfolgt.

Der Versand der dazugehörigen Stammdatenänderungen wird hier nicht beschrieben.



Für die Zählerstände der Messlokation gelten nach wie vor die Regeln, dass diese Zählerstände auf Ebene der Messlokation mittels MSCONS mit der Anwendungsreferenz „VL“ und dem Prüfidentifikator 13002 zwischen Netzbetreiber und Lieferant ausgetauscht werden müssen.

Zu beachten ist, dass die Ausbauzählerstände des Zählers 1 und der Einbauzählerstand des Zählers 2 keine Auslöser für eine Netznutzungsabrechnung bilden und somit auch nicht Auslöser für den Versand und Bildung von Energiemengen sind.

Die Zählerstände des ausgebauten Zweitarifzählers werden in diesem Beispiel mit den OBIS-Kennzahlen 1-1:1.8.1 und 1-1:1.8.2 übermittelt. Der Zählerstand des eingebauten Eintarifzählers wird mit der OBIS-Kennzahl 1-1:1.8.0 übermittelt.

Zusätzlich muss der Netzbetreiber *vor dem Versand der INVOIC* für die Netznutzungsabrechnung auf Basis der zuvor übermittelten Zählerstände eine MSCONS-Nachricht über die Energiemenge für den Abrechnungszeitraum mit der Anwendungsreferenz „EM“ und dem Prüfidentifikator 13009 an den Lieferanten übermitteln. Die Energiemenge wird auf Ebene der Marktlokation übermittelt und dient als Grundlage für die Netznutzungsabrechnung.

Aufgrund des Zählerwechsels von einem Zweitarifzähler auf einen Eintarifzähler muss der Netzbetreiber die drei sich ergebenden Energiemengen (*je OBIS*) in *derselben* MSCONS-Nachricht übermitteln, die Wiederholung ist über das SG9 LIN vorzunehmen. Die Energiemengen werden in diesem Beispiel mit den OBIS-Kennzahlen 1-1:1.9.0, 1-1:1.9.1 und 1-1:1.9.2 übermittelt.

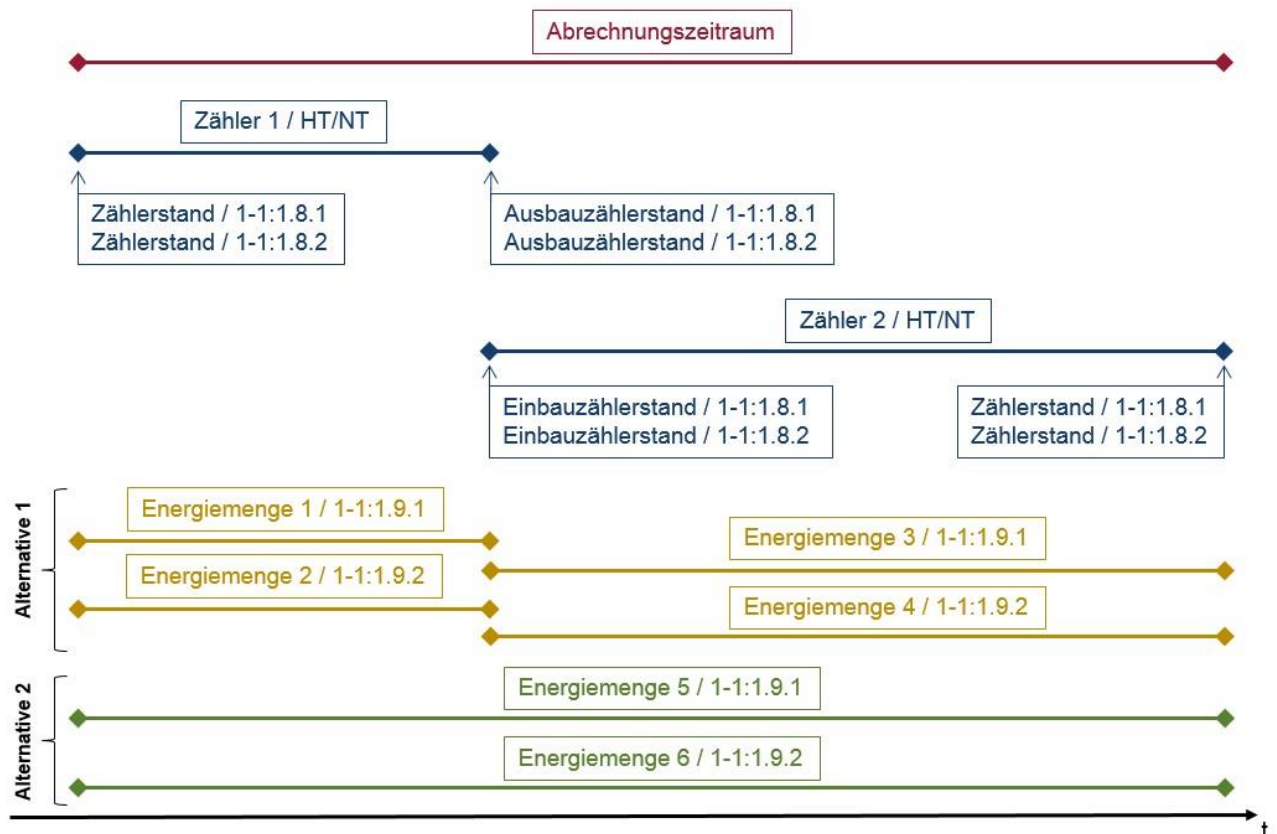
Die Energiemengen aller Positionen der INVOIC-Nachricht müssen zu den zuvor auf Ebene der Marktlokation übermittelten Energiemengen der MSCONS passen.

#### 10.5.4 Zählerwechsel eines Zweitarifzählers auf einen Eintarifzähler

In diesem Beispiel wird innerhalb des Abrechnungszeitraums der Netznutzung ein Zählerwechsel an der Messlokation durchgeführt, dabei wird ein Zweitarifzähler durch einen Eintarifzähler ersetzt. Auf die Datumsangaben, zu denen die Zählerstände erfasst und zu denen der Zähler gewechselt wird, wird verzichtet, da das aufgezeigte Vorgehen auf alle Abrechnungszeiträume

übertragbar ist, auch wenn diese teilweise oder komplett vor dem 01.10.2017 oder komplett nach dem 01.10.2017 liegen. Entscheidend ist nur, dass die Netznutzungsabrechnung der Energiemenge am 01.10.2017 oder später erfolgt.

Der Versand der dazugehörigen Stammdatenänderungen wird hier nicht beschrieben.



Für die Zählerstände der Messlokation gelten nach wie vor die Regeln, dass diese Zählerstände auf Ebene der Messlokation mittels MSCONS mit der Anwendungsreferenz „VL“ und dem Prüfidentifikator 13002 zwischen Netzbetreiber und Lieferant ausgetauscht werden müssen.

Zu beachten ist, dass die Ausbauzählerstände des Zählers 1 und die Einbauzählerstände des Zählers 2 keine Auslöser für eine Netznutzungsabrechnung bilden und somit auch nicht Auslöser für den Versand und Bildung von Energiemengen sind.

Die Zählerstände der beiden Zweitarifzähler werden in diesem Beispiel jeweils mit den OBIS-Kennzahlen 1-1:1.8.1 und 1-1:1.8.2 übermittelt.

Zusätzlich muss der Netzbetreiber *vor dem Versand der INVOIC* für die Netznutzungsabrechnung auf Basis der zuvor übermittelten Zählerstände eine MSCONS-Nachricht über die Energiemenge für den Abrechnungszeitraum mit der Anwendungsreferenz „EM“ und dem Prüfidentifikator 13009 an den Lieferanten übermitteln. Die Energiemenge wird auf Ebene der Marktllokation übermittelt und dient als Grundlage für die Netznutzungsabrechnung.

Der Netzbetreiber hat aufgrund des Aufbaus der Nachricht für die Energiemengenübermittlung auf Ebene der Marktllokation nun zwei Alternativen diese MSCONS mit der Anwendungsreferenz „EM“ und dem Prüfidentifikator 13009 zu bilden und an den Lieferanten zu übermitteln.



- Alternative 1  
Die vier ergebenden Energiemengen 1 bis 4 müssen in *derselben* MSCONS-Nachricht übermittelt werden, die Wiederholung ist über das SG9 LIN vorzunehmen. Die Energiemengen werden in diesem Beispiel jeweils mit den OBIS-Kennzahlen 1-1:1.9.1 und 1-1:1.9.2 übermittelt.
- Alternative 2  
Die vier Energiemengen 1 und 3 sowie 2 und 4 des Abrechnungszeitraums werden vor dem Versand beim Netzbetreiber intern (*je OBIS*) summiert und ergeben die zwei Energiemengen 5 und 6, die für den gesamten Abrechnungszeitraum in *derselben* MSCONS-Nachricht verschickt werden, die Wiederholung ist über das SG9 LIN vorzunehmen. Die Energiemengen 5 und 6 werden in diesem Beispiel jeweils mit den OBIS-Kennzahlen 1-1:1.9.1 und 1-1:1.9.2 übermittelt.

Für beide Alternativen gilt, dass der Versand der MSCONS mit der Energiemenge auf Ebene der Marktllokation *vor dem Versand der INVOIC* erfolgen muss. Die angegebenen Energiemengen in der INVOIC-Nachricht müssen in diesem Kontext in ihrer Höhe und über den Zeitraum zu den mittels MSCONS auf Ebene der Marktllokation übermittelten Energiemengen passen.

Der Netzbetreiber kann sich für eine der beiden Alternativen entscheiden. Zu beachten ist, dass für ein und dieselbe Netznutzungsabrechnung nicht beide Alternativen anzuwenden sind und die abzurechnende Energiemenge nicht mehrfach an einen Lieferanten übermittelt wird. Es wird empfohlen, dass sich ein Netzbetreiber für eine der beiden Alternativen entscheidet und diese auch dauerhaft anwendet.

## 10.6 Bildung und Versand von Energiemengen in der Sparte Gas zusätzlich zu den Zählerständen

Die Bildung und der Versand von Energiemengen zusätzlich zu den Zählerständen in der Sparte Gas ist sinngemäß aus den oben beschriebenen Beispielen zu übernehmen.

Für die Zählerstände der Messlokation gilt die Regel, dass diese Zählerstände auf Ebene der Messlokation mittels MSCONS mit der Anwendungsreferenz „VL“ und dem Prüfidentifikator 13002 zwischen Netzbetreiber und Lieferant ausgetauscht werden müssen.

In der Sparte Gas ist darüber hinaus zu beachten, dass zusätzlich zu einem abrechnungsrelevanten Zählerstand der Brennwert und die Zustandszahl auf Ebene der Messlokation zu übermitteln sind. Dabei sind die Vorgaben aus dem MSCONS AHB Kapitel 4.3 zu berücksichtigen.

Auch in der Sparte Gas muss der Netzbetreiber *vor dem Versand der INVOIC* für die Netznutzungsabrechnung auf Basis der zuvor übermittelten Zählerstände einer MSCONS-Nachricht über die Energiemenge für den Abrechnungszeitraum mit der Anwendungsreferenz „EM“ und dem Prüfidentifikator 13009 an den Lieferanten übermitteln. Die Energiemenge wird auf Ebene der Marktllokation übermittelt und dient als Grundlage für die Netznutzungsabrechnung.

In der Sparte Gas wird für eine konventionelle Messeinrichtung ohne RLM die OBIS-Kennzahl 7-0:33.86.0 für die Übermittlung der Energiemenge verwendet.

Die Energiemengen aller Positionen der INVOIC-Nachricht müssen zu den zuvor übermittelten Energiemengen der MSCONS passen.

## 11 Einbauprozess eines intelligenten Messsystems

Die in diesem Kapitel beschriebenen Prozessabläufe treten ab Gültigkeit der entsprechenden Formate und Codelisten in Kraft.

Das MsbG (Messstellenbetriebsgesetz) ist am 02. September 2016 in Kraft getreten und regelt das Mess- und Zählwesen in Deutschland umfassend neu. Neben allgemeinen Regelungen zur Durchführung des Messstellenbetriebs (der Sparten Strom und Gas) enthält das MsbG vor allem Vorgaben für den Rollout von intelligenten Messsystemen und modernen Messeinrichtungen. Sobald die technische Möglichkeit gemäß § 30 MsbG gegeben ist und mindestens drei voneinander unabhängige Unternehmen intelligente Messsysteme am Markt anbieten können, beginnt der Rollout von intelligenten Messsystemen durch den grundzuständigen Messstellenbetreiber.

Die Beispiele in den folgenden Kapiteln sollen den im Rahmen des Einbauprozesses von intelligenten Messsystemen nötigen Datenaustausch verdeutlichen. Es werden alle nötigen Stammdatenänderungsmeldungen auf Ebene der Markt- und Messlokation zusätzlich zu den Messwertübermittlungen auf Ebene der Messlokation aufgezeigt.

Alle Beispiele gehen von den folgenden Annahmen aus:

- Aus Vereinfachungsgründen wird bei der Markt- und Messlokation von einer 1:1-Beziehung ausgegangen.
- Der Begriff „Einbau“ beinhaltet die physikalische Installation der Messtechnik an der Messlokation sowie das unverzügliche Hinterlegen der Dateien im IT-System.
- Wie in der WiM (vgl. Seite 74 Kap. C 3.2.5.1.2. Außerturnusmäßige Messwertübermittlung und Seite 87 Kap. C 3.2.5.2.2. Außerturnusmäßige Messwertübermittlung) und der GPKE (vgl. Seite 64 Kap. III 5.2.5.1.2 Außerturnusmäßige Messwertübermittlung und Seite 80 Kap. III 5.2.5.1.2 Außerturnusmäßige Messwertübermittlung) gefordert, werden die Zählerstände bei einem Gerätewechsel auf ein iMS und bei einer Geräteparametrierung eines iMS mindestens viertelstundengenau übermittelt.
- Wie in der WiM (vgl. Seite 58 Kap. C 3.1.5 Bestimmung des Tarifierungsfalles für iMS) beschrieben, sorgt der MSB dafür, dass beim Gerätewechsel auf ein iMS die Tarifierung des ausgebauten Gerätes im iMS übernommen wird.
- Wie in der GPKE (vgl. Seite 138, Kapitel 3 Änderung des Bilanzierungsverfahrens) beschrieben, ist der Wechsel des Bilanzierungsverfahrens nur mit der Frist für bilanzierungsrelevante Stammdatenänderung möglich. Die entsprechende Umtarifierung des neu eingebauten iMS erfolgt zu diesem Zeitpunkt.
- Messwerte im SMGw werden erst gebildet, wenn
  - die Verbindungsaufnahme der mME mit dem SMGw und
  - das Einspielen der Tarifierungsfälle auf das SMGw durch den MSB erfolgt ist.
- Werden OBIS-Kennzahlen im Rahmen von Beispielen genannt, sind die aus der Codeliste der OBIS-Kennzahlen bekannten Platzhalter b und e durch Ziffern ersetzt.
- Für alle Tarifierungsfälle wird davon ausgegangen, dass bei einer monatlichen Ablesung aus einem iMS für kein Register eine Rückstellung auf den Wert 0 erfolgt.



### **11.1 Festlegung des Kanals der OBIS-Kennzahlen aus einem SMGw**

In den folgenden Beispielen wird der Einbauprozess eines iMS beschrieben. Um die Energiemenge, die in dem Zeitintervall des Ausbaus einer kME und der ersten Bildung von Zählerständen im SMGw anfallen, berechnen zu können, müssen die Zählerstände der mME von denen der kME und von den Zählerständen, welche im SMGw gebildet werden, unterscheidbar sein. Da die Kanalnummern 0 bis 64 bereits für bestehende OBIS-Kennzahlen in der Marktkommunikation (EDIFACT) verwendet werden, wird für die Zählerstände, die in einem SMGw gebildet werden, in der Marktkommunikation folgendes festgelegt:

- Die OBIS-Kennzahl des Fehlerregisters eines TAF 2 ist immer 1-65:1.8.63.
- Alle anderen OBIS-Kennzahlen aus einem SMGw sind 1-65:1.8.e (e = Tarifwerte 0..9 möglich).

Die OBIS-Kennzahlen für die Messwerte aus dem SMGw werden in der Marktkommunikation mit der Kanalnummer 65 versendet. Die OBIS-Kennzahl mit der Kanalnummer 65 wird vom MSB in seinem IT-Backendsystem erzeugt.

Die Festlegung des Kanals 65 für OBIS-Kennzahlen aus einem SMGw folgt der europäischen Norm EN 62056-6-1. In dieser ist definiert, dass der Bereich 65 bis 127 des Kanals einer OBIS-Kennzahl für den energiespezifischen Gebrauch verfügbar ist und verwendet werden darf.

### **11.2 Varianten des Gesamtzählerstands in den Tarifierungsanwendungsfällen**

Die folgenden Beispiele enthalten zwei Varianten für die Angabe des Gesamtzählerstands eines Tarifierungsanwendungsfalls.

- Variante 1  
Der Zählerstand Total der modernen Messeinrichtung ist immer identisch mit
  - dem Zählerstand Total eines Tarifierungsanwendungsfalles (TAF 1 / 7) oder
  - dem Zählerstand Summe eines Tarifierungsanwendungsfalles (TAF 2).
- Variante 2  
Der Zählerstand Total der modernen Messeinrichtung ist nicht identisch mit
  - dem Zählerstand Total eines Tarifierungsanwendungsfalles (TAF 1 / 7) oder
  - dem Zählerstand Summe eines Tarifierungsanwendungsfalles (TAF 2).

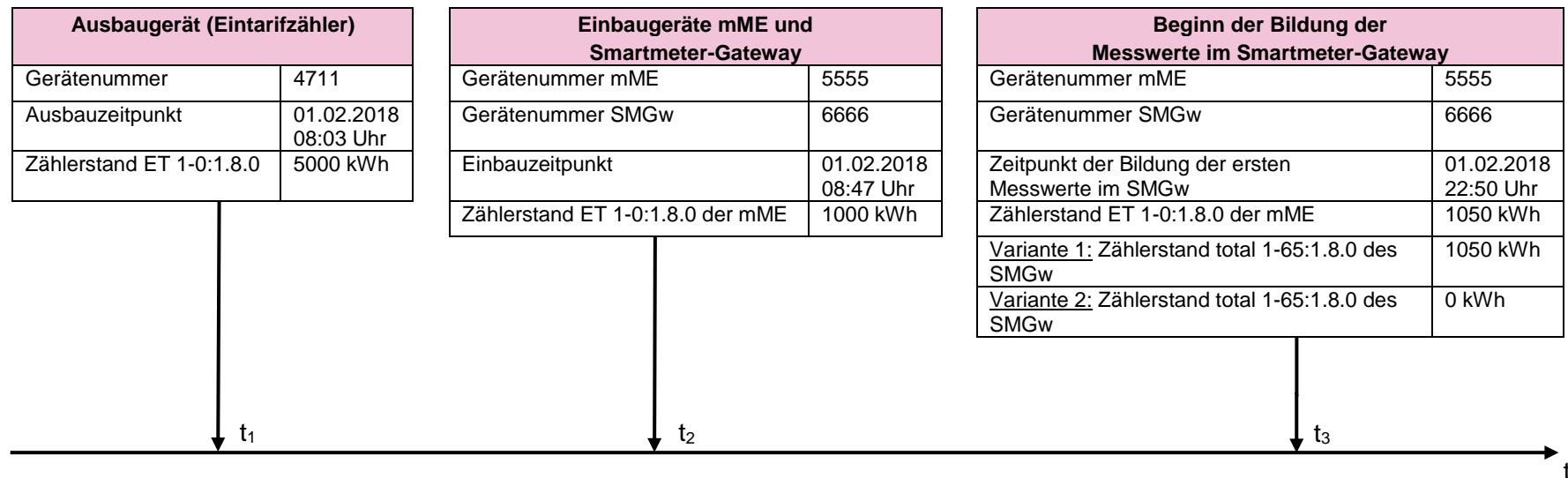
Ein Gerät kann pro Tarifierungsanwendungsfall nur eine der beiden Varianten erfüllen.

### 11.3 Gerätewechsel eines Eintarifzählers auf ein iMS

In diesem Beispiel wird eine konventionelle Messeinrichtung mit einem Register durch ein intelligentes Messsystem ersetzt. Der Markt- und Messlokation wird jeweils der Messwertübermittlungsfall MÜ-D zugeordnet und die entsprechenden Tarifanwendungsfälle auf das SMGw aufgespielt. Die eingebaute moderne Messeinrichtung misst nur einen Tarif. In diesem Beispiel werden die folgenden OBIS-Kennzahlen für die Übermittlung der Zählerstände verwendet:

- Der Zählerstand der modernen Messeinrichtung wird mit der OBIS-Kennzahl 1-0:1.8.0 übermittelt.
- Der Zählerstand des SMGw wird in der Marktkommunikation mit der OBIS-Kennzahl 1-65:1.8.0 übermittelt.
- Der Zählerstand des ausgebauten Eintarifzählers wird mit der OBIS-Kennzahl 1-0:1.8.0 übermittelt.

Alle weiteren Annahmen sind aus der folgenden Skizze zu entnehmen:



Hinweise zum Gerätewechsel auf ein iMS:

- In dem Zeitraum  $t_2$  bis  $t_3$  bildet das SMGw keine Messwerte.
- Zum Zeitpunkt  $t_3$  ist der Verbindungsaufbau mit der mME mit dem SMGw und das Einspielen des TAF abgeschlossen.
- In dem Zeitraum  $t_1$  bis  $t_2$  kann u. U. ein Energiefluss und somit ein Energieverbrauch stattfinden.

### 11.3.1 Austausch der Stammdatenänderungsmeldungen und Messwerte vom MSB an den NB

Die folgende Tabelle zeigt die auszutauschenden Stammdatenänderungsmeldungen und Messwertübermittlungen vom zugeordneten MSB an der Messlokation an den Netzbetreiber.

| Ild. Nr. | PI / Format  | Auf Ebene der Markt- oder Messlokation | Inhalt der MSCONS   |   |                                |                          |                        |                                 |                                       |
|----------|--------------|--|---|---|--------------------------------|--------------------------|------------------------|---------------------------------|---------------------------------------|
|          |              |  | Referenz vorhanden  | Gerätenr.   | Ablesegrund                    | Erfassungshinweis        | OBIS-Kennzahl          | Zählerstand / Energiemenge      | Ablesedatum / Messperiode             |
| 1        | 11116 UTILMD | Messlokation                           | <b>Hinweis:</b> Diese SDÄ ist <u>unverzüglich nach Einbau</u> der mME und SMGw zu versenden. In der UTILMD werden folgende Informationen übermittelt (Auszug): <ul style="list-style-type: none"> <li>„Änderung zum“ mit dem Datum 01.02.2018</li> <li>mME mit der Gerätenummer 5555</li> <li>SMGw mit der Gerätenummer 6666</li> <li>Messwertübermittlungsfall an der Messlokation mit dem Wert MÜ-D</li> <li>OBIS-Kennzahlen, die in der Marktkommunikation verwendet werden: <ul style="list-style-type: none"> <li>1-65:1.8.0 (Zählerstand total des SMGw)</li> </ul> </li> </ul> <b>Anmerkung</b> zur genannten OBIS-Kennzahl: Im Datenelement „Bez. des Zählwerks auf dem Gerät“ wird die im SMGw eingespielte OBIS-Kennzahl angegeben. |   |                                |                          |                        |                                 |                                       |
| 2        | 13002 MSCONS | Messlokation                           | Ja, auf Ild. Nr. 1  | 4711  | COM (Gerätewechsel)            | EMV (Endzählerstand)     | 1-0:1.8.0              | 5000 kWh Abgelesener Wert (220) | 01.02.2018 08:03                      |
| 3        | 13002 MSCONS | Messlokation                           | Ja, auf Ild. Nr. 1  | 5555  | COM (Gerätewechsel)            | SMV (Anfangszählerstand) | 1-0:1.8.0 <sup>2</sup> | 1000 kWh Abgelesener Wert (220) | 01.02.2018 08:47                      |
| 4        | 13002 MSCONS | Messlokation                           | Nein  | 5555  | CMP (Geräteparameter-änderung) | EMV (Endzählerstand)     | 1-0:1.8.0 <sup>2</sup> | 1050 kWh Abgelesener Wert (220) | 01.02.2018 22:50                      |
| 5        | 13002 MSCONS | Messlokation                           | Nein  | 5555  | CMP (Geräteparameter-änderung) | SMV (Anfangszählerstand) | <b>Variante 1:</b>     |                                 |                                       |
|          |              |  |   |   |                                |                          | 1-65:1.8.0             | 1050 kWh Abgelesener Wert (220) | 01.02.2018 22:50                      |
|          |              |  |   |   |                                |                          | <b>Variante 2:</b>     |                                 |                                       |
|          |              |  |   |   |                                |                          | 1-65:1.8.0             | 0 kWh Abgelesener Wert (220)    | 01.02.2018 22:50                      |
| 6        | 13009 MSCONS | Messlokation                           | Ja, auf Ild. Nr. 2  | <b>Hinweis:</b> Falls in dem Zeitraum $t_1$ bis $t_2$ ein Energiefluss und -verbrauch stattgefunden hat, so muss die Energiemenge als Energiekorrekturmenge übermittelt werden. Als Statuszusatzinformation ist „Energiemenge in ungemessenem Zeitintervall“ anzugeben. |                                |                          | 1-0:1.9.0              | 2 kWh Vorschlagswert (201)      | 01.02.2018 08:03 bis 01.02.2018 08:47 |

<sup>2</sup> Bei einem Gerätewechsel von kME/mME auf IMS müssen die Zählerstände der modernen Messeinrichtung einmalig übermittelt werden. Der Empfänger der Zählerstände muss diese in seinem System empfangen und verarbeiten können, obwohl diese OBIS-Kennzahl im Stammdatenaustausch nicht übermittelt wird.

### 11.3.2 Austausch der Stammdatenänderungsmeldungen und Messwerte vom NB an den LF

Die folgende Tabelle zeigt die auszutauschenden Stammdatenänderungsmeldungen und Messwertübermittlungen vom NB an den zugeordneten Lieferanten an der Marktllokation.

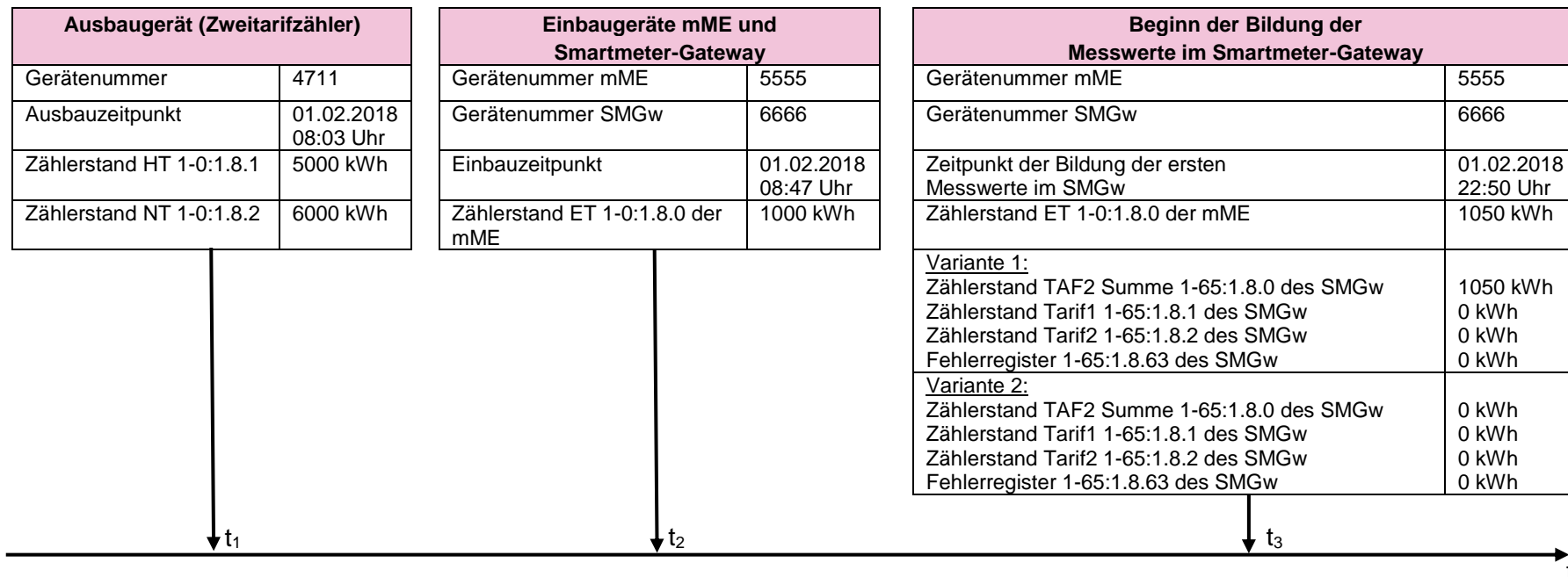
| lfd. Nr. | PI / Format     | Auf Ebene der Markt- oder Messlokation | Inhalt der MSCONS  |   |                                       |                                  |                                      |  |   |
|----------|-----------------|--|--|---|---------------------------------------|----------------------------------|--------------------------------------|--|---|
|          |                 |  | Referenz vorhanden   | Gerätenr.   | Ablesegrund                           | Erfassungs-<br>hinweis           | OBIS-<br>Kennzahl                    | Zählerstand / Energiemenge                               | Ablesedatum /<br>Messperiode                |
| 1        | 11117<br>UTILMD | Messlokation                           | <b>Hinweis:</b> In der UTILMD werden folgende Informationen übermittelt (Auszug): <ul style="list-style-type: none"><li>„Änderung zum“ mit dem Datum 01.02.2018</li><li>mME mit der Gerätenummer 5555</li><li>SMGw mit der Gerätenummer 6666</li><li>OBIS-Kennzahlen, die in der Marktkommunikation verwendet werden:<ul style="list-style-type: none"><li>1-65:1.8.0 (Zählerstand total des SMGw)</li></ul></li></ul> <b>Anmerkung</b> zur genannten OBIS-Kennzahl: Im Datenelement „Bez. des Zählwerks auf dem Gerät“ wird die im SMGw eingespielte OBIS-Kennzahl angegeben. |   |                                       |                                  |                                      |  |   |
| 2        | 13002<br>MSCONS | Messlokation                           | Ja,<br>auf lfd. Nr. 1  | 4711  | COM<br>(Gerätewechsel)                | EMV<br>(Endzählerstand)          | 1-0:1.8.0                            | 5000 kWh Abgelesener Wert (220)                          | 01.02.2018 08:03                            |
| 3        | 13002<br>MSCONS | Messlokation                           | Ja,<br>auf lfd. Nr. 1  | 5555  | COM<br>(Gerätewechsel)                | SMV<br>(Anfangszähler-<br>stand) | 1-0:1.8.0 <sup>2</sup><br>1-65:1.8.0 | 1000 kWh Abgelesener Wert (220)<br>0 kWh Ersatzwert (67) | 01.02.2018 08:47<br>01.02.2018 08:47        |
| 4        | 13002<br>MSCONS | Messlokation                           | Nein   | 5555  | CMP<br>(Geräteparameter-<br>änderung) | EMV<br>(Endzählerstand)          | 1-0:1.8.0 <sup>2</sup>               | 1050 kWh Abgelesener Wert (220)                          | 01.02.2018 22:50                            |
| 5        | 13002<br>MSCONS | Messlokation                           | Nein   | 5555  | CMP<br>(Geräteparameter-<br>änderung) | SMV<br>(Anfangszähler-<br>stand) | <u>Variante 1:</u>                   |  |   |
|          |                 |  |  |   |                                       |                                  | 1-65:1.8.0                           | 1050 kWh Abgelesener Wert (220)                          | 01.02.2018 22:50                            |
|          |                 |  |  |   |                                       |                                  | <u>Variante 2:</u>                   |  |   |
|          |                 |  |  |   |                                       |                                  | 1-65:1.8.0                           | 0 kWh Abgelesener Wert (220)                             | 01.02.2018 22:50                            |
| 6        | 13009<br>MSCONS | Messlokation                           | Ja,<br>auf lfd. Nr. 2  | <b>Hinweis:</b> Falls in dem Zeitraum $t_1$ bis $t_2$ ein Energiefluss und -verbrauch stattgefunden hat, so muss die Energiemenge als Energiekorrekturmenge übermittelt werden. Als Statuszusatzinformation ist „Energiemenge in ungemessenem Zeitintervall“ anzugeben.                 |                                       |                                  | 1-0:1.9.0                            | 2 kWh Ersatzwert (67)                                    | 01.02.2018 08:03<br>bis<br>01.02.2018 08:47 |
| 7        | 13009<br>MSCONS | Messlokation                           | Ja,<br>auf lfd. Nr. 4  | <b>Hinweis:</b> Energiekorrekturmenge für den Zeitraum ( $t_2$ bis $t_3$ ) zwischen Einbau mME mit dem SMGw und der ersten Bildung von Messwerten im SMGw ist verpflichtend zu übermitteln. Als Statuszusatzinformation ist „Energiemenge aus dem ungepaarten Zeitintervall“ anzugeben. |                                       |                                  | 1-0:1.9.0                            | 50 kWh Abgelesener Wert (220)                            | 01.02.2018 08:47<br>bis<br>01.02.2018 22:50 |
| 9        | 11126<br>UTILMD | Marktllokation                         | <b>Hinweis:</b> In der UTILMD werden folgende Informationen übermittelt: <ul style="list-style-type: none"><li>Der Messwertübermittlungsfall der Marktllokation mit dem Wert MÜ-D</li><li>Messtechnische Einordnung der Marktllokation mit dem Wert „iMS“</li></ul> Mit dieser SDÄ kann auch die Änderung der Bilanzierungsgrundlage auf Ebene der Marktllokation geändert werden und somit auch ein Wechsel auf den Messwertübermittlungsfall MÜ-B und einer RLM-Bilanzierung.  |   |                                       |                                  |                                      |  |   |

#### 11.4 Gerätewechsel eines Zweitarifzählers auf ein iMS

In diesem Beispiel wird eine konventionelle Messeinrichtung mit zwei Registern durch ein intelligentes Messsystem ersetzt. Eines der beiden Register des auszubauenden Zweitarifzählers ist schwachlastfähig und es besteht eine Differenzierung im Netznutzungsentgelt. Die Umschaltzeitpunkte der Register des Zweitarifzählers sind 06:00 Uhr und 22:00 Uhr. Der Markt- und Messlokation wird jeweils der Messwertübermittlungsfall MÜ-E zugeordnet und die entsprechenden Tarifierungsfälle auf das SMGw aufgespielt. Die eingebaute moderne Messeinrichtung misst nur einen Tarif. In diesem Beispiel werden die folgenden OBIS-Kennzahlen für die Übermittlung der Zählerstände verwendet:

- Der Zählerstand der modernen Messeinrichtung wird mit der OBIS-Kennzahl 1-0:1.8.0 übermittelt.
- Die Zählerstände des SMGw werden in der Marktkommunikation mit den OBIS-Kennzahlen 1-65:1.8.0, 1-65:1.8.1, 1-65:1.8.2 und 1-65:1.8.63 übermittelt.
- Die Zählerstände des ausgebauten Zweitarifzählers werden mit den OBIS-Kennzahlen 1-0:1.8.1 und 1-0:1.8.2 übermittelt.

Alle weiteren Annahmen sind aus der folgenden Skizze zu entnehmen:



Hinweise zum Gerätewechsel auf ein iMS:

- In dem Zeitraum  $t_2$  bis  $t_3$  bildet das SMGw keine Messwerte.
- Zum Zeitpunkt  $t_3$  ist der Verbindungsaufbau mit der mME mit dem SMGw und das Einspielen des TAF abgeschlossen.
- In dem Zeitraum  $t_1$  bis  $t_2$  kann u. U. ein Energiefluss und somit ein Energieverbrauch stattfinden.

#### 11.4.1 Austausch der Stammdatenänderungsmeldungen und Messwerte vom MSB an den NB

Die folgende Tabelle zeigt die auszutauschenden Stammdatenänderungsmeldungen und Messwertübermittlungen vom zugeordneten MSB an der Messlokation an den Netzbetreiber.

| Ild. Nr.    | PI / Format                  | Auf Ebene der Markt- oder Messlokation | Inhalt der MSCONS   |   |                                       |                                  |                        |  |   |
|-------------|------------------------------|--|---|---|---------------------------------------|----------------------------------|------------------------|--|---|
|             |                              |  | Referenz vorhanden  | Gerätenr.   | Ablesegrund                           | Erfassungs-<br>hinweis           | OBIS-<br>Kennzahl      | Zählerstand / Energiemenge   | Ablesedatum /<br>Messperiode                |
| 1           | 11116<br>UTILMD              | Messlokation                           | <b>Hinweis:</b> Diese SDÄ ist <u>unverzüglich nach Einbau</u> der mME und SMGw zu versenden In der UTILMD werden folgende Informationen übermittelt (Auszug): <ul style="list-style-type: none"><li>• „Änderung zum“ mit dem Datum 01.02.2018</li><li>• mME mit der Gerätenummer 5555</li><li>• SMGw mit der Gerätenummer 6666</li><li>• Messwertübermittlungsfall an der Messlokation mit dem Wert MÜ-E</li><li>• OBIS-Kennzahlen, die in der Marktkommunikation verwendet werden:<ul style="list-style-type: none"><li>▪ 1-65:1.8.0 (Zählerstand TAF2 Summe des SMGw)</li><li>▪ 1-65:1.8.1 (Zählerstand Tarif1 des SMGw)</li><li>▪ 1-65:1.8.2 (Zählerstand Tarif2 des SMGw)</li><li>▪ 1-65:1.8.63 (Fehlerregister des SMGw)</li></ul></li></ul> <b>Anmerkung</b> zu den genannten OBIS-Kennzahlen: Im Datenelement „Bez. des Zählwerks auf dem Gerät“ werden die im SMGw eingespielten OBIS-Kennzahlen angegeben. |   |                                       |                                  |                        |  |   |
| 2           | 13002<br>MSCONS              | Messlokation                           | Ja,<br>auf Ild. Nr. 1   | 4711  | COM<br>(Gerätewechsel)                | EMV<br>(Endzählerstand)          | 1-0:1.8.1<br>1-0:1.8.2 | 5000 kWh Abgelesener Wert (220)<br>6000 kWh Abgelesener Wert (220) | 01.02.2018 08:03<br>01.02.2018 08:03        |
| 3           | 13002<br>MSCONS              | Messlokation                           | Ja,<br>auf Ild. Nr. 1   | 5555  | COM<br>(Gerätewechsel)                | SMV<br>(Anfangszähler-<br>stand) | 1-0:1.8.0 <sup>2</sup> | 1000 kWh Abgelesener Wert (220)                                    | 01.02.2018 08:47                            |
| 4           | 13002<br>MSCONS              | Messlokation                           | Nein  | 5555  | CMP<br>(Geräteparameter<br>-änderung) | EMV<br>(Endzählerstand)          | 1-0:1.8.0 <sup>2</sup> | 1050 kWh Abgelesener Wert (220)                                    | 01.02.2018 22:50                            |
| 5           | 13002<br>MSCONS              | Messlokation                           | Nein  | 5555  | CMP<br>(Geräteparameter<br>-änderung) | SMV<br>(Anfangszähler-<br>stand) | <u>Variante 1:</u>     |  |   |
|             |                              |  |   |   |                                       |                                  | 1-65:1.8.0             | 1050 kWh Abgelesener Wert (220)                                    | 01.02.2018 22:50                            |
|             |                              |  |   |   |                                       |                                  | 1-65:1.8.1             | 0 kWh Abgelesener Wert (220)                                       | 01.02.2018 22:50                            |
|             |                              |  |   |   |                                       |                                  | 1-65:1.8.2             | 0 kWh Abgelesener Wert (220)                                       | 01.02.2018 22:50                            |
|             |                              |  |   |   |                                       |                                  | 1-65:1.8.63            | 0 kWh Abgelesener Wert (220)                                       | 01.02.2018 22:50                            |
|             |                              |  |   |   |                                       |                                  | <u>Variante 2:</u>     |  |   |
|             |                              |  |   |   |                                       |                                  | 1-65:1.8.0             | 0 kWh Abgelesener Wert (220)                                       | 01.02.2018 22:50                            |
|             |                              |  |   |   |                                       |                                  | 1-65:1.8.1             | 0 kWh Abgelesener Wert (220)                                       | 01.02.2018 22:50                            |
| 1-65:1.8.2  | 0 kWh Abgelesener Wert (220) | 01.02.2018 22:50                       |   |   |                                       |                                  |                        |  |   |
| 1-65:1.8.63 | 0 kWh Abgelesener Wert (220) | 01.02.2018 22:50                       |   |   |                                       |                                  |                        |  |   |
| 6           | 13009<br>MSCONS              | Messlokation                           | Ja,<br>auf Ild. Nr. 2   | <b>Hinweis:</b> Falls in dem Zeitraum t <sub>1</sub> bis t <sub>2</sub> ein Energiefluss und -verbrauch stattgefunden hat, so muss die Energiemenge als Energiekorrekturmenge übermittelt werden. Als Statuszusatzinformation ist „Energiemenge in ungemessenem Zeitintervall“ anzugeben. |                                       |                                  | 1-0:1.9.1<br>1-0:1.9.2 | 2 kWh Vorschlagswert (201)<br>0 kWh Vorschlagswert (201)           | 01.02.2018 08:03<br>bis<br>01.02.2018 08:47 |

#### 11.4.2 Austausch der Stammdatenänderungsmeldungen und Messwerte vom NB an den LF

Die folgende Tabelle zeigt die auszutauschenden Stammdatenänderungsmeldungen und Messwertübermittlungen vom NB an den zugeordneten Lieferanten an der Marktllokation.

| lfd. Nr.    | PI / Format                  | Auf Ebene der Markt- oder Messlokation | Inhalt der MSCONS   |   |                               |                          |   |   |  |
|-------------|------------------------------|--|---|---|-------------------------------|--------------------------|---|---|--|
|             |                              |  | Referenz vorhanden  | Gerätenr.   | Ablesegrund                   | Erfassungshinweis        | OBIS-Kennzahl   | Zählerstand / Energiemenge  | Ablesedatum / Messperiode  |
| 1           | 11117 UTILMD                 | Messlokation                           | <b>Hinweis:</b> In der UTILMD werden folgende Informationen übermittelt (Auszug): <ul style="list-style-type: none"><li>„Änderung zum“ mit dem Datum 01.02.2018</li><li>mME mit der Gerätenummer 5555</li><li>SMGw mit der Gerätenummer 6666</li><li>OBIS-Kennzahlen, die in der Marktkommunikation verwendet werden:<ul style="list-style-type: none"><li>1-65:1.8.0 (Zählerstand TAF2 Summe des SMGw)</li><li>1-65:1.8.1 (Zählerstand Tarif1 des SMGw)</li><li>1-65:1.8.2 (Zählerstand Tarif2 des SMGw)</li><li>1-65:1.8.63 (Fehlerregister des SMGw)</li></ul></li></ul> <b>Anmerkung</b> zu den genannten OBIS-Kennzahlen: Im Datenelement „Bez. des Zählwerks auf dem Gerät“ werden die im SMGw eingespielten OBIS-Kennzahlen angegeben. |   |                               |                          |   |   |  |
| 2           | 13002 MSCONS                 | Messlokation                           | Ja, auf lfd. Nr. 1  | 4711  | COM (Gerätewechsel)           | EMV (Endzählerstand)     | 1-0:1.8.1<br>1-0:1.8.2  | 5000 kWh Abgelesener Wert (220)<br>6000 kWh Abgelesener Wert (220)  | 01.02.2018 08:03<br>01.02.2018 08:03   |
| 3           | 13002 MSCONS                 | Messlokation                           | Ja, auf lfd. Nr. 1  | 5555  | COM (Gerätewechsel)           | SMV (Anfangszählerstand) | 1-0:1.8.0 <sup>2</sup><br>1-65:1.8.0<br>1-65:1.8.1<br>1-65:1.8.2<br>1-65:1.8.63 | 1000 kWh Abgelesener Wert (220)<br>0 kWh Ersatzwert (67)<br>0 kWh Ersatzwert (67)<br>0 kWh Ersatzwert (67)<br>0 kWh Ersatzwert (67) | 01.02.2018 08:47<br>01.02.2018 08:47<br>01.02.2018 08:47<br>01.02.2018 08:47<br>01.02.2018 08:47 |
| 4           | 13002 MSCONS                 | Messlokation                           | Nein  | 5555  | CMP (Geräteparameteränderung) | EMV (Endzählerstand)     | 1-0:1.8.0 <sup>2</sup>  | 1050 kWh Abgelesener Wert (220)   | 01.02.2018 22:50   |
| 5           | 13002 MSCONS                 | Messlokation                           | Nein  | 5555  | CMP (Geräteparameteränderung) | SMV (Anfangszählerstand) | Variante 1:   |   |  |
|             |                              |  |   |   |                               |                          | 1-65:1.8.0  | 1050 kWh Abgelesener Wert (220)   | 01.02.2018 22:50   |
|             |                              |  |   |   |                               |                          | 1-65:1.8.1  | 0 kWh Abgelesener Wert (220)  | 01.02.2018 22:50   |
|             |                              |  |   |   |                               |                          | 1-65:1.8.2  | 0 kWh Abgelesener Wert (220)  | 01.02.2018 22:50   |
|             |                              |  |   |   |                               |                          | 1-65:1.8.63   | 0 kWh Abgelesener Wert (220)  | 01.02.2018 22:50   |
|             |                              |  |   |   |                               |                          | Variante 2:   |   |  |
|             |                              |  |   |   |                               |                          | 1-65:1.8.0  | 0 kWh Abgelesener Wert (220)  | 01.02.2018 22:50   |
|             |                              |  |   |   |                               |                          | 1-65:1.8.1  | 0 kWh Abgelesener Wert (220)  | 01.02.2018 22:50   |
| 1-65:1.8.2  | 0 kWh Abgelesener Wert (220) | 01.02.2018 22:50                       |   |   |                               |                          |   |   |  |
| 1-65:1.8.63 | 0 kWh Abgelesener Wert (220) | 01.02.2018 22:50                       |   |   |                               |                          |   |   |  |
| 6           | 13009 MSCONS                 | Messlokation                           | Ja, auf lfd. Nr. 2  | <b>Hinweis:</b> Falls in dem Zeitraum t <sub>1</sub> bis t <sub>2</sub> ein Energiefluss und -verbrauch stattgefunden hat, so muss die Energiemenge als Energiekorrekturmenge übermittelt werden. Als Statuszusatzinformation ist „Energiemenge in ungemessenem Zeitintervall“ anzugeben. |                               |                          | 1-0:1.9.1<br>1-0:1.9.2  | 2 kWh Ersatzwert (67)<br>0 kWh Ersatzwert (67)  | 01.02.2018 08:03 bis<br>01.02.2018 08:47   |
| 7           | 13009 MSCONS                 | Messlokation                           | Ja, auf lfd. Nr. 4  | <b>Hinweis:</b> Energiekorrekturmenge für den Zeitraum (t <sub>2</sub> bis t <sub>3</sub> ) zwischen Einbau mME mit dem SMGw und der ersten Bildung von Messwerten im SMGw ist verpflichtend zu übermitteln. Als  |                               |                          | 1-0:1.9.1<br>1-0:1.9.2  | 40 kWh Ersatzwert (67)<br>10 kWh Ersatzwert (67)  | 01.02.2018 08:47 bis<br>01.02.2018 22:50   |



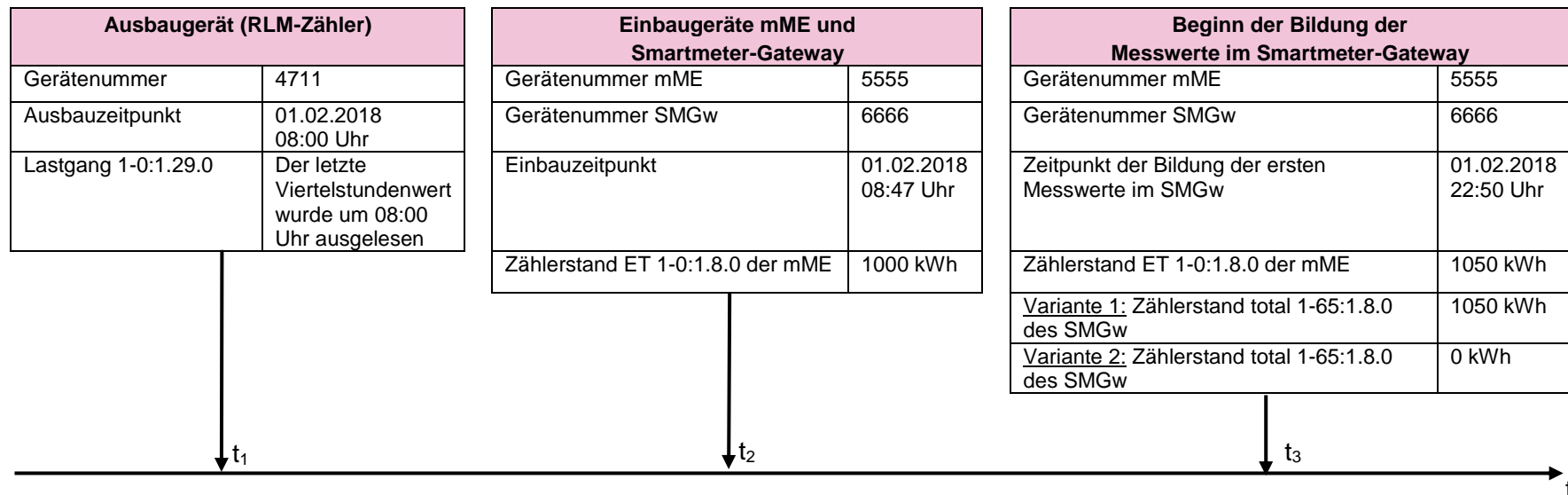
|   |                 |                |   |  |  |  |
|---|-----------------|----------------|---|--|--|--|
|   |                 |                | Statuszusatzinformation ist „Energienmenge aus dem ungepaarten Zeitintervall“ anzugeben.  |  |  |  |
| 9 | 11126<br>UTILMD | Marktllokation | <b>Hinweis:</b> In der UTILMD werden folgende Informationen übermittelt: <ul style="list-style-type: none"> <li>• Der Messwertübermittlungsfall der Marktllokation mit dem Wert MÜ-E</li> <li>• Messtechnische Einordnung der Marktllokation mit dem Wert „iMS“</li> </ul> Mit dieser SDÄ kann auch die Änderung der Bilanzierungsgrundlage auf Ebene der Marktllokation geändert werden und somit auch ein Wechsel auf den Messwertübermittlungsfall MÜ-C und einer RLM-Bilanzierung |  |  |  |

### 11.5 Gerätewechsel eines RLM-Zählers auf ein iMS

In diesem Beispiel wird eine konventionelle RLM-Messeinrichtung durch ein intelligentes Messsystem ersetzt. Der Markt- und Messlokation wird jeweils der Messwertübermittlungsfall MÜ-A zugeordnet und die entsprechenden Tarifierungsfälle auf das SMGw aufgespielt. Die eingebaute moderne Messeinrichtung misst nur einen Tarif. In diesem Beispiel werden die folgenden OBIS-Kennzahlen für die Übermittlung der Zählerstände verwendet:

- Der Zählerstand der modernen Messeinrichtung wird mit der OBIS-Kennzahl 1-0:1.8.0 übermittelt.
- Der Zählerstand des SMGw wird in der Marktkommunikation mit der OBIS-Kennzahl 1-65:1.8.0 übermittelt.
- Der aus dem Zählerstandsgang errechnete Lastgang wird mit der OBIS-Kennzahl 1-0:1.29.0 übermittelt.
- Der Lastgang des ausgebauten RLM-Zählers wird mit der OBIS-Kennzahl 1-0:1.29.0 übermittelt.

Alle weiteren Annahmen sind aus der folgenden Skizze zu entnehmen:



Hinweise zum Gerätewechsel auf ein iMS:

- In dem Zeitraum t<sub>2</sub> bis t<sub>3</sub> bildet das SMGw keine Messwerte.
- Zum Zeitpunkt t<sub>3</sub> ist der Verbindungsaufbau mit der mME mit dem SMGw und das Einspielen des TAF abgeschlossen.
- In dem Zeitraum t<sub>1</sub> bis t<sub>2</sub> kann u. U. ein Energiefluss und somit ein Energieverbrauch stattfinden.

### 11.5.1 Austausch der Stammdatenänderungsmeldungen und Messwerte vom MSB an den NB

Die folgende Tabelle zeigt die auszutauschenden Stammdatenänderungsmeldungen und Messwertübermittlungen vom zugeordneten MSB an der Messlokation an den Netzbetreiber. Auf die Darstellung von Blindarbeit wird verzichtet.

| Ild. Nr. | PI / Format     | Auf Ebene der Markt- oder Messlokation | Inhalt der MSCONS   |   |                                       |                             |                    |                                 |   |
|----------|-----------------|--|---|---|---------------------------------------|-----------------------------|--------------------|---------------------------------|---|
|          |                 |  | Referenz vorhanden  | Gerätenr.   | Ablesegrund                           | Erfassungshinweis           | OBIS-Kennzahl      | Zählerstand / Lastgangdaten     | Ablesedatum / Messperiode                   |
| 1        | 11116<br>UTILMD | Messlokation                           | <b>Hinweis:</b> Diese SDÄ ist <u>unverzüglich nach Einbau</u> der mME und SMGw zu versenden. In der UTILMD werden folgende Informationen übermittelt (Auszug): <ul style="list-style-type: none"><li>„Änderung zum“ mit dem Datum 01.02.2018</li><li>mME mit der Gerätenummer 5555</li><li>SMGw mit der Gerätenummer 6666</li><li>Messwertübermittlungsfall an der Messlokation mit dem Wert MÜ-A</li><li>OBIS-Kennzahlen, die in der Marktkommunikation verwendet werden:<ul style="list-style-type: none"><li>1-65:1.8.0 (Zählerstand total des SMGw)</li><li>1-0:1.29.0 (Lastgang total)</li></ul></li></ul> <b>Anmerkung</b> zur genannten OBIS-Kennzahl des Zählerstands: Im Datenelement „Bez. des Zählwerks auf dem Gerät“ wird die im SMGw eingespielte OBIS-Kennzahl angegeben |   |                                       |                             |                    |                                 |   |
| 2        | 13008<br>MSCONS | Messlokation                           | Nein  | <b>Hinweis:</b> Für den Zeitraum 01.01.2018 00:00 bis 01.01.2018 08:00 ist der Lastgang mit der OBIS-Kennzahl 1-0:1.29.0 zu versenden. Die einzelnen Mengen sind mit dem Code „Abgelesener Wert“ zu übermitteln   |                                       |                             |                    |                                 |   |
| 3        | 13002<br>MSCONS | Messlokation                           | Ja,<br>auf Ild. Nr. 1   | 5555  | COM<br>(Gerätewechsel)                | SMV<br>(Anfangszählerstand) | 1-0:1.8.0          | 1000 kWh Abgelesener Wert (220) | 01.02.2018 08:47                            |
| 4        | 13002<br>MSCONS | Messlokation                           | Nein  | 5555  | CMP<br>(Geräteparameter-<br>änderung) | EMV<br>(Endzählerstand)     | 1-0:1.8.0          | 1050 kWh Abgelesener Wert (220) | 01.02.2018 22:50                            |
| 5        | 13002<br>MSCONS | Messlokation                           | Nein  | 5555  | CMP<br>(Geräteparameter-<br>änderung) | SMV<br>(Anfangszählerstand) | <u>Variante 1:</u> |                                 |   |
|          |                 |  |   |   |                                       |                             | 1-65:1.8.0         | 1050 kWh Abgelesener Wert (220) | 01.02.2018 22:50                            |
|          |                 |  |   |   |                                       |                             | <u>Variante 2:</u> |                                 |   |
| 6        | 13002<br>MSCONS | Messlokation                           | Nein  | 5555  | COT<br>(Zwischenablesung)             | MRV<br>(Zählerstand)        | <u>Variante 1:</u> |                                 |   |
|          |                 |  |   |   |                                       |                             | 1-65:1.8.0         | 0 kWh Abgelesener Wert (220)    | 01.02.2018 22:50                            |
|          |                 |  |   |   |                                       |                             | <u>Variante 2:</u> |                                 |   |
| 7        | 13009<br>MSCONS | Messlokation                           | Ja,<br>auf Ild. Nr. 3   |   |                                       |                             | <u>Variante 1:</u> |                                 |   |
|          |                 |  |   |   |                                       |                             | 1-65:1.8.0         | 1060 kWh Abgelesener Wert (220) | 01.02.2018 23:00                            |
|          |                 |  |   |   |                                       |                             | <u>Variante 2:</u> |                                 |   |
| 8        | 13008<br>MSCONS | Messlokation                           | Nein  |   |                                       |                             | <u>Variante 1:</u> |                                 |   |
|          |                 |  |   |   |                                       |                             | 1-65:1.8.0         | 10 kWh Abgelesener Wert (220)   | 01.02.2018 23:00                            |
|          |                 |  |   |   |                                       |                             | <u>Variante 2:</u> |                                 |   |
| 7        | 13009<br>MSCONS | Messlokation                           | Ja,<br>auf Ild. Nr. 3   | <b>Hinweis:</b> Falls in dem Zeitraum t <sub>1</sub> bis t <sub>2</sub> ein Energiefluss und -verbrauch stattgefunden hat, so muss die Energiemenge als Energiekorrekturmenge übermittelt werden. Als Statuszusatzinformation ist „Energiemenge in ungemessenem Zeitintervall“ anzugeben. |                                       |                             | 1-0:1.9.0          | 70 kWh Vorschlagswert (201)     | 01.02.2018 08:00<br>bis<br>01.02.2018 08:47 |
| 8        | 13008<br>MSCONS | Messlokation                           | Nein  | <b>Hinweis:</b> Für den Zeitraum 01.02.2018 23:00 bis zum 02.02.2018 00:00 ist der Lastgang mit der OBIS-Kennzahl 1-0:1.29.0 zu versenden. Die einzelnen Mengen sind mit dem Code „Abgelesener Wert“ zu übermitteln.  |                                       |                             |                    |                                 |   |

### 11.5.2 Austausch der Stammdatenänderungsmeldungen und Messwerte vom NB an den LF

Die folgende Tabelle zeigt die auszutauschenden Stammdatenänderungsmeldungen und Messwertübermittlungen vom NB an den zugeordneten Lieferanten an der Marktllokation.

| lfd. Nr.  | PI / Format     | Auf Ebene der Markt- oder Messlokation | Inhalt der MSCONS   |  |                                  |                             |                                      |  |                                      |
|---|-----------------|--|---|--|----------------------------------|-----------------------------|--------------------------------------|--|--------------------------------------|
|   |                 |  | Referenz vorhanden  | Gerätenr.  | Ablesegrund                      | Erfassungshinweis           | OBIS-Kennzahl                        | Zählerstand / Lastgangdaten                              | Ablesedatum / Messperiode            |
| 1   | 11117<br>UTILMD | Messlokation                           | <b>Hinweis:</b> In der UTILMD werden folgende Informationen übermittelt (Auszug): <ul style="list-style-type: none"><li>„Änderung zum“ mit dem Datum 01.02.2018</li><li>mME mit der Gerätenummer 5555</li><li>SMGw mit der Gerätenummer 6666</li><li>OBIS-Kennzahlen, die in der Marktkommunikation verwendet werden:<ul style="list-style-type: none"><li>1-65:1.8.0 (Zählerstand total des SMGw)</li><li>1-0:1.29.0 (Lastgang total)</li></ul></li></ul> <b>Anmerkung</b> zur genannten OBIS-Kennzahl des Zählerstands: Im Datenelement „Bez. des Zählwerks auf dem Gerät“ wird die im SMGw eingespielte OBIS-Kennzahl angegeben. |  |                                  |                             |                                      |  |                                      |
| 2   | 13002<br>MSCONS | Marktllokation                         | Nein  | Die Marktkommunikation erfolgt als Tageslastgang. Detaillierung lfd. Nummer 7. |                                  |                             |                                      |  |                                      |
| 3   | 13002<br>MSCONS | Messlokation                           | Ja,<br>auf lfd. Nr. 1   | 5555   | COM<br>(Gerätewechsel)           | SMV<br>(Anfangszählerstand) | 1-0:1.8.0 <sup>2</sup><br>1-65:1.8.0 | 1000 kWh Abgelesener Wert (220)<br>0 kWh Ersatzwert (67) | 01.02.2018 08:47<br>01.02.2018 08:47 |
| 4   | 13002<br>MSCONS | Messlokation                           | Nein  | 5555   | CMP<br>(Geräteparameteränderung) | EMV<br>(Endzählerstand)     | 1-0:1.8.0 <sup>2</sup>               | 1050 kWh Abgelesener Wert (220)                          | 01.02.2018 22:50                     |
| 5   | 13002<br>MSCONS | Messlokation                           | Nein  | 5555   | CMP<br>(Geräteparameteränderung) | SMV<br>(Anfangszählerstand) | <u>Variante 1:</u>                   |  |                                      |
|   |                 |  |   |  |                                  |                             | 1-65:1.8.0                           | 1050 kWh Abgelesener Wert (220)                          | 01.02.2018 22:50                     |
|   |                 |  |   |  |                                  |                             | <u>Variante 2:</u>                   |  |                                      |
| 6   | 13002<br>MSCONS | Messlokation                           | Nein  | 5555   | COT<br>(Zwischenablesung)        | MRV<br>(Zählerstand)        | <u>Variante 1:</u>                   |  |                                      |
|   |                 |  |   |  |                                  |                             | 1-65:1.8.0                           | 1060 kWh Abgelesener Wert (220)                          | 01.02.2018 23:00                     |
|   |                 |  |   |  |                                  |                             | <u>Variante 2:</u>                   |  |                                      |
| 7   | 13008<br>MSCONS | Marktllokation                         | Nein  |  |                                  |                             | 1-65:1.8.0                           | 10 kWh Abgelesener Wert (220)                            | 01.02.2018 23:00                     |
|   |                 |  |   |  |                                  |                             | <u>Variante 1:</u>                   |  |                                      |
|   |                 |  |   |  |                                  |                             | <u>Variante 2:</u>                   |  |                                      |
| <b>Der Tageslastgang mit der OBIS-Kennzahl 1-0:1.29.0 setzt sich wie folgt zusammen:</b> <ul style="list-style-type: none"><li>Für den Zeitraum 01.02.2018 00:00 bis 01.02.2018 08:00 der Lastgang des RLM-Zählers, die einzelnen Mengen sind mit dem Code „Abgelesener Wert“ zu übermitteln</li><li>Für den Zeitraum 01.02.2018 08:00 bis 01.02.2018 23:00 ergeben sich 1/4h-Werte des Lastgangs, die mit dem Code „Ersatzwert“ gekennzeichnet sind, aus:<ul style="list-style-type: none"><li>Der Energiemenge 01.02.2018 08:00 bis t<sub>1</sub></li><li>Der Energiemenge Zeitraum t<sub>1</sub> bis t<sub>2</sub> ungemessener Zeitraum. Jeder 1/4h-Wert, der mindestens teilweise in dem Zeitintervall liegt, erhält als Statuszusatzinformation „Energiemenge in ungemessenem Zeitintervall“.</li><li>Der Energiemenge Zeitraum t<sub>2</sub> bis t<sub>3</sub> (Ersatzwerte auf Basis der Zählerstände der mME). Jeder 1/4h-Wert, dessen Beginnzeitpunkt in diesem Zeitintervall liegt, erhält als Statuszusatzinformation „Energiemenge aus dem ungepaarten Zeitintervall“.</li><li>Der Energiemenge Zeitraum t<sub>3</sub> bis 01.02.2018 23:00 (Zeitraum Pairing bis zur ersten vollen ¼ h aus dem SMGw). Dieser 1/4h-Wert erhält als Statuszusatzinformation „Energiemenge aus dem ungepaarten Zeitintervall“.</li></ul></li><li>Für den Zeitraum 01.02.2018 23:00 bis 02.02.2018 00:00 der umgerechnete Zählerstandsgang aus dem SMGw, die einzelnen Mengen sind mit dem Code „Abgelesener Wert“ zu übermitteln</li></ul> |                 |  |   |  |                                  |                             |                                      |  |                                      |

|   |                 |                |   |
|---|-----------------|----------------|---|
| 9 | 11126<br>UTILMD | Marktllokation | <b>Hinweis:</b> In der UTILMD wird folgende Information übermittelt: <ul style="list-style-type: none"><li>• Der Messwertübermittlungsfall der Marktllokation mit dem Wert MÜ-A</li><li>• Messtechnische Einordnung der Marktllokation mit dem Wert „iMS“</li></ul> |
|---|-----------------|----------------|---|

## 11.6 Messwertübermittlungen für eine Turnusablesung beim Messwertübermittlungsfall MÜ-D

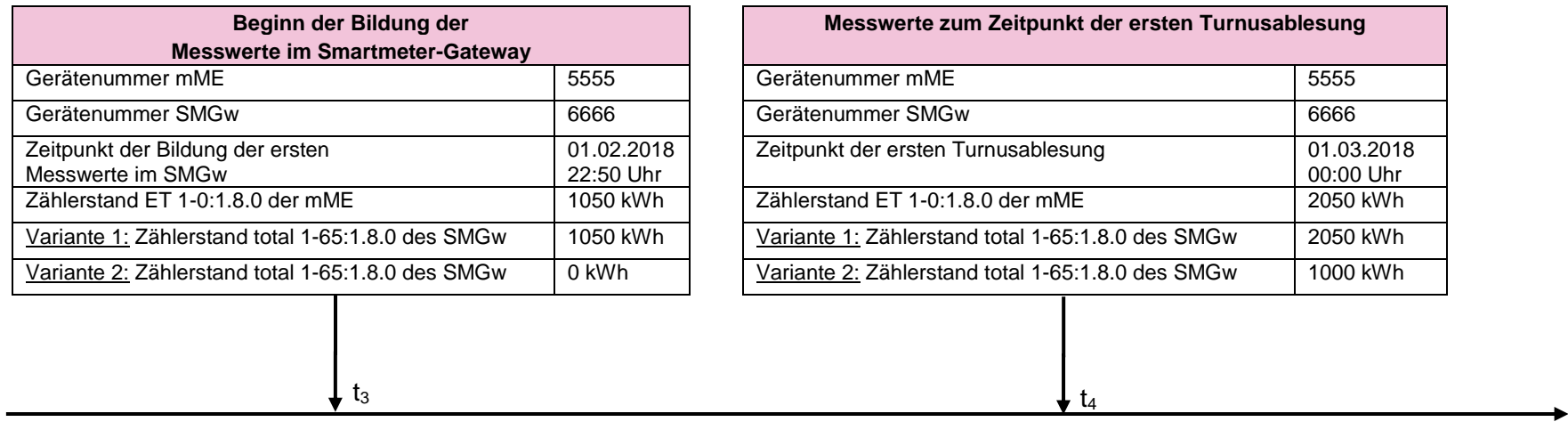
In diesem Beispiel wird der Versand von dem Zählerstand für die erste Turnusablesung nach dem Einbauprozess eines intelligenten Messsystems und dem konfigurierten Messwertübermittlungsfall MÜ-D an der Messlokation beschrieben. Der Einbauprozess und die dazugehörigen EDIFACT-Nachrichten der Marktkommunikation wurden im Kapitel 11.3 beschrieben. Es wird davon ausgegangen, dass der eingespielte Messwertübermittlungsfall MÜ-D an der Messlokation noch vorhanden ist und eine Änderung der OBIS-Kennzahlen der Messlokation nicht stattgefunden hat. In diesem Beispiel werden die folgenden OBIS-Kennzahlen für die Übermittlung der Zählerstände verwendet:

- Der Zählerstand des SMGw wird in der Marktkommunikation mit der OBIS-Kennzahl 1-65:1.8.0 übermittelt.

Hinweis:

- Die in der mME gebildeten Zählerstände werden standardmäßig in der Marktkommunikation nicht verwendet, wenn die mME Bestandteil eines IMS ist.
- Das intelligente Messsystem hat zum Zeitpunkt  $t_3$  die ersten Messwerte gebildet.
- Das intelligente Messsystem hat zum Zeitpunkt  $t_4$  (01.03.2018 um 00:00 Uhr) den Gesamtzählerstand für die erste Turnusablesung gebildet.

Alle weiteren Annahmen sind aus der folgenden Skizze zu entnehmen:



### 11.6.1 Austausch des Zählerstands für die erste Turnusablesung vom MSB an den NB

Die folgende Tabelle zeigt den auszutauschenden Zählerstand vom zugeordneten MSB an der Messlokation an den Netzbetreiber.

| Ild.<br>Nr. | PI /<br>Format  | Auf Ebene der<br>Markt- oder<br>Messlokation | Inhalt der MSCONS     |           |                         |                        |                   |                                 |                              |
|-------------|-----------------|--|-----------------------|-----------|-------------------------|------------------------|-------------------|---------------------------------|------------------------------|
|             |                 |  | Referenz<br>vorhanden | Gerätenr. | Ablesegrund             | Erfassungs-<br>hinweis | OBIS-<br>Kennzahl | Zählerstand / Energiemenge      | Ablesedatum /<br>Messperiode |
| 1           | 13002<br>MSCONS | Messlokation                                 | Nein                  | 5555      | PMR<br>(Turnusablesung) | MRV<br>(Zählerstand)   | Variante 1:       |                                 |                              |
|             |                 |  |                       |           |                         |                        | 1-65:1.8.0        | 2050 kWh Abgelesener Wert (220) | 01.03.2018 00:00             |
|             |                 |  |                       |           |                         |                        | Variante 2:       |                                 |                              |
|             |                 |  |                       |           |                         |                        | 1-65:1.8.0        | 1000 kWh Abgelesener Wert (220) | 01.03.2018 00:00             |

### 11.6.2 Austausch des Zählerstands für die erste Turnusablesung vom NB an den LF

Die folgende Tabelle zeigt den auszutauschenden Zählerstand vom NB an den zugeordneten Lieferanten an der Marktlokation.

| Ild.<br>Nr. | PI /<br>Format  | Auf Ebene der<br>Markt- oder<br>Messlokation | Inhalt der MSCONS     |           |                         |                        |                   |                                 |                              |
|-------------|-----------------|--|-----------------------|-----------|-------------------------|------------------------|-------------------|---------------------------------|------------------------------|
|             |                 |  | Referenz<br>vorhanden | Gerätenr. | Ablesegrund             | Erfassungs-<br>hinweis | OBIS-<br>Kennzahl | Zählerstand / Energiemenge      | Ablesedatum /<br>Messperiode |
| 1           | 13002<br>MSCONS | Messlokation                                 | Nein                  | 5555      | PMR<br>(Turnusablesung) | MRV<br>(Zählerstand)   | Variante 1:       |                                 |                              |
|             |                 |  |                       |           |                         |                        | 1-65:1.8.0        | 2050 kWh Abgelesener Wert (220) | 01.03.2018 00:00             |
|             |                 |  |                       |           |                         |                        | Variante 2:       |                                 |                              |
|             |                 |  |                       |           |                         |                        | 1-65:1.8.0        | 1000 kWh Abgelesener Wert (220) | 01.03.2018 00:00             |

## 11.7 Messwertübermittlungen für eine Turnusablesung beim Messwertübermittlungsfall MÜ-E

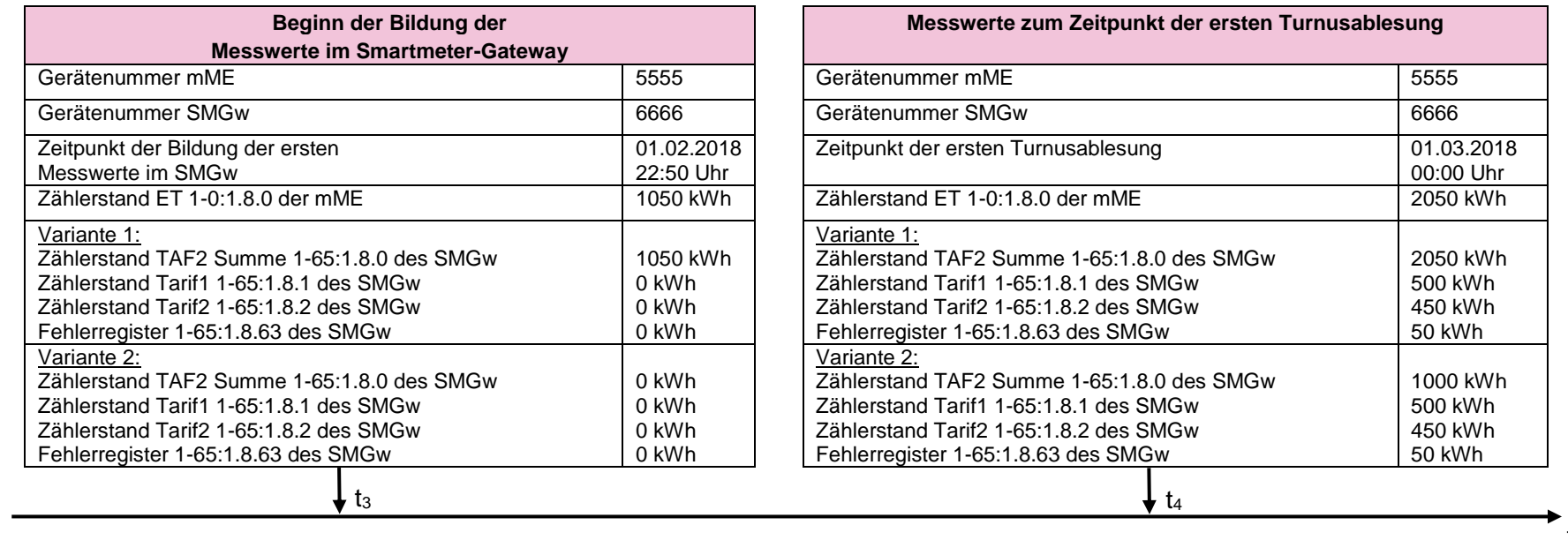
In diesem Beispiel wird der Versand von den Zählerständen für die erste Turnusablesung nach dem Einbauprozess eines intelligenten Messsystems und dem konfigurierten Messwertübermittlungsfall MÜ-E an der Messlokation beschrieben. Der Einbauprozess und die dazugehörigen EDIFACT-Nachrichten der Marktkommunikation wurden im Kapitel 11.4 beschrieben. Es wird davon ausgegangen, dass der eingespielte Messwertübermittlungsfall MÜ-E an der Messlokation noch vorhanden ist und eine Änderung der OBIS-Kennzahlen der Messlokation nicht stattgefunden hat. In diesem Beispiel werden die folgenden OBIS-Kennzahlen für die Übermittlung der Zählerstände verwendet:

- Die Zählerstände des SMGw werden in der Marktkommunikation mit den OBIS-Kennzahlen 1-65:1.8.0, 1-65:1.8.1, 1-65:1.8.2 und 1-65:1.8.63 übermittelt.

Hinweis:

- Die in der mME gebildeten Zählerstände werden standardmäßig in der Marktkommunikation nicht verwendet, wenn die mME Bestandteil eines iMS ist.
- Das iMS hat zum Zeitpunkt  $t_3$  die ersten Messwerte gebildet.
- Das iMS hat zum Zeitpunkt  $t_4$  (01.03.2018 um 00:00 Uhr) die Zählerstände für die erste Turnusablesung gebildet.

Alle weiteren Annahmen sind aus der folgenden Skizze zu entnehmen:





### 11.7.1 Austausch der Zählerstände für die erste Turnusablesung vom MSB an den NB

Die folgende Tabelle zeigt die auszutauschenden Zählerstände vom zugeordneten MSB an der Messlokation an den Netzbetreiber.

| Ild. Nr. | PI / Format  | Auf Ebene der Markt- oder Messlokation | Inhalt der MSCONS  |           |                      |                   |               |                                 |                           |
|----------|--------------|--|--------------------|-----------|----------------------|-------------------|---------------|---------------------------------|---------------------------|
|          |              |  | Referenz vorhanden | Gerätenr. | Ablesegrund          | Erfassungshinweis | OBIS-Kennzahl | Zählerstand / Energiemenge      | Ablesedatum / Messperiode |
| 1        | 13002 MSCONS | Messlokation                           | Nein               | 5555      | PMR (Turnusablesung) | MRV (Zählerstand) | Variante 1:   |                                 |                           |
|          |              |  |                    |           |                      |                   | 1-65:1.8.0    | 2050 kWh Abgelesener Wert (220) | 01.03.2018 00:00          |
|          |              |  |                    |           |                      |                   | 1-65:1.8.1    | 500 kWh Abgelesener Wert (220)  | 01.03.2018 00:00          |
|          |              |  |                    |           |                      |                   | 1-65:1.8.2    | 450 kWh Abgelesener Wert (220)  | 01.03.2018 00:00          |
|          |              |  |                    |           |                      |                   | 1-65:1.8.63   | 50 kWh Abgelesener Wert (220)   | 01.03.2018 00:00          |
|          |              |  |                    |           |                      |                   | Variante 2:   |                                 |                           |
|          |              |  |                    |           |                      |                   | 1-65:1.8.0    | 1000 kWh Abgelesener Wert (220) | 01.03.2018 00:00          |
|          |              |  |                    |           |                      |                   | 1-65:1.8.1    | 500 kWh Abgelesener Wert (220)  | 01.03.2018 00:00          |
|          |              |  |                    |           |                      |                   | 1-65:1.8.2    | 450 kWh Abgelesener Wert (220)  | 01.03.2018 00:00          |
|          |              |  |                    |           |                      |                   | 1-65:1.8.63   | 50 kWh Abgelesener Wert (220)   | 01.03.2018 00:00          |

### 11.7.2 Austausch der Zählerstände für die erste Turnusablesung vom NB an den LF

Die folgende Tabelle zeigt den auszutauschenden Zählerstand vom NB an den zugeordneten Lieferanten an der Marktlokation.

| Ild. Nr. | PI / Format  | Auf Ebene der Markt- oder Messlokation | Inhalt der MSCONS  |           |                      |                   |               |                                 |                           |
|----------|--------------|--|--------------------|-----------|----------------------|-------------------|---------------|---------------------------------|---------------------------|
|          |              |  | Referenz vorhanden | Gerätenr. | Ablesegrund          | Erfassungshinweis | OBIS-Kennzahl | Zählerstand / Energiemenge      | Ablesedatum / Messperiode |
| 1        | 13002 MSCONS | Messlokation                           | Nein               | 5555      | PMR (Turnusablesung) | MRV (Zählerstand) | Variante 1:   |                                 |                           |
|          |              |  |                    |           |                      |                   | 1-65:1.8.0    | 2050 kWh Abgelesener Wert (220) | 01.03.2018 00:00          |
|          |              |  |                    |           |                      |                   | 1-65:1.8.1    | 500 kWh Abgelesener Wert (220)  | 01.03.2018 00:00          |
|          |              |  |                    |           |                      |                   | 1-65:1.8.2    | 450 kWh Abgelesener Wert (220)  | 01.03.2018 00:00          |
|          |              |  |                    |           |                      |                   | 1-65:1.8.63   | 50 kWh Abgelesener Wert (220)   | 01.03.2018 00:00          |
|          |              |  |                    |           |                      |                   | Variante 2:   |                                 |                           |
|          |              |  |                    |           |                      |                   | 1-65:1.8.0    | 1000 kWh Abgelesener Wert (220) | 01.03.2018 00:00          |
|          |              |  |                    |           |                      |                   | 1-65:1.8.1    | 500 kWh Abgelesener Wert (220)  | 01.03.2018 00:00          |
|          |              |  |                    |           |                      |                   | 1-65:1.8.2    | 450 kWh Abgelesener Wert (220)  | 01.03.2018 00:00          |
|          |              |  |                    |           |                      |                   | 1-65:1.8.63   | 50 kWh Abgelesener Wert (220)   | 01.03.2018 00:00          |

### 11.8 Austausch des Gesamtzählerstands zur Plausibilisierung des Lastgangs beim Messwertübermittlungsfall MÜ-A

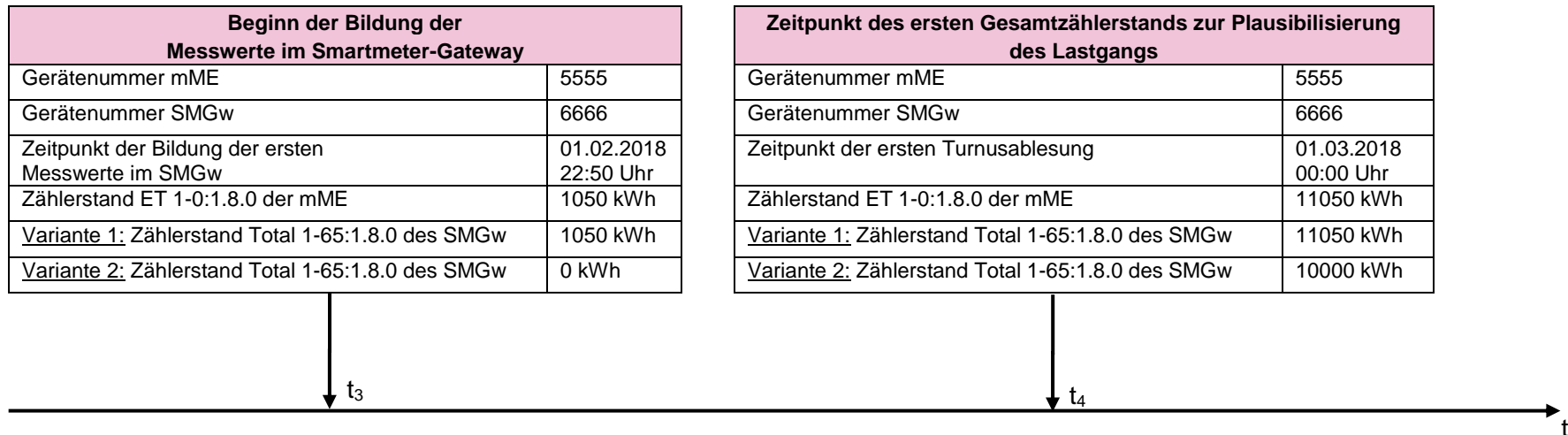
In diesem Beispiel wird der Versand des Gesamtzählerstands zur Plausibilisierung des Lastgangs (gemäß WiM) nach dem Einbauprozess eines intelligenten Messsystems und dem konfigurierten Messwertübermittlungsfall MÜ-A an der Messlokation beschrieben. Der Gesamtzählerstand ist zu jedem Monatsersten um 00:00 Uhr zu erfassen. Der Einbauprozess und die dazugehörigen EDIFACT-Nachrichten der Marktkommunikation wurden im Kapitel 11.5 beschrieben. Es wird davon ausgegangen, dass der eingespielte Messwertübermittlungsfall MÜ-A an der Messlokation noch vorhanden ist und eine Änderung der OBIS-Kennzahlen der Messlokation nicht stattgefunden hat. In diesem Beispiel werden die folgenden OBIS-Kennzahlen für die Übermittlung der Zählerstände verwendet:

- Der Zählerstand des SMGw wird in der Marktkommunikation mit der OBIS-Kennzahl 1-65:1.8.0 übermittelt.

Hinweis:

- Die in der mME gebildeten Zählerstände werden standardmäßig in der Marktkommunikation nicht verwendet, wenn die mME Bestandteil eines iMS ist.
- Das iMS hat zum Zeitpunkt  $t_3$  die ersten Messwerte gebildet.
- Das iMS hat zum Zeitpunkt  $t_4$  (01.03.2018 um 00:00 Uhr) den Gesamtzählerstand zur Plausibilisierung gebildet.
- Die  $\frac{1}{4}$  h Lastgänge werden in diesem Beispiel nicht behandelt.

Alle weiteren Annahmen sind aus der folgenden Skizze zu entnehmen:



### 11.8.1 Austausch des Gesamtzählerstands zur Plausibilisierung zum Monatsersten vom MSB an den NB

Die folgende Tabelle zeigt den auszutauschenden Zählerstand vom zugeordneten MSB an der Messlokation an den Netzbetreiber.

| Ild. Nr. | PI / Format  | Auf Ebene der Markt- oder Messlokation | Inhalt der MSCONS  |           |                        |                   |               |                                  |                           |
|----------|--------------|--|--------------------|-----------|------------------------|-------------------|---------------|----------------------------------|---------------------------|
|          |              |  | Referenz vorhanden | Gerätenr. | Ablesegrund            | Erfassungshinweis | OBIS-Kennzahl | Zählerstand / Energiemenge       | Ablesedatum / Messperiode |
| 1        | 13002 MSCONS | Messlokation                           | Nein               | 5555      | COT (Zwischenablesung) | MRV (Zählerstand) | Variante 1:   |                                  |                           |
|          |              |  |                    |           |                        |                   | 1-65:1.8.0    | 11050 kWh Abgelesener Wert (220) | 01.03.2018 00:00          |
|          |              |  |                    |           |                        |                   | Variante 2:   |                                  |                           |
|          |              |  |                    |           |                        |                   | 1-65:1.8.0    | 10000 kWh Abgelesener Wert (220) | 01.03.2018 00:00          |

### 11.8.2 Austausch des Gesamtzählerstands zur Plausibilisierung zum Monatsersten vom NB an den LF

Die folgende Tabelle zeigt den auszutauschenden Zählerstand vom NB an den zugeordneten Lieferanten an der Marktlokation.

| Ild. Nr. | PI / Format  | Auf Ebene der Markt- oder Messlokation | Inhalt der MSCONS  |           |  |                   |               |                                  |                           |
|----------|--------------|--|--------------------|-----------|--|-------------------|---------------|----------------------------------|---------------------------|
|          |              |  | Referenz vorhanden | Gerätenr. | Ablesegrund  | Erfassungshinweis | OBIS-Kennzahl | Zählerstand / Energiemenge       | Ablesedatum / Messperiode |
| 1        | 13002 MSCONS | Messlokation                           | Nein               | 5555      | COT (Zwischenablesung)<br>oder<br>PMR (Turnusablesung) | MRV (Zählerstand) | Variante 1:   |                                  |                           |
|          |              |  |                    |           |  |                   | 1-65:1.8.0    | 11050 kWh Abgelesener Wert (220) | 01.03.2018 00:00          |
|          |              |  |                    |           |  |                   | Variante 2:   |                                  |                           |
|          |              |  |                    |           |  |                   | 1-65:1.8.0    | 10000 kWh Abgelesener Wert (220) | 01.03.2018 00:00          |

Hinweis zum Ablesegrund:

- Der Ablesegrund „COT – Zwischenablesung“ wird immer dann angegeben, wenn diese Ablesung nicht zu einer Netznutzungsabrechnung führt.
- Der Ablesegrund „PMR – Turnusablesung“ wird angegeben, wenn diese Ablesung eine Netznutzungsabrechnung auslöst.

## 12 Abrechnungszeitraum des Messstellenbetriebs beim Gerätewechsel

Dieses Kapitel beschreibt die Grundprinzipien zur zeitlichen Abgrenzung der Abrechnung des Messstellenbetriebs bei einem Gerätewechsel. Es gilt unabhängig von der verwendeten Messtechnik, also für alle Umbau-Konstellation wie: kME zu kME, kME zu mME, kME zu iMS, mME zu mME, mME zu iMS oder iMS zu iMS. Ziel ist die überschneidungsfreie Abrechnung, die zugleich dem Rechnungsempfänger eine automatisierte Prüfung der Rechnung bezüglich der Abrechnungszeiträume ermöglicht.

Prinzip:

Die Abgrenzung der Abrechnungszeitscheiben für die Abrechnung des Messstellenbetriebs hat der Abgrenzung der zugeordneten Messtechnik, wie sie sich aus der Stammdatenänderungsmeldung ergibt, zu folgen.

Ändert sich im Rahmen des Gerätewechsels weder der Preis noch der Rechnungssteller erfolgt daraus keine Abgrenzung der Zeiträume in der Rechnung. Beim Gerätewechsel, der eine Abgrenzung notwendig macht, gilt der Grundsatz, dass das Beginndatum des Leistungszeitraum in der neuen Rechnung mit dem Datum, welches im Segment „Änderung zum“ (SG4 DTM+157) in der Stammdatenänderung übermittelt wird, identisch ist.

Es gilt:

Die Stammdatenänderung, mit der ein Gerätewechsel auf Ebene der Messlokation übermittelt wird, enthält im Segment „Änderung zum“ (SG4 DTM+157) das Tagesdatum an dem der Gerätewechsel durchgeführt wurde. Für die Berechnung des Messentgeltes beutet dies:

- Ab diesem Tag zum Zeitpunkt 00:00 Uhr beginnt die Abrechnung des Messentgelts für die neu verbaute Messtechnik.
- Zum selben Zeitpunkt 00:00 endet (also eigentlich zum Vortag) die Abrechnung des Messentgelts für die ausgebaute Messtechnik und damit überschneidungsfrei.

### 12.1 Beispiel: An einer Messlokation erfolgt ein Gerätetausch von kME auf mME

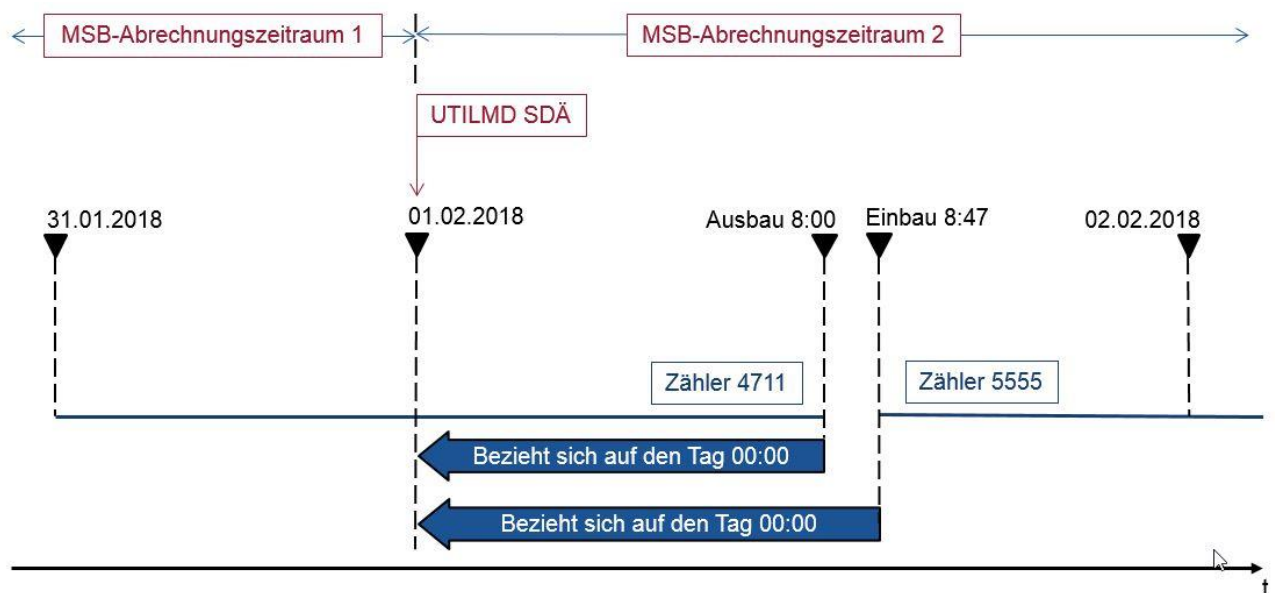
Das Messgerät (kME) einer Messlokation wird am 01.02.2018 um 08:00 Uhr ausgebaut.

Das Messgerät (mME) wird in derselben Messlokation am 01.02.2018 um 08:47 eingebaut.

Mittels Stammdatenänderung (UTILMD) wird vom MSB an den NB die Stammdaten des neuen Gerätes sowie der Änderungszeitpunkt (Änderung zum in SG4 DTM+157) mitgeteilt.

In diesem Beispiel also: SG4 DTM+157: 01.02.2018

Daraus ergibt sich, dass der Abrechnungszeitraum für das Messentgelt für das ausgebaute Gerät am 01.02.2018 00:00 Uhr endet und der Abrechnungszeitraum für das Messentgelt des eingebauten Gerätes am 01.02.2018 00:00 Uhr beginnt und damit überschneidungsfrei ist.



## 13 Änderungshistorie

Diese EDI@Energy Anwendungshilfe enthält alle Änderungen seit der ersten Veröffentlichung des Dokumentes.

| Änd.<br>ID | Ort         | Fehlerkorrektur/Änderung   |   | Grund der Anpassung   | Status       |
|------------|-------------|--|---|---|--------------|
|            |             | Bisher   | Neu   |   |              |
| 10000      |             | Version: 1.2<br><br>Publikationsdatum 29.01.2018<br><br>Autor: BDEW:   | Version: 1.3<br><br>Publikationsdatum 30.07.2018<br><br>Autor: BDEW:  | Version aktualisiert.<br><br>Zusätzlich wurden im gesamten Dokument Schreibfehler, Layout, Beispiele etc. geändert, die keinen Einfluss auf die inhaltliche Aussage haben.<br><br>In der Änderungshistorie sind nur die Änderungen aufgelistet, die in der Version 1.3 durchgeführt wurden. | genehmigt    |
| 1          | Kapitel 8.2 | <p>In der UTILMD sind in den jeweiligen Anwendungsfällen die OBIS-Kennzahlen und ab dem 01.10.2017 zusätzlich der Messwertübermittlungsfall zwischen Netzbetreiber und Lieferant auszutauschen. Die auszutauschenden OBIS-Kennzahlen stehen dabei in direktem Zusammenhang mit dem angegebenen Messwertübermittlungsfall. Die Energiemenge auf Ebene der Marktllokation ergibt sich aus der Zählerstanddifferenz und der Korrekturmenge (nur bei TAF2) der Messlokation sowie ggf. erforderliche Ersatzwertmengen.</p> <p>...</p> <p>Hinweis: Die nachfolgend genannten Messwerte stammen ausnahmslos aus den Registern des Gateways. Die in der mME gebildeten Zählerstände werden in der Marktkommunikation nicht verwendet, wenn die mME Bestandteil eines iMS ist. Sie sind die Grundlage der in den Registern des Gateways abgelegten Messwerte.</p> <p>Die folgenden Beispiele basieren auf einer Marktllokation, deren Energie in genau einer Messlokation mit einem intelligenten Messsystem ermittelt wird.</p> | <p>In der UTILMD sind in den jeweiligen Anwendungsfällen die OBIS-Kennzahlen und ab dem 01.10.2017 zusätzlich der Messwertübermittlungsfall zwischen Netzbetreiber und Lieferant auszutauschen. Die auszutauschenden OBIS-Kennzahlen stehen dabei in direktem Zusammenhang mit dem angegebenen Messwertübermittlungsfall. Die Energiemenge auf Ebene der Marktllokation ergibt sich aus der Zählerstanddifferenz und der Korrekturmenge aus dem Fehlerregister (nur bei TAF2) der Messlokation sowie ggf. erforderliche Korrekturenergiemengen.</p> <p>...</p> <p>Hinweis: Die nachfolgend genannten Zählerstände stammen ausnahmslos aus den Registern des Gateways. Die folgenden OBIS-Kennzahlen befinden sich noch in Abstimmung mit weiteren Verbänden:</p> <ul style="list-style-type: none"> <li>• 1-65:1.8.0</li> <li>• 1-65:1.8.1</li> <li>• 1-65:1.8.2</li> <li>• 1-65:1.8.3</li> <li>• 1-65:1.8.4</li> <li>• 1-65:1.8.5</li> <li>• 1-65:1.8.6</li> </ul> | Anpassung des Kapitels 8.2 an die neuen Erfordernisse des beschriebenen Einbauprozesses eines iMS.  | Präzisierung |

| Änd.<br>ID | Ort | Fehlerkorrektur/Änderung |  | Grund der Anpassung | Status |
|------------|-----|--------------------------|--|---------------------|--------|
|            |     | Bisher                   | Neu  |                     |        |
|            |     |                          | <ul style="list-style-type: none"> <li>• 1-65:1.8.7</li> <li>• 1-65:1.8.8</li> <li>• 1-65:1.8.9</li> <li>• 1-0:1.8.63</li> </ul> <p>Nach abgeschlossener Abstimmung wird das Ergebnis in einer neuen Version dieses Dokuments veröffentlicht.</p> <p>Die in der mME gebildeten Zählerstände werden standardmäßig in der Marktkommunikation nicht verwendet, wenn die mME Bestandteil eines iMS ist. Sie sind die Grundlage der in den Registern des Gateways abgelegten Messwerte. Bei einem Gerätewechsel auf iMS müssen die Zählerstände der modernen Messeinrichtung einmalig übermittelt werden. Der Empfänger der Zählerstände muss diese in seinem System empfangen und verarbeiten können, obwohl diese OBIS-Kennzahl im Stammdatenaustausch nicht übermittelt wird.</p> <p>Die folgenden Beispiele basieren auf einer Marktllokation, deren Energie in genau einer Messlokation mit einem intelligenten Messsystem ermittelt wird.</p> |                     |        |

| Änd.<br>ID | Ort   | Fehlerkorrektur/Änderung   |  | Grund der Anpassung  | Status                 |
|------------|---|--|--|--|------------------------|
|            |   | Bisher   | Neu  |  |                        |
| 2          | Kapitel 8.2.1,<br>Kapitel 8.2.2,<br>Kapitel 8.2.3,<br>Kapitel 8.2.4,<br>Kapitel 8.2.5,<br>Kapitel 8.2.6 | <p>Die folgenden Zeilen beschreiben die Änderungen aus dem Kapitel 8.2.1. Alle anderen aufgeführten Kapitel dieser Änderungs-ID wurden sinngemäß geändert.</p> <p>Folgende OBIS-Kennzahlen müssen in die UTILMD geschrieben werden:</p> <ul style="list-style-type: none"> <li>Auf Ebene der Messlokation (bei rechnerisch ermittelter Energiemenge der Marktklokation) <ul style="list-style-type: none"> <li>1-b:1.8.0 Zählerstand</li> <li>1-b:1.29.0 Lastgang</li> <li>Optional Blindarbeit mittels OBIS-Kennzahl aus der Codeliste der OBIS-Kennzahlen</li> </ul> </li> </ul> <p>oder</p> <ul style="list-style-type: none"> <li>Auf Ebene der Messlokation (bei nicht rechnerisch ermittelter Energiemenge der Marktklokation) <ul style="list-style-type: none"> <li>1-b:1.8.0 Zählerstand</li> </ul> </li> </ul> <p>Und in jedem Fall zusätzlich</p> <ul style="list-style-type: none"> <li>Auf Ebene der Marktklokation <ul style="list-style-type: none"> <li>1-b:1.29.0 Lastgang</li> <li>Optional Blindarbeit mittels OBIS-Kennzahl aus der Codeliste der OBIS-Kennzahlen</li> </ul> </li> </ul> | <p>Die folgenden Zeilen beschreiben die Änderungen aus dem Kapitel 8.2.1. Alle anderen aufgeführten Kapitel dieser Änderungs-ID wurden sinngemäß geändert.</p> <p>Folgende OBIS-Kennzahlen müssen in die UTILMD geschrieben werden:</p> <ul style="list-style-type: none"> <li>Auf Ebene der Messlokation (bei rechnerisch ermittelter Energiemenge der Marktklokation) <ul style="list-style-type: none"> <li>1-65:1.8.0 Zählerstand</li> <li>1-b:1.29.0 Lastgang</li> <li>Optional Blindarbeit mittels OBIS-Kennzahl aus der Codeliste der OBIS-Kennzahlen</li> </ul> </li> </ul> <p>oder</p> <ul style="list-style-type: none"> <li>Auf Ebene der Messlokation (bei nicht rechnerisch ermittelter Energiemenge der Marktklokation) <ul style="list-style-type: none"> <li>1-65:1.8.0 Zählerstand</li> </ul> </li> </ul> <p>Und in jedem Fall zusätzlich</p> <ul style="list-style-type: none"> <li>Auf Ebene der Marktklokation <ul style="list-style-type: none"> <li>1-b:1.29.0 Lastgang</li> <li>Optional Blindarbeit mittels OBIS-Kennzahl aus der Codeliste der OBIS-Kennzahlen</li> </ul> </li> </ul> | Auflistung der anzugebenden OBIS-Kennzahlen bei einem iMS wurden an die neuen Erfordernisse des beschriebenen Einbauprozesses eines iMS angepasst.   | Präzisierung           |
| 3          | Kapitel 11  | Nicht vorhanden  | Kapitel neu aufgenommen  | Beschreibung des Einbauprozesses eines iMS mit den dazugehörigen Stammdatenänderungsmeldungen und Messwertübermittlungen.  | Präzisierung           |
| 4          | Kapitel 12  | Nicht vorhanden  | Kapitel neu aufgenommen  | Präzisierung der Ermittlung des Abrechnungszeitraum eines Messstellenbetriebs beim Gerätewechsel.  | Präzisierung           |
| 5          | Kapitel 8.2,<br>Kapitel 8.2.3,<br>Kapitel 8.2.5,<br>Kapitel 11.1,                                       | OBIS-Kennzahl für das Fehlerregister wird mit 1-0:1.8.63 angegeben   | OBIS-Kennzahl für das Fehlerregister wird mit 1-65:1.8.63 angegeben  | In dem EDI@Energy Dokument „Codeliste der OBIS-Kennzahlen für den deutschen Energiemarkt“ mit der Versionsnummer 2.2g wird die OBIS-Kennzahl für das Fehlerregister mit der Kanalnummer 65 festgelegt. Diese Änderung wird übernommen. | Anpassung (05.10.2018) |



| Änd.<br>ID | Ort   | Fehlerkorrektur/Änderung   |  | Grund der Anpassung  | Status                       |
|------------|---|--|--|--|------------------------------|
|            |   | Bisher   | Neu  |  |                              |
|            | Kapitel 11.4,<br>Kapitel 11.4.1,<br>Kapitel 11.4.2  |  |  |  |                              |
| 6          | Kapitel 8.2.1,<br>Kapitel 8.2.2,<br>Kapitel 8.2.3,<br>Kapitel 8.2.4,<br>Kapitel 8.2.5,<br>Kapitel 8.2.6 | <p>Bezeichnung der OBIS-Kennzahlen aus einem iMS waren nicht identisch mit den Bezeichnungen aus dem EDI@Energy Dokument „Codeliste der OBIS-Kennzahlen für den deutschen Energiemarkt“</p> <p>Beispiel aus Kapitel 8.2.1</p> <ul style="list-style-type: none"> <li>Auf Ebene der Messlokation (bei rechnerisch ermittelter Energiemenge der Marktllokation) <ul style="list-style-type: none"> <li>1-65:1.8.0 Zählerstand</li> </ul> </li> </ul> | <p>Bezeichnung der OBIS-Kennzahlen aus einem iMS sind nun identisch mit den Bezeichnungen aus dem EDI@Energy Dokument „Codeliste der OBIS-Kennzahlen für den deutschen Energiemarkt“</p> <p>Beispiel aus Kapitel 8.2.1</p> <ul style="list-style-type: none"> <li>Auf Ebene der Messlokation (bei rechnerisch ermittelter Energiemenge der Marktllokation) <ul style="list-style-type: none"> <li>1-65:1.8.0 Zählerstand total</li> </ul> </li> </ul> <p><i>Hinweis: Inhaltliche Änderungen wurden nicht durchgeführt, sondern nur die Bezeichnung der OBIS-Kennzahlen angepasst. Zusätzlich wurden im gesamten Kapitel 11 die Bezeichnungen der OBIS-Kennzahlen übernommen.</i></p> | In dem Dokument EDI@Energy „Codeliste der OBIS-Kennzahlen für den deutschen Energiemarkt“ mit der Versionsnummer 2.2g sind die Bezeichnungen der OBIS-Kennzahlen für Messwerte aus einem iMS angepasst. Diese Bezeichnungen wurden nun übernommen. | Anpassung<br>(05.10.2018)    |
| 7          | Kapitel 8.7   | Nicht vorhanden  | Kapitel neu aufgenommen  | Angabe, welche OBIS-Kennzahlen für eine Marktllokation ohne Messlokation (pauschale Marktllokation) in einer UTILMD zu übermitteln sind, da für diese Marktllokationen, regelmäßig Energiemengen ausgetauscht werden.                              | Anpassung<br>(05.10.2018)    |
| 8          | Kapitel 11  | <p>...</p> <p>Die Beispiele in den folgenden Kapiteln sollen den Einbauprozess von intelligenten Messsystemen verdeutlichen. Es werden alle nötigen Stammdatenänderungsmeldungen auf Ebene der Markt- und Messlokation zusätzlich zu den Messwertübermittlungen auf Ebene der Messlokation aufgezeigt.</p> <p>Alle Beispiele gehen von den folgenden Annahmen aus:</p> <ul style="list-style-type: none"> <li>...</li> </ul>                       | <p>...</p> <p>Die Beispiele in den folgenden Kapiteln sollen den im Rahmen des Einbauprozesses von intelligenten Messsystemen nötigen Datenaustausch verdeutlichen. Es werden alle nötigen Stammdatenänderungsmeldungen auf Ebene der Markt- und Messlokation zusätzlich zu den Messwertübermittlungen auf Ebene der Messlokation aufgezeigt.</p> <p>Alle Beispiele gehen von den folgenden Annahmen aus:</p> <ul style="list-style-type: none"> <li>...</li> </ul>  | Präzisierung der Annahmen des Kapitels 11.   | Präzisierung<br>(05.10.2018) |

| Änd.<br>ID | Ort          | Fehlerkorrektur/Änderung  |  | Grund der Anpassung   | Status                    |
|------------|--------------|---|--|---|---------------------------|
|            |              | Bisher  | Neu  |   |                           |
|            |              | <ul style="list-style-type: none"> <li>Messwerte im SMGw werden erst gebildet, wenn               <ul style="list-style-type: none"> <li>die Verbindungsaufnahme der mME mit dem SMGw und</li> <li>das Einspielen der Tarifierungsfälle auf das SMGw durch den MSB erfolgt ist.</li> </ul> </li> </ul>  | <ul style="list-style-type: none"> <li>Messwerte im SMGw werden erst gebildet, wenn               <ul style="list-style-type: none"> <li>die Verbindungsaufnahme der mME mit dem SMGw und</li> <li>das Einspielen der Tarifierungsfälle auf das SMGw durch den MSB erfolgt ist.</li> </ul> </li> <li>Werden OBIS-Kennzahlen im Rahmen von Beispielen genannt, sind die aus der Codeliste der OBIS-Kennzahlen bekannten Platzhalter b und e durch Ziffern ersetzt.</li> <li>Für alle Tarifierungsfälle wird davon ausgegangen, dass bei einer monatlichen Ablesung aus einem iMS für kein Register eine Rückstellung auf den Wert 0 erfolgt.</li> </ul>   |   |                           |
| 9          | Kapitel 11.1 | <p>In den folgenden Beispielen wird der Einbauprozess eines iMS beschrieben. Um die Energiemenge, die in dem Zeitintervall des Ausbaus einer kME und der ersten Bildung von Zählerständen im SMGw anfallen, berechnen zu können, müssen die Zählerstände der mME von denen der kME und von den Zählerständen, welche im SMGw gebildet werden, unterscheidbar sein. Da die Kanalnummern 0 bis 64 bereits für bestehende OBIS-Kennzahlen in der Marktkommunikation verwendet werden, wird für die OBIS-Kennzahlen der Zählerstände, die in einem SMGw gebildet werden, folgendes festgelegt:</p> <ul style="list-style-type: none"> <li>Die OBIS-Kennzahl des Fehlerregisters eines TAF 2 ist immer 1-0:1.8.63.</li> <li>Alle anderen OBIS-Kennzahlen aus einem SMGw sind 1-65:1.8.e (e = Tarifwerte 0..9 möglich).</li> </ul> <p>Die Festlegung des Kanals 65 für OBIS-Kennzahlen aus einem SMGw folgt der europäischen Norm EN 62056-6-1. In dieser ist definiert, dass der Bereich 65 bis 127 des Kanals einer OBIS-Kennzahl für den energiespezifischen Gebrauch verfügbar ist und verwendet werden darf.</p> | <p>In den folgenden Beispielen wird der Einbauprozess eines iMS beschrieben. Um die Energiemenge, die in dem Zeitintervall des Ausbaus einer kME und der ersten Bildung von Zählerständen im SMGw anfallen, berechnen zu können, müssen die Zählerstände der mME von denen der kME und von den Zählerständen, welche im SMGw gebildet werden, unterscheidbar sein. Da die Kanalnummern 0 bis 64 bereits für bestehende OBIS-Kennzahlen in der Marktkommunikation (EDIFACT) verwendet werden, wird für die Zählerstände, die in einem SMGw gebildet werden, in der Marktkommunikation folgendes festgelegt:</p> <ul style="list-style-type: none"> <li>Die OBIS-Kennzahl des Fehlerregisters eines TAF 2 ist immer 1-65:1.8.63.</li> <li>Alle anderen OBIS-Kennzahlen aus einem SMGw sind 1-65:1.8.e (e = Tarifwerte 0..9 möglich).</li> </ul> <p>Die OBIS-Kennzahlen für die Messwerte aus dem SMGw werden in der Marktkommunikation mit der Kanalnummer 65 versendet. Die OBIS-Kennzahl mit der Kanalnummer 65 wird vom MSB in seinem IT-Backendsystem erzeugt.</p> <p>Die Festlegung des Kanals 65 für OBIS-Kennzahlen aus einem SMGw folgt der europäischen Norm EN 62056-6-1. In dieser ist definiert, dass der Bereich 65 bis 127 des Kanals einer OBIS-Kennzahl für den energiespezifischen Gebrauch verfügbar ist und verwendet werden darf.</p> <p><i>Hinweis: In den Beispielen des Kapitels 11 wird der hier beschriebene Sachverhalt, dass die OBIS-Kennzahl mit der Kanalnummer 65 nicht im SMGw gebildet, sondern</i></p> | Klarstellung, dass für alle Zählerstände die in einem SMGw gebildet werden, in der (EDIFACT) Marktkommunikation die OBIS-Kennzahl mit der Kanalnummer 65 zu verwenden ist. Zusätzlich ist klargestellt, dass die OBIS-Kennzahl mit der Kanalnummer 65 vom MSB für die Marktkommunikation erzeugt und nicht im SMGw gebildet wird. | Präzisierung (05.10.2018) |

| Änd.<br>ID | Ort            | Fehlerkorrektur/Änderung   |   | Grund der Anpassung   | Status                    |
|------------|----------------|--|---|---|---------------------------|
|            |                | Bisher   | Neu   |   |                           |
|            |                |  | vom MSB für die (EDIFACT) Marktkommunikation definiert wird, umgesetzt.   |   |                           |
| 10         | Kapitel 11.2   | Nicht vorhanden  | Kapitel neu aufgenommen<br><br><i>Hinweis: In dem neuen Kapitel 11.2 werden zwei Varianten für den Gesamtzählerstand eines Tarifierungsfalles definiert. Die beiden Varianten wurden in den Beispielen des Kapitels 11 eingepflegt.</i>   | Erweiterung der Beispiele des Kapitels 11 um zwei Varianten des Gesamtzählerstands eines Tarifierungsfalles.  | Präzisierung (05.10.2018) |
| 11         | Kapitel 11.3.2 | Tabelle auszutauschenden Stammdatenänderungsmeldungen und Messwertübermittlungen<br><br>Zeile mit der lfd. Nummer 8 ist vorhanden  | Tabelle auszutauschenden Stammdatenänderungsmeldungen und Messwertübermittlungen<br><br>Zeile mit der lfd. Nummer 8 wurde gelöscht.<br><br><i>Hinweis: Die lfd. Nummer der Zeile 9 wurde nicht auf 8 geändert.</i>  | Die Stammdatenänderungsmeldung mit dem Prüfidentifikator 11112 ist optional und wird daher in diesem Beispiel nicht dargestellt.                                | Anpassung (05.10.2018)    |
| 12         | Kapitel 11.3.2 | Tabelle auszutauschenden Stammdatenänderungsmeldungen und Messwertübermittlungen<br><br>Zeile mit der laufenden Nummer 9, Spalte 4<br><br><b>Hinweis:</b> In der UTILMD werden folgende Informationen übermittelt:<br><ul style="list-style-type: none"> <li>Der Messwertübermittlungsfall der Marktllokation mit dem Wert MÜ-D</li> </ul> Mit dieser SDÄ kann auch die Änderung der Bilanzierungsgrundlage auf Ebene der Marktllokation geändert werden und somit auch ein Wechsel auf den Messwertübermittlungsfall MÜ-B und einer RLM-Bilanzierung. | Tabelle auszutauschenden Stammdatenänderungsmeldungen und Messwertübermittlungen<br><br>Zeile mit der laufenden Nummer 9, Spalte 4<br><br><b>Hinweis:</b> In der UTILMD werden folgende Informationen übermittelt:<br><ul style="list-style-type: none"> <li>Der Messwertübermittlungsfall der Marktllokation mit dem Wert MÜ-D</li> <li>Messtechnische Einordnung der Marktllokation mit dem Wert „IMS“</li> </ul> Mit dieser SDÄ kann auch die Änderung der Bilanzierungsgrundlage auf Ebene der Marktllokation geändert werden und somit auch ein Wechsel auf den Messwertübermittlungsfall MÜ-B und einer RLM-Bilanzierung. | Das Stammdatum „Messtechnische Einordnung der Marktllokation“ muss in der Stammdatenänderungsmeldung mit dem Prüfidentifikator 11126 auf „IMS“ geändert werden. | Anpassung (05.10.2018)    |
| 13         | Kapitel 11.4.2 | Tabelle auszutauschenden Stammdatenänderungsmeldungen und Messwertübermittlungen<br><br>Zeile mit der lfd. Nummer 8 ist vorhanden  | Tabelle auszutauschenden Stammdatenänderungsmeldungen und Messwertübermittlungen<br><br>Zeile mit der lfd. Nummer 8 wurde gelöscht.<br><br><i>Hinweis: Die lfd. Nummer der Zeile 9 wurde nicht auf 8 geändert.</i>  | Die Stammdatenänderungsmeldung mit dem Prüfidentifikator 11112 ist optional und wird daher in diesem Beispiel nicht dargestellt.                                | Anpassung (05.10.2018)    |
| 14         | Kapitel 11.4.2 | Tabelle auszutauschenden Stammdatenänderungsmeldungen und Messwertübermittlungen   | Tabelle auszutauschenden Stammdatenänderungsmeldungen und Messwertübermittlungen  | Das Stammdatum „Messtechnische Einordnung der Marktllokation“ muss in der   | Anpassung (05.10.2018)    |

| Änd.<br>ID | Ort   | Fehlerkorrektur/Änderung   |   | Grund der Anpassung  | Status                    |
|------------|---|--|---|--|---------------------------|
|            |   | Bisher   | Neu   |  |                           |
|            |   | <p>Zeile mit der laufenden Nummer 9, Spalte 4</p> <p><b>Hinweis:</b> In der UTILMD werden folgende Informationen übermittelt:</p> <ul style="list-style-type: none"> <li>Der Messwertübermittlungsfall der Marktllokation mit dem Wert MÜ-E</li> </ul> <p>Mit dieser SDÄ kann auch die Änderung der Bilanzierungsgrundlage auf Ebene der Marktllokation geändert werden und somit auch ein Wechsel auf den Messwertübermittlungsfall MÜ-C und einer RLM-Bilanzierung</p> | <p>Zeile mit der laufenden Nummer 9, Spalte 4</p> <p><b>Hinweis:</b> In der UTILMD werden folgende Informationen übermittelt:</p> <ul style="list-style-type: none"> <li>Der Messwertübermittlungsfall der Marktllokation mit dem Wert MÜ-E</li> <li>Messtechnische Einordnung der Marktllokation mit dem Wert „iMS“</li> </ul> <p>Mit dieser SDÄ kann auch die Änderung der Bilanzierungsgrundlage auf Ebene der Marktllokation geändert werden und somit auch ein Wechsel auf den Messwertübermittlungsfall MÜ-C und einer RLM-Bilanzierung</p> | <p>Stammdatenänderungsmeldung mit dem Prüfidentifikator 11126 auf „iMS“ geändert werden.</p>   |                           |
| 15         | Kapitel 11.5.2  | <p>Tabelle auszutauschenden Stammdatenänderungsmeldungen und Messwertübermittlungen</p> <p>Zeile mit der lfd. Nummer 8 ist vorhanden</p>   | <p>Tabelle auszutauschenden Stammdatenänderungsmeldungen und Messwertübermittlungen</p> <p>Zeile mit der lfd. Nummer 8 wurde gelöscht.</p> <p><i>Hinweis: Die lfd. Nummer der Zeile 9 wurde nicht auf 8 geändert.</i></p>   | <p>Die Stammdatenänderungsmeldung mit dem Prüfidentifikator 11112 ist optional und wird daher in diesem Beispiel nicht dargestellt.</p>                                | Anpassung (05.10.2018)    |
| 16         | Kapitel 11.5.2  | <p>Tabelle auszutauschenden Stammdatenänderungsmeldungen und Messwertübermittlungen</p> <p>Zeile mit der laufenden Nummer 9, Spalte 4</p> <p><b>Hinweis:</b> In der UTILMD wird folgende Information übermittelt:</p> <ul style="list-style-type: none"> <li>Der Messwertübermittlungsfall der Marktllokation mit dem Wert MÜ-A</li> </ul>   | <p>Tabelle auszutauschenden Stammdatenänderungsmeldungen und Messwertübermittlungen</p> <p>Zeile mit der laufenden Nummer 9, Spalte 4</p> <p><b>Hinweis:</b> In der UTILMD wird folgende Information übermittelt:</p> <ul style="list-style-type: none"> <li>Der Messwertübermittlungsfall der Marktllokation mit dem Wert MÜ-A</li> <li>Messtechnische Einordnung der Marktllokation mit dem Wert „iMS“</li> </ul>   | <p>Das Stammdatum „Messtechnische Einordnung der Marktllokation“ muss in der Stammdatenänderungsmeldung mit dem Prüfidentifikator 11126 auf „iMS“ geändert werden.</p> | Anpassung (05.10.2018)    |
| 17         | Kapitel 11.6,<br>Kapitel 11.6.1,<br>Kapitel 11.6.2,<br>Kapitel 11.7,<br>Kapitel 11.7.1, | Nicht vorhanden  | Kapitel neu aufgenommen   | Präzisierung der Messwertübermittlungen für eine Turnusablesung bei einem vorhanden iMS.   | Präzisierung (05.10.2018) |

| Änd. ID              | Ort  | Fehlerkorrektur/Änderung  |  | Grund der Anpassung  | Status                    |               |             |                      |    |               |    |                   |    |              |    |   |                           |
|----------------------|--|---|--|--|---------------------------|---------------|-------------|----------------------|----|---------------|----|-------------------|----|--------------|----|---|---------------------------|
|                      |  | Bisher  | Neu  |  |                           |               |             |                      |    |               |    |                   |    |              |    |   |                           |
|                      | Kapitel 11.7.2                               |   |  |  |                           |               |             |                      |    |               |    |                   |    |              |    |   |                           |
| 18                   | Kapitel 11.8, Kapitel 11.8.1, Kapitel 11.8.2 | Nicht vorhanden   | Kapitel neu aufgenommen  | Präzisierung der Übermittlung des Gesamtzählerstands bei einem TAF7 zur Plausibilisierung des Lastgangs. | Präzisierung (05.10.2018) |               |             |                      |    |               |    |                   |    |              |    |   |                           |
| 19                   | Kapitel 8.7.1                                | Folgende OBIS-Kennzahl muss mindestens in der Sparte Gas in die UTILMD geschrieben werden: <ul style="list-style-type: none"><li>Auf Ebene der Marktllokation<ul style="list-style-type: none"><li>7-0:33.86.0 Energiemenge</li></ul></li></ul> | Folgende OBIS-Kennzahl muss mindestens in der Sparte Gas in die UTILMD geschrieben werden: <ul style="list-style-type: none"><li>Auf Ebene der Marktllokation<ul style="list-style-type: none"><li>7-0:33.86.0 Energiemenge</li></ul></li></ul> <p>Hinweis: Damit die eingehende Energiemenge in der MSCONS-Nachricht der Marktllokation zugeordnet werden kann, muss eine entsprechende OBIS-Kennzahl der Marktllokation zugewiesen werden. Um in diesem Fall keine zusätzlichen Stammdatenänderungen zu erzeugen, muss eine OBIS-Kennzahl spätestens zum 01.04.2019 an jeder pauschalen Marktllokation vom Netzbetreiber und vom Lieferanten in ihrem IT-System angelegt werden. Folgende OBIS-Kennzahl und deren Attribute sind im IT-System an einer pauschalen Marktllokation zu hinterlegen:</p> <table><tr><th>Attribut</th><th>Wert</th></tr><tr><td>OBIS-Kennzahl</td><td>7-0:33.86.0</td></tr><tr><td>Schwachlastfähigkeit</td><td>--</td></tr><tr><td>Verbrauchsart</td><td>--</td></tr><tr><td>Unterbrechbarkeit</td><td>--</td></tr><tr><td>Wärmenutzung</td><td>--</td></tr></table> | Attribut   | Wert                      | OBIS-Kennzahl | 7-0:33.86.0 | Schwachlastfähigkeit | -- | Verbrauchsart | -- | Unterbrechbarkeit | -- | Wärmenutzung | -- | Präzisierung, welche OBIS-Kennzahl für eine pauschale Marktllokation in der Sparte Gas von einem Netzbetreiber und einem Lieferanten spätestens zum 01.04.2019 in ihrem IT-System zu hinterlegen ist. | Präzisierung (16.11.2018) |
| Attribut             | Wert   |   |  |  |                           |               |             |                      |    |               |    |                   |    |              |    |   |                           |
| OBIS-Kennzahl        | 7-0:33.86.0                                  |   |  |  |                           |               |             |                      |    |               |    |                   |    |              |    |   |                           |
| Schwachlastfähigkeit | --   |   |  |  |                           |               |             |                      |    |               |    |                   |    |              |    |   |                           |
| Verbrauchsart        | --   |   |  |  |                           |               |             |                      |    |               |    |                   |    |              |    |   |                           |
| Unterbrechbarkeit    | --   |   |  |  |                           |               |             |                      |    |               |    |                   |    |              |    |   |                           |
| Wärmenutzung         | --   |   |  |  |                           |               |             |                      |    |               |    |                   |    |              |    |   |                           |

| Änd. ID              | Ort                          | Fehlerkorrektur/Änderung   |  | Grund der Anpassung | Status |               |           |                      |                              |               |                   |                   |                           |              |    |  |                                  |
|----------------------|------------------------------|--|--|---------------------|--------|---------------|-----------|----------------------|------------------------------|---------------|-------------------|-------------------|---------------------------|--------------|----|--|----------------------------------|
|                      |                              | Bisher   | Neu  |                     |        |               |           |                      |                              |               |                   |                   |                           |              |    |  |                                  |
| 20                   | Kapitel 8.7.2                | <p>Folgende OBIS-Kennzahl muss mindestens in der Sparte Strom in die UTILMD geschrieben werden:</p> <ul style="list-style-type: none"><li>• Auf Ebene der Marktllokation<ul style="list-style-type: none"><li>○ 1-b:1.9.0 Energiemenge</li></ul></li></ul> | <p>Folgende OBIS-Kennzahl muss mindestens in der Sparte Strom in die UTILMD geschrieben werden:</p> <ul style="list-style-type: none"><li>• Auf Ebene der Marktllokation<ul style="list-style-type: none"><li>○ 1-b:1.9.0 Energiemenge</li></ul></li></ul> <p>Hinweis: Damit die eingehende Energiemenge in der MSCONS-Nachricht der Marktllokation zugeordnet werden kann, muss eine entsprechende OBIS-Kennzahl der Marktllokation zugewiesen werden. Um in diesem Fall keine zusätzlichen Stammdatenänderungen zu erzeugen, muss spätestens zum 01.04.2019 an jeder pauschalen Marktllokation vom Netzbetreiber und vom Lieferanten eine OBIS-Kennzahl in ihrem IT-System angelegt werden. Verwendet der Netzbetreiber eine andere OBIS-Kennzahl als die vorgegebene OBIS-Kennzahl an der Marktllokation, muss für die Synchronisation eine entsprechende Stammdatenänderungsmeldung vom Netzbetreiber versendet werden. Falls eine andere OBIS-Kennzahl bereits vereinbart wurde, ist diese weiterhin zu verwenden oder kann falls notwendig mit einer Stammdatenänderung geändert werden. Folgende OBIS-Kennzahl und deren Attribute sind im IT-System an einer pauschalen Marktllokation zu hinterlegen:</p> <table><tr><th>Attribut</th><th>Wert</th></tr><tr><td>OBIS-Kennzahl</td><td>1-1:1.9.0</td></tr><tr><td>Schwachlastfähigkeit</td><td>Z59 – Nicht Schwachlastfähig</td></tr><tr><td>Verbrauchsart</td><td>Z64 – Kraft/Licht</td></tr><tr><td>Unterbrechbarkeit</td><td>Z63 – nicht unterbrechbar</td></tr><tr><td>Wärmenutzung</td><td>--</td></tr></table> | Attribut            | Wert   | OBIS-Kennzahl | 1-1:1.9.0 | Schwachlastfähigkeit | Z59 – Nicht Schwachlastfähig | Verbrauchsart | Z64 – Kraft/Licht | Unterbrechbarkeit | Z63 – nicht unterbrechbar | Wärmenutzung | -- | <p>Präzisierung, welche OBIS-Kennzahl für eine pauschale Marktllokation in der Sparte Strom von einem Netzbetreiber und einem Lieferanten spätestens zum 01.04.2019 in ihrem IT-System zu hinterlegen ist.</p> | <p>Präzisierung (16.11.2018)</p> |
| Attribut             | Wert                         |  |  |                     |        |               |           |                      |                              |               |                   |                   |                           |              |    |  |                                  |
| OBIS-Kennzahl        | 1-1:1.9.0                    |  |  |                     |        |               |           |                      |                              |               |                   |                   |                           |              |    |  |                                  |
| Schwachlastfähigkeit | Z59 – Nicht Schwachlastfähig |  |  |                     |        |               |           |                      |                              |               |                   |                   |                           |              |    |  |                                  |
| Verbrauchsart        | Z64 – Kraft/Licht            |  |  |                     |        |               |           |                      |                              |               |                   |                   |                           |              |    |  |                                  |
| Unterbrechbarkeit    | Z63 – nicht unterbrechbar    |  |  |                     |        |               |           |                      |                              |               |                   |                   |                           |              |    |  |                                  |
| Wärmenutzung         | --                           |  |  |                     |        |               |           |                      |                              |               |                   |                   |                           |              |    |  |                                  |